

新eSPICA 操作ガイド



ANA Cargo

1. 新eSPICA 機能一覧 (P.3)
2. ログイン方法 (P.4)
3. お見積もり情報の取得 / 保存 (P.5-6)
4. ご予約作成 (P.7-12)
5. DG貨物のお見積り / ご予約作成 (P.13)
6. DRY ICE貨物のお見積り / ご予約作成 (P.14)
7. 特殊貨物のお見積り / ご予約作成 (P.15)
8. ご予約の一括アップロード (P.16-20)
9. ご予約の更新 / FINAL情報の入力 / キャンセル (P.21-23)
10. 中国向けMAWBの重複チェック (P.24)
11. MAWB・HAWB情報の入力 (P.25-27)
12. ご予約の一覧表示 (P.28)
13. 貨物動態の確認 (P.29)
14. <付録> Special Handling Code 一覧 (P.31-32)

1. 新eSPICA 機能一覧

- ☆ 新eSPICAには以下の機能を実装しております
- ☆ 従来のeSPICAに加え、新たに追加となった機能もございます

お見積り/予約作成

NEW

Flight No.	Origin	Destination	Status
HA 9911	HONOLULU	HND	Booked
HA 9911	HONOLULU	HND	Booked
HA 9911	HONOLULU	HND	Booked
HA 9911	HONOLULU	HND	Booked
HA 9911	HONOLULU	HND	Booked
HA 9911	HONOLULU	HND	Booked
HA 9911	HONOLULU	HND	Booked
HA 9911	HONOLULU	HND	Booked
HA 9911	HONOLULU	HND	Booked
HA 9911	HONOLULU	HND	Booked

リニューアル!

Flight Details: Origin: HONOLULU, Destination: HND, Weight: 100 kg, Volume: 100 CBM. Flight Date: 25-Aug-2023.

- ・ MAWB番号を入力せずにお見積りの取得が可能です
- ・ ご予約作成がより簡単になりました

予約確定後

Booking Confirmation: Origin: HONOLULU, Destination: HND, Weight: 100 kg, Volume: 100 CBM. Flight Date: 25-Aug-2023.

Booking Confirmation: Origin: HONOLULU, Destination: HND, Weight: 100 kg, Volume: 100 CBM. Flight Date: 25-Aug-2023.

- ・ MAWB情報、HAWB情報をeSPICAから登録頂けます

出荷後

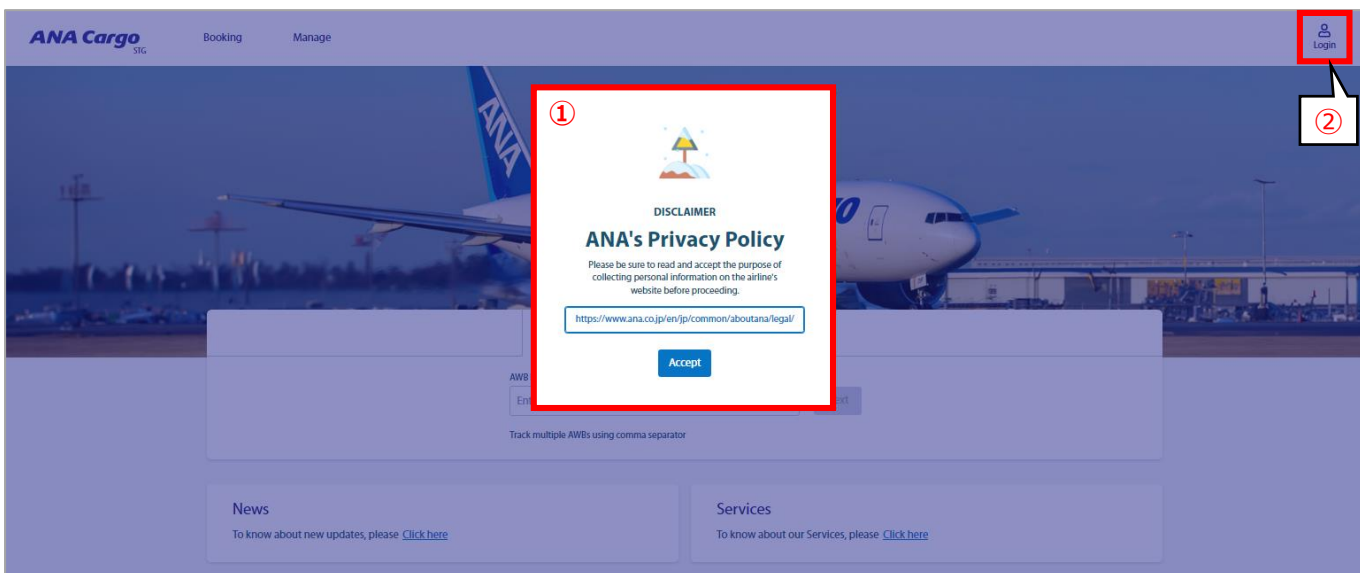
リニューアル!

Tracking View: Flight No. HA 9911, Origin: HONOLULU, Destination: HND, Status: Accepted. Flight Date: 25-Aug-2023.

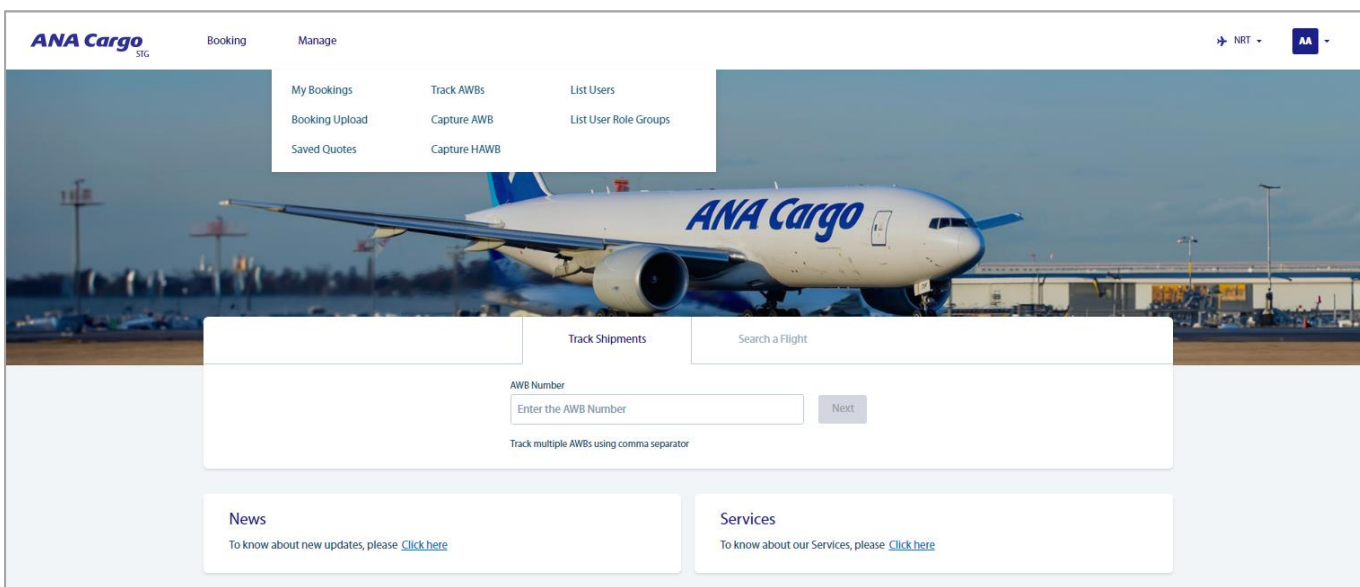
- ・ Trackingの視認性が向上しました

2. ログイン方法

☆ トップページから以下の手順にてログインをお願い致します



- ① プライバシーポリシー・Cookieの利用許諾についてメッセージが表示されますので、**Accept**ボタンから記載事項をご承諾下さい
- ② **Login**ボタンをクリックし、IDとパスワードをご入力下さい



- ③ ログインが正常に完了しますと、画面上部のバナーから各機能へ遷移する事が出来ます

3. お見積もり情報の取得 / 保存

- ☆ 新eSPICAでは貨物情報を入力する事で、フライト情報やレートを確認する事が出来ます
- ☆ また、表示された情報を記録用として保存する事も出来ます

① トップページ上段 バナー左側にある**Booking**をクリックします



② 画面が展開されますので、出発地 / 到着地 / Commodity / 発券日(または発券予定日)を入力します

③ 更に画面が展開されますので、個数・重量・容積 / Product / Handling Codeを入力します

Get Quotes ボタン

④ 必要な項目の入力が完了しましたら、画面左下の**Get Quotes**ボタンをクリックします

⑤検索が完了すると結果を一覧で表示します

Origin HND Destination HNL Commodity CONSOL Executed on (Date) 15-Aug-2023 Arrive By 19-Aug-2023 Product GEN Loose 200 kg 1 pcs 1 CBM +Add Dims. Search

Filter

Stops

- ☒ Any
- ☐ Non-Stop
- ☐ 1 Stop
- ☐ 2 Stop & More

Total Journey Time

71h - 231h

Any Duration

Price (JPY)

0 - 188,400

Any Price

Flight Type

- ☒ Any
- ☐ Cargo-Only
- ☐ Combination
- ☐ Export Truck
- ☐ Import Truck
- ☐ Truck

Schedule Type

- ☒ Any
- ☐ Own
- ☐ Code Share
- ☐ OAL
- ☐ OAL

8 flights are available on 15 Aug 2023

Flight	Origin	Destination	Commodity	Shipping Date	Product	Price	Weight	Volume	Buttons
NH-9919	HND	HNL	CONSOL	15 Aug 2023	GEN	JPY 188,400	200 kg	1 CBM	Save as Quote, Book Now
NH-9941	HND	HNL	CONSOL	15 Aug 2023	GEN	JPY 188,400	200 kg	1 CBM	Save as Quote, Book Now
NH-9991	HND	HNL	CONSOL	15 Aug 2023	GEN	JPY 130,400	200 kg	1 CBM	Save as Quote, Book Now
NH-0186	HND	HNL	CONSOL	15 Aug 2023	GEN	JPY 130,400	200 kg	1 CBM	Save as Quote, Book Now
NH-7078	HND	HNL	CONSOL	15 Aug 2023	GEN	JPY 188,400	200 kg	1 CBM	Save as Quote, Book Now
NH-8089	HND	HNL	CONSOL	15 Aug 2023	GEN	JPY 188,400	200 kg	1 CBM	Save as Quote, Book Now

表示された内容に
フィルタを掛ける事が出来ます

入力頂いた内容に応じて、
搭載可能なフライトとレートが表示されます

☆ 表示された内容を保存する場合は、
Save as Quoteボタンをクリックします

Save as Quote

⑥Saved Quotes画面に保存した内容が反映されます

ANA Cargo STG Booking Manage

My Bookings Booking Upload Saved Quotes Track AWBs Capture AWB Capture HAWB List Users List User Role Groups

画面上段のバナーから
Manage → **Saved Quotes**の順に
お進み下さい

Saved Quotes

Active Expired

1 Active Quotes

Origin	Destination	Commodity	Shipping Date	Product	Price
HND	HNL	CONSOL	15 August 2023	GEN	JPY 130,400

Quote ID: HNDHNL0280 1 Flights

21:55 (S) HND 0d 7h 35m 0 stop HNL 10:30 (S)

652 kg | JPY 130,400

Expires in 2 hr 59 min Book

- これらの画面からご予約を作成する事も可能です。画面右側の**Book**ボタンをクリックして下さい(P.8 ⑥へ続きます)
- 一定の日数が経過すると自動的に無効となり、Expiredタブへ情報が移動します

※ 検索結果画面に表示される内容は、検索頂いた時点での情報となります。また、Saved Quotesで保存頂いた内容も検索時点の結果を保存しますので、スペースの仮予約やレートとの確約は行っておりません。MAWB番号の入力と自動送信されるConfirmメールを以て正式にフライトおよびレートが確定しますので、Saved Quotesをご利用の際は参考情報としてご活用頂きますようお願い致します。

4. ご予約作成

☆ パターンⅠ：フライト検索からのご予約

- フライト情報を検索してご予約を作成する場合は、以下の手順にてご予約下さい

- ①トップページ上段 バナー左側にある**Booking**をクリックします
- ②展開した画面の右側 **Provide AWB**をクリックしMAWB入力画面を表示させます

ANA Cargo
STG

Booking

Manage

Where*

What*

When - Executed on (Date)*
15-Aug-2023

Provide AWB

- ③展開された画面からMAWB番号を入力します。入力したMAWBが使用可能な場合、更に画面が展開します

Hello

start the booking using an AWB

Provide AWB

AWB Number

205

Enter the AWB Number

+ Check AWB Status

- ④展開された画面から必要な情報を入力します。入力完了後、左下の**Get Quotes**ボタンをクリックします

Hello

update your booking using AWB

AWB Number
205

出発地
Origin*
HANEDA TOKYO HND

到着地
Where*
HONOLULU HNL

Commodity
What*
Consol CNSL

発券日
(発券予定日)
When - Executed on (Date)*
15-Aug-2023

Shipment Desc.: consol

Units: KG CBM

個数・重量・容積
Pieces* 1 Weight* 200 kg Volume* 1 CBM Chargeable Weight 200 kg Volumetric Weight 167 kg

Dimension
View/Edit Dims.

Loose ULD

Complementary SHC + Add

Product
Select a Product
GEN GEN FRT PRIO FREIGHT XPS PRIO EXPRESS DGR DANGEROUS GOODS VAL VALUABLE CARGO AVI LIVE ANIMAL PFR PRIO FRESH VEH PRIO VEHICLE

Flight Details

Search Flight

Use free-sale for this booking

Flight Number* Flight Date* Origin* Dest.* Pieces Weight Volume Allotment Search +

Shipper/Consignee

Remarks + Add

Special Handling Instruction + Add

Get Quotes

Save as Template

Handling Code
※爆発物検査、eAWB、eDGD、特殊貨物情報を
こちらから選択下さい

Clear Next

7

Get Quotes ボタン

⑤検索が完了すると結果を一覧で表示します

Origin: HND, Destination: HNL, Commodity: CONSOL, Executed on (Date): 15-Aug-2023, Arrive By: 19-Aug-2023, Product: GEN, Loose, 200 kg, 1 pcs 1 CBM. +Add Dims. Search

Filter

Stops

- ☒ Any
- ☐ Non-Stop
- ☐ 1 Stop
- ☐ 2 Stop & More

Total Journey Time

71h - 231h

Any Duration

Price (JPY)

0 - 188,400

Any Price

Flight Type

- ☒ Any
- ☐ Cargo-Only
- ☐ Combination
- ☐ Export Truck
- ☐ Import Truck
- ☐ Truck

Schedule Type

- ☒ Any
- ☐ Own
- ☐ Code Share
- ☐ OAL
- ☐ OAL

8 flights are available on 15 Aug 2023

Flight	Date	Times	Price
NH-9919	15 Aug 2023	06:00 (S) HND, Haneda tokyo 22h 00m Direct 09:00 (S) HNL, Honolulu	942.00/KG JPY 188,400 FC: 168,000 OC: 20,400 GEN
NH-9941	15 Aug 2023	06:00 (S) HND, Haneda tokyo 22h 00m Direct 09:00 (S) HNL, Honolulu	942.00/KG JPY 188,400 FC: 168,000 OC: 20,400 GEN
NH-9991	15 Aug 2023	06:00 (S) HND, Haneda tokyo 23h 00m Direct 10:00 (S) HNL, Honolulu	652.00/KG JPY 130,400 FC: 110,000 OC: 20,400 GEN
NH-0186	15 Aug 2023	21:55 (S) HND, Haneda tokyo 07h 35m Direct 10:30 (S) HNL, Honolulu	652.00/KG JPY 130,400 FC: 110,000 OC: 20,400 GEN
NH-7078	15 Aug 2023	10:00 (S) HND, Haneda tokyo 21h 00m Direct 12:00 (S) HNL, Honolulu	942.00/KG JPY 188,400 FC: 168,000 OC: 20,400 GEN
NH-8089	15 Aug 2023	10:00 (S) HND, Haneda tokyo 21h 00m Direct 12:00 (S) HNL, Honolulu	942.00/KG JPY 188,400 FC: 168,000 OC: 20,400 GEN

Save as Quote, Book Now

表示された内容に
フィルタを掛ける事が出来ます

入力頂いた内容に応じて、
搭載可能なフライトとレートが表示されます

☆ 表示された内容でご予約を作成する
場合は、**Book Now**ボタンをクリックします

Book Now

⑥確認画面が表示されますので、入力した内容に相違が無いかご確認下さい

Booking Summary of 205-

LAT: 26 Sep, 06:00

HND Sep 26 10:00 (S)

1 Flights 21 hrs 0 min

HNL Sep 26 12:00 (S)

1 Pcs | 200 kg | 1 CBM

EWAW SPX GEN +1 CNSL (CONSOL) GEN

Shipments

1 Pcs | 200 kg | 1 CBM

Allotments

FS

Charge Details

Based on selected quote

Total Amount JPY 188,400

Freight Charges 168,000

200 kg x 840 Market Rate

Other Charges 20,400

CC Payment

Book Now ボタン

✎ MAWB No.変更ボタン
※ Saved Quotes画面からのご予約、
MAWBを入力せずにGet Quote画面へ進んだ
場合は、こちらから任意のMAWBへ修正下さい

メール通知の追加は
こちらへご入力下さい

⑦ご確認頂きましたら、画面右上の**Book Now**ボタンをクリックしご予約を完了させて下さい。ご予約のステータスを表示する画面へ自動的に切り替わります

合わせて、ステータスのメールが自動送信されますので
ご確認下さい

Booking successfully completed

LAT: 15 Aug 17:55 (S)

HND 15 Aug 21:55 (S)

HNL 15 Aug 10:30 (S)

AWB Number 205-

Pieces, Weight & Volume 1 Pcs | 200 kg | 1 CBM

Product GEN

Shipment CNSL (consol) GEN GEN

Status CONFIRMED

View Details, New Booking, Dashboard

You will be directed to Booking Summary page in 3 sec

4. ご予約作成

☆ パターンⅡ：フライト情報を直接入力するご予約

- 弊社予約担当からフライトやレートの情報をご連絡させて頂いている場合は、以下の手順にてご予約下さい

- ①トップページ上段 バナー左側にあるBookingをクリックします
- ②展開した画面の右側 Provide AWBをクリックしMAWB入力画面を表示させます

ANA Cargo

STG

Booking

Manage

Provide AWB

Where*

What*

When - Executed on (Date)*

15-Aug-2023

- ③展開された画面からMAWB番号を入力します。入力したMAWBが使用可能な場合、更に画面が展開します

Hello

start the booking using an AWB

Provide AWB

AWB Number

205

Enter the AWB Number

+ Check AWB Status

- ④展開された画面から必要な情報を入力します。入力完了後、右下のNextボタンをクリックします

Hello

update your booking using AWB

AWB Number

205

出発地

到着地

Commodity

発券日
(発券予定日)

Origin*

HANEDA TOKYO

HND

Where*

HONOLULU

HNL

What*

Consol CNSL

When - Executed on (Date)*

15-Aug-2023

Shipment Desc.: consol

Units: KG

CBM

個数・重量・容積

Pieces*

1

Weight*

200

kg

Volume*

1

CBM

Chargeable Weight

200

kg

Volumetric Weight

167

kg

Dimension

View/Edit Dims.

Complementary SHC| + Add

Product

Select a Product

GEN GEN

FRT PRIO FREIGHT

XPS PRIO EXPRESS

DGR DANGEROUS GOODS

VAL VALUABLE CARGO

AVI LIVE ANIMAL

PFR PRIO FRESH

VEH PRIO VEHICLE

Flight Details

Search Flight

Use free-sale for this booking

Flight Number*

NH

0186

Flight Date*

15-Aug-2023

Origin*

HND

Dest.*

HNL

Pieces

1

Weight

200

kg

Volume

1

CBM

Allotment

Search

+

Shipper/Consignee

フライト情報

Handling Code

※爆発物検査、eAWB、eDGD、特殊貨物情報を
こちらから選択下さい

Special Handling Instruction + Add

Clear

Next

Next ボタン

⑤ 確認画面が表示されますので、入力した内容に相違が無いかご確認下さい

Booking Summary of 205-

LAT: 15 Aug, 17:55

HND Aug 15 21:55 (S) 1 Flights 7 hrs 35 min HNL Aug 15 10:30 (S)

1 Pcs | 200 kg | 1 CBM | GEN CNSL (console) | GEN

Flights: NH-0186 15 Aug 2023 HND - HNL 21:55 (S) 10:30 (S)

Shipment Details: 1 Pcs | 200 kg | 1 CBM | 100 x 100 x 100 CM

Subscribe Notification: Select the milestones and we will notify you when it is completed.

☐ Booking ☐ Flight Arrived ☐ Delivered

Email ID: Enter all Email IDs separated by space

Charge Details: Total Amount JPY 130,400

Freight Charges: 200 kg x 550 Market Rate 110,000

Other Charges: 20,400

Request Spot: Rate Charge Enter the Rate JPY

All in: CC Payment

⑥ 確認画面 右側には参考情報として目安レートを表示します。
弊社からご案内したレートは**Request Spot**欄へご入力下さい

⑦ ご確認頂きましたら、画面右上の**Book Now**ボタンをクリックし
ご予約を完了させて下さい



⑧ **Book Now**ボタンをクリック頂くと、ご予約の
ステータスを表示する画面へ自動的に切り替わります
合わせて、ステータスのメールが自動送信されますので
ご確認下さい

また、ステータスがQueuedとなった際は、弊社にて
確認後、改めてメールにて通知致します

Booking successfully completed

LAT: 15 Aug 17:55 (S)

HND 15 Aug 21:55 (S)

HNL 15 Aug 10:30 (S)

AWB Number: 205

Pieces, Weight & Volume: 1 Pcs | 200 kg | 1 CBM

Product: GEN

Shipment: CNSL (console) | GEN | GEN

Status: CONFIRMED

View Details New Booking Dashboard

You will be directed to Booking Summary page in 3 sec

4. ご予約作成

☆ テンプレート機能を用いて予約を作成する場合は以下の手順にてご利用下さい

A) テンプレートの登録

①トップページ上段 バナー左側にあるBookingをクリックします



②Booking情報を入力する画面が展開されますので、以下の必要な情報をご入力下さい

Annotations for the booking form:

- 出発地**: book your shipment from HANEDA TOKYO, HND
- 発券日**: 15-Aug-2023 (表示された日付のままで問題ございません)
- 到着地**: HONOLULU
- Commodity**: Consol CNSL
- Dimension**: +Add Dimensions
- Product**: Select a Product (GEN, VAL, FRT, AVI, XPS, PFR, DGR, VEH)
- Flight Information**: Flight Details section (Flight Number, Flight Date, Origin, Dest., Pieces, Weight, Volume, Allotment)
- Handling Code**: Handling Code ※貨物の条件に応じて必要なものを選択下さい
- Save as Template ボタン**: Save as Template button in the bottom left
- Special Handling Instruction**: Special Handling Instruction + Add

③入力が完了しましたら、左下の**Save as Template**ボタンをクリックして下さい
以下のPop-Upが表示されますので任意の登録名をご入力下さい

Save as Template Pop-Up:

Save as Template

You can save all entered details as a template for future use and save your time

Enter a name

Use characters A to Z, a to z, 0 to 9, hyphen (-), and underscore (_)

Get Quotes Save as Template

B) テンプレートからのご予約

- ① Booking情報を入力する画面の右側にあるBooking Templatesから、使用するテンプレートを選択下さい。
テンプレートは直接入力またはプルダウンから選択可能です

The screenshot shows the ANA Cargo booking interface. At the top, there are tabs for "Booking" and "Manage". A callout box labeled "Booking Templates" points to a dropdown menu on the right side of the page. The dropdown menu is titled "Booking Templates" and has a "View All" link. Below the title, there is a search bar with the placeholder text "Start typing to search a template...". Below the search bar, there is a section titled "Available Allotments" with a sub-header "Enter the destination, commodity, and Executed on (Date) to find allotments".

- ② テンプレートの内容が表示されましたら、発券日・フライト日を任意の日付に変更し**Next**ボタンをクリックして下さい。
※その他の内容は保存頂いた情報を読み出します

(P.10 ⑤へ続きます)

C) 保存したテンプレートの削除

- ① Booking情報を入力する画面の右側にあるBooking Templates内、**View All**ボタンをクリックします

The screenshot shows the ANA Cargo booking interface. A callout box labeled "View All ボタン" points to a "View All" button in the "Booking Templates" section. The button is located at the bottom right of the "Available Allotments" section. The button is labeled "View All".

- ② 保存されたテンプレートが一覧で表示されますので、削除したいテンプレートの右側に表示されるごみ箱ボタンをクリックして下さい

The screenshot shows the ANA Cargo booking interface. A callout box labeled "ごみ箱 ボタン" points to a trash icon button in the "Available Allotments" section. The button is located at the bottom right of the "Available Allotments" section. The button is labeled "ごみ箱 ボタン".

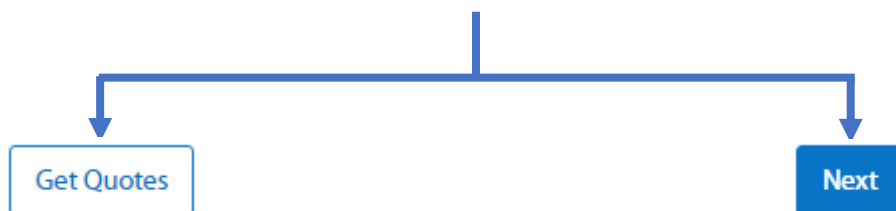
5. DG貨物のお見積り / ご予約作成

☆ DG貨物のお見積りやご予約は入力された商品に応じて展開された画面へ情報をご入力下さい

- ① トップページ上段 バナー左側にある**Booking**をクリックします
- ② 展開した画面で必要な情報を入力頂く際、**What**(Commodity)欄にご入力頂いた内容に応じてDG情報を
入力頂く部分が展開されます(例: DG, DGCNSL)

The screenshot shows the ANA Cargo STG Booking interface. At the top, there is a banner with 'ANA Cargo STG' and buttons for 'Booking' and 'Manage'. Below the banner, there are input fields for 'Where*' (CHICAGO), 'What*' (Dg DG), and 'When - Executed on (Date)*' (25-Aug-2023). A red box highlights the 'What*' field, and an arrow points to it with the label 'Commodity'. Below these fields, there are input fields for 'Shipment Desc: DG', 'Units: KG', 'CBM', 'Pieces*', 'Weight*', 'Volume*', and 'Chargeable Weight'. A blue wavy line separates the top section from the 'DG Details' section. The 'DG Details' section is highlighted with a red box and contains a '+ Capture DG Details' button. Below this, there is an 'Add UNID' form. The 'Add UNID' form has several fields: 'UNID No.*', 'PSN*', 'PG', 'PI*', 'No. of Pkgs.*', 'Net Quantity*', 'Class*', 'Sub Risks', 'SHC', 'SHC1', 'SHC2', 'Technical Name', 'Type of Packing', 'Packing ID', 'Packing Dimensions', 'RQ', 'ERG Code', and 'AI'. There are also checkboxes for 'CAO' and 'RadioActive'. At the bottom of the 'Add UNID' form, there are three buttons: 'Add UNID', 'Done', and 'Cancel'. Arrows point from the 'Add UNID' button to the 'Add UNID ボタン' label and from the 'Done' button to the 'Done ボタン' label. There are also labels for 'DG Details' and 'Add UNID画面' pointing to their respective sections.

- ③ P.5に記載されている重量などの情報に加えて、DG Detailsにある**Add UNID**からDGに関する情報を入力し、最後にAdd UNIDボタン→Doneボタンの順にクリックします



- ④ お見積りを取得される場合は、入力後の画面で **Get Quotes**ボタンをクリックして下さい (P.6 ⑤に戻ります)

- ⑤ そのままご予約を作成される場合は、入力後の画面で **Next**ボタンをクリックして下さい (P.10 ⑤に戻ります)

6. DRY ICE貨物のお見積り / ご予約作成

☆ DRY ICE貨物のお見積りやご予約は以下の手順にてご予約下さい

- ① トップページ上段 バナー左側にある**Booking**をクリックします
- ② 展開した画面で必要な情報を入力頂く際、**What**(Commodity)欄から'**DRYICE**'を選択下さい

ANA Cargo STG

Booking Manage

Where* CHICAGO ORD

What* Dryice DRYICE

Executed on (Date)* 02-Oct-2023

Shipment Desc: DRYICE Units: kg cbm

Pieces* Weight* kg Volume* CBM Chargeable Weight -kg +Add Dimensions

Complementary SHC: +Add

※Complementary SHCには Add UNIDで入力した情報を自動反映します

Select a Product*

GEN GEN FRT PRIORITY FREIGHT XPS PRIORITY EXPRESS COL PRIORITY COOL DGR DANGEROUS GOODS AVI LIVE ANIMAL ULD ULD RATE CARGO PHA PRIORITY PHARMA

Flight Details

Flight Number Flight Date Origin Dest. Pieces Weight kg Volume CBM Allotment Search +

Shipper/Consignee

Shopper

DG Details

UNID Details

+ Capture DG Details

Remarks Add

Get Quotes Save as Template

Add UNID

UNID No.* PSN* PG Select the PG PI* No. of Pkgs.* Net Quantity* unit

Select the UNID No.

Class* Sub Risks SHC SHC1 SHC2 Technical Name

Type of Packing Packing ID Packing Dimensions L W H unit RQ Select ERG Code SA

Add UNID ボタン

Done ボタン

- ③ P.5に記載されている重量などの情報に加えて、DG Detailsの**Add UNID**からDRY ICEに関する情報を入力し、最後に**Add UNID**ボタン→**Done**ボタンの順にクリックします
- ※Complementary SHC欄にもAdd UNIDで入力した情報が自動反映されますので、追加の入力は不要です



- ④ お見積りを取得される場合は、入力後の画面で **Get Quotes**ボタンをクリックして下さい (P.6 ⑤に戻ります)

- ⑤ そのままご予約を作成される場合は、入力後の画面で **Next**ボタンをクリックして下さい (P.10 ⑤に戻ります)

7. 特殊貨物のお見積り / ご予約作成

☆ 特殊貨物のお見積りやご予約はSpecial Handling Instruction欄からご入力をお願い致します

- ②展開した画面で出発地、到着地、物量など必要な情報をご入力下さい

The screenshot shows the ANA Cargo STG Booking interface. At the top, there are tabs for 'Booking' (highlighted with a red box) and 'Manage'. Below the tabs, there are input fields for 'CHICAGO' (ORD), 'Consol CNSL', and 'When - Executed on (Date)*' set to '25-Aug-2023'. The main section is titled 'Shipment Desc.: DG' and includes fields for 'Units: KG', 'CBM', and 'Chargeable Weight'. A blue wavy line separates the top section from the bottom section. The bottom section is titled 'Remarks/Special Handling Instruction (SHC)' and includes a 'Shipment Remarks' field. A red box highlights the 'Special Handling Instruction (SHC)' section, which contains a dropdown menu 'Select a pre-defined instructions' and a list of instructions with checkboxes. A red box also highlights the '+ Add' button next to the 'Special Handling Instruction' label. A blue arrow points from the '+ Add' button to the dropdown menu. A blue arrow points from the dropdown menu to the 'Add' button. A blue arrow points from the 'Add' button to the 'Next' button. A blue arrow points from the 'Add' button to the 'Get Quotes' button. A blue arrow points from the 'Next' button to the 'Get Quotes' button. A blue arrow points from the 'Next' button to the 'Next' button.

③画面右下のSpecial Handling Instructionにある
+AddボタンをクリックしPop-Upを表示させます

④Pop-Up画面下側のプルダウンから該当する項目を
選択し、**Add**ボタンをクリックします
※巻末(P.31-32)に一覧がございます

Add ボタン

プルダウンメニュー

Get Quotes

Next

- ⑤お見積りを取得される場合は、入力後の画面で
Get Quotesボタンをクリックして下さい
(P.6 ⑤に戻ります)

- ⑥そのまま予約を作成される場合は、入力後の画面でNextボタンをクリックして下さい
(P.10 ⑤に戻ります)

8. ご予約の一括アップロード

☆ Excelシートを用いて一括アップロードにてご予約を作成する手順をご説明致します

A) 概要

▽構成

- Excelフォーマットは、大きく3つのセクションから構成されております
- ・ Shipment / ULD Details …MAWBや出発地 / 到着地、個数・重量、品名などの基本情報を入力します
 - ・ Flight Details …搭載する便の情報(便名や出発地 / 到着地、日付など)を入力します
 - ・ Dimension Details …ディメンション情報を入力します
- その他、末尾にはComplimentary SCC (DRY ICE量など)を入力する欄がございます

▽基本的な流れ

使用する際の大まかな手順は次の通りです

- ① 必要な情報を入力します
※入力方法についてはP.12~13に記載しております
- ② Validateボタンを押し、入力内容に不備がないか確認します
修正する必要がある箇所は黄色で表示されます(正しく入力されている部分は緑色で表示されます)
- ③ eSPICAのBooking Upload画面から作成したExcelシートをアップロードします
- ④ 'Processed Successfully'となり、正常に取り込まれた事を確認します

<div>Validate</div> <div>Validate ボタン</div>					Total Records = 1	Failed Records = 1								
Shipment/ULD details														
1	2	3	4	5	6	7	8	9	10	11	12	13	14	
Booking Reference Number	Carrier Code	AWB Number	Origin	Destination	Shipping Date (DD-MMM-YY)	Product	Capacity Type	Commodity Code	Pieces	Weight	Volume	Shipment Description	SOC	
	1205		HND	HNL	17-Aug-23	GEN	FS	CNSL	555	1650.00	9.000	CONSOL	SPX	

Shipment / ULD details

Flight Details							Dimension Details							Remove data, colours & comments	
Flight Details							Dimension Details								
15	16	17	18	19	20	21	22	23	24	25	26	27	46	47	
✳	✳	✳	✳	✳	✳	✳								✳	
Flight Origin	Flight Destination	Flight Number	Flight Date	Pieces	Weight	Volume	Pieces	Weight	Length	Width	Height	ULD Type	Complimentary SCC	Complimentary SCC Weight	
HND	HNL	NH186	17-Aug-23	555	1650.00	9.000									
		</													

Complimentary SCC

8. ご予約の一括アップロード

Validate					Total Records = 1	Failed Records = 1		Shipment/ULD details					
1	2	3	4	5	6	7	8	9	10	11	12	13	14
Booking Reference Number	Carrier Code	AWB Number	Origin	Destination	Shipping Date (DD+MMM+YY)	Product	Capacity Type	Commodity Code	Pieces	Weight	Volume	Shipment Description	SCC
1	205		HND	HNL	17-Aug-23	GEN	FS	CNSL	555	1650.00	9.000	CONSOL	SPX

<Shipment / ULD Details>

Column	Description
Booking Reference Number	各予約の通し番号。自動付与される為、入力不要です
Carrier Code	PreFixを入力します
AWB Number	MAWBを入力します
Origin	発地を入力します
Destination	向け地を入力します
Shipping Date	発券日(または発券予定日)を入力します
Product	Product Codeを入力します
Commodity Code	Commodity Codeを入力します
Pieces	個数を入力します ※いずれの貨物も「555」と入力してください。
Weight	重量を入力します ※お約束させて頂いておりますM3 × 200KGの重量を入力してください
Volume	ボリュームを入力します ※お約束させて頂いておりますM3を入力してください
Shipment Description	品名を入力します。Commodity Codeを入力すると自動で連携されます
SCC	SCCコードを入力します ※スケジュール貨物登録時は「ALT」のコードを入力してください その他の必要なSCCコードに関しては営業担当にご確認ください

[illegible]

<Flight Details>

Column	Description
Flight Origin	フライトの出発地を入力します
Flight Destination	フライトの到着地を入力します
Flight Number	便名を入力します
Flight Date	フライトの日付を入力します
Pieces	その便に搭載する個数を入力します
Weight	その便に搭載する重量を入力します
Volume	その便に搭載する容積を入力します

<Dimension Details>

Column	Description
Pieces	個数を入力します
Weight	重量を入力します
Length	縦の長さを入力します
Width	横の長さを入力します
Height	高さを入力します

<Others>

Column	Description
Complimentary SCC	弊社から事前にお願ひさせて頂いたSCCコードを入力します
Complimentary SCC Weight	入力頂いたSCCに対する重量を入力します

8. ご予約の一括アップロード

B) 入力方法

▽ 共通部分

- OriginやDestinationはプルダウンからの選択または直接入力する事で指定出来ます
- Commodity Codeを入力すると、対応するShipment Descriptionが自動で反映されます

▽ 複数のフライトを使用する場合

- 2便目以降の情報は、次の行に入力します
- 2便目以降の情報を入力する際、Shipment / ULD Detailsの情報(Flight Originより前の欄)は入力不要です
- スプリットする場合は、個数、重量、容積をそれぞれ変更します
- Carrier Code + AWB Numberは、2行目以降には入力不要です

【入力する欄】

(Flight Details)

Flight Origin / Flight Destination / Flight Number / Flight Date / Pieces / Weight / Volume

【入力例】

Shipment/ULD details					Flight Details							
10	11	12	13	14	15	16	17	18	19	20	21	22
*	*	*	*		*	*	*	*	*	*	*	
Pieces	Weight	Volume	Shipment Description	SOC	Flight Origin	Flight Destination	Flight Number	Flight Date	Pieces	Weight	Volume	Pieces
10	100.00	1.000	CONSOL	GEN	NRT	LAX	NH006	25-May-19	10	100.00	1.000	
6	60.00	0.600	BANANA	ICE	HND	NRT	NH8042	25-May-19	6	60.00	0.600	
					NRT	LAX	NH006	26-May-19	6	60.00	0.600	

▽ 複数の予約を一緒に作成する場合

- 前の予約が2行以上で成り立っている場合、Carrier Code + AWB Number は最後行の次から入力します

Validate		Total Records = 0					Failed Records =		Shipment/U			
1	2	3	4	5	6	7	9	10	11	12		
Booking Reference Number	Carrier Code	AWB Number	Origin	Destination	Shipping Date (DD-MMM-YY)	Product	Commodity Code	Pieces	Weight	Volume	Shipment Description	Shipment Type
	205		NRT	LAX	25-May-19	GEN	CNSL	10	100.00	1.000	CONSOL	General
	205		HND	LAX	25-May-19	GEN	BANANA	6	60.00	0.600	BANANA	General
	205		NRT	LAX	25-May-19	GEN	CNSL	5	50.00	0.500	CONSOL	General

C) アップロード方法

- ・ eSPICAのメニューからアップロード画面(Booking Upload画面)を開きます

The screenshot displays the ANA Cargo STG Booking Upload interface. The top navigation bar includes 'Booking' and 'Manage' tabs. A dropdown menu under 'Booking' highlights 'Booking Upload'. Below, the 'Booking Upload' page shows a table of upload results with columns for ID, timestamp, user, and status. Callouts point to the 'Upload' button and the 'View Log' button.

ID	Timestamp	User	Status	Action
BKGUPD_ACXUSER_26Sep2023_161354	26 Sep 2023 16:14	ACXUSER	Processed Successfully	View Log
BKGUPD_ACXUSER_26Sep2023_161213	26 Sep 2023 16:12	ACXUSER	Processed With Errors	View Log
BKGUPD_ACXUSER_26Sep2023_140528	26 Sep 2023 14:05	ACXUSER	Processed Successfully	View Log
BKGUPD_ACXUSER_25Sep2023_194107	25 Sep 2023 19:41	ACXUSER	Processed Successfully	View Log
BKGUPD_ACXUSER_23Sep2023_124802	23 Sep 2023 12:48	ACXUSER	Processed Successfully	View Log
BKGUPD_ACXUSER_23Sep2023_124306	23 Sep 2023 12:43	ACXUSER	Processed Successfully	View Log
BKGUPD_ACXUSER_23Sep2023_124026	23 Sep 2023 12:40	ACXUSER	Processed With Errors	View Log

▽ 基本的な流れ

使用する際の大まかな手順は次の通りです。

- ① **Upload**ボタンをクリックし、Pop-Up画面からExcelシートをアップロードします
- ② 処理状況が下段に表示されます
 - ※ RFSのご利用や複数便にまたがった登録では、便のコネクションタイムが設定されている最低時間を下回った際にエラーとなる場合がございますので、必ず処理状況を確認頂きにエラーが無いをご確認をお願い致します
- ③ 'Processed Successfully'となり、正常に取り込まれた事を確認します

▽ 取り込み結果の確認

- ・ 右側の**View Log**ボタンをクリックすると、取り込み結果やエラーの詳細を確認する事が出来ます

9.ご予約の更新 / FINAL情報の入力 / キャンセル

☆ ご予約済みの情報を修正する際は、以下の手順にてお進み下さい

A) ご予約の更新

ご予約を更新する際は、いずれかの方法にてご予約情報を選択下さい

I. MAWBを直接入力する

Hello start the booking using an AWB

① Provide AWB

AWB Number 205 12345678 ②

+ Check AWB Status

205-12345678 CONFIRMED

LAX-XMN | 28 Aug 2023 | CNSL CONSOL

12 Pcs | 120 kg | 0.1 CBM

③ Edit ボタン

Edit View Details

- ① Bookingページから、**Provide AWB**をクリックしてMAWBの入力画面を展開します
- ② 更新したいMAWB番号を入力します
- ③ 自動的にPop-Upが表示されますので、その中にある**Edit**ボタンをクリックし編集画面へ進みます
- ④ 表示された画面から、更新したい項目を編集し画面の指示に従ってお進み下さい

II. ご予約情報の一覧から選択する

All Bookings (35)

Custom Filter

AWB Number: 205 Booking Created Date: Today (28 Aug 2023) - 29 Aug 2023

Custom Filter

Menu ボタン

Flight	Details	Status	Price	Menu
HND → FRA	28 Aug 2023 12 Pcs • 120 kg • 0.1 CBM	CNSL (CONSOL) GEN 2 Flights	JPY 46,444	Menu
HND → FRA	29 Aug 2023 10 Pcs • 10 kg • 0.1 CBM	CNSL (CONSOL) GEN 2 Flights	JPY 46,444	Menu
HND → FRA	30 Aug 2023 2 Pcs • 200 kg • 2 CBM	CNSL (CONSOL) GEN 1 Flight	JPY 334,157	Menu

- ① 画面上部のバナーから、Manage → My Bookingsの順に選択して下さい
- ② My Bookingsページが表示されますので、編集したいMAWBの右側にある**Menu**ボタンから**Edit**を選択し編集画面へ進みます(画面左側からフィルタ設定が可能です)
- ③ 表示された画面から、更新したい項目を編集し画面の指示に従ってお進み下さい

※ 更新後の物量やフライト・スペース状況によっては、**料金が再計算される場合もございます**。更新が完了した際に送付されるConfirmメールの内容をもって再度ご案内させていただきますので、ご確認をお願い致します

B) FINAL情報の入力

FINAL情報をご入力する際も、いずれかの方法にてご予約情報を選択下さい

I. MAWBを直接入力する

Hello start the booking using an AWB

1 Provide AWB

2 AWB Number: 205 12345678

3 Edit ボタン

Edit View Details

- ① Bookingページから、**Provide AWB**をクリックしてMAWBの入力画面を展開します
- ② 更新したいMAWB番号を入力します
- ③ 自動的にPop-Upが表示されますので、その中にある**Edit**ボタンをクリックし編集画面へ進みます
- ④ 表示された画面から、更新したい項目を編集し画面の指示に従ってお進み下さい

Booking Summary of

Current Status: CONFIRMED

5 Mark as Final ボタン

Update ボタン

Mark as Final

Update

- ⑤ 確認画面にて右上のMark as Finalボタンにチェックを入れ、Updateボタンをクリックして下さい

II. ご予約情報の一覧から選択する

All Bookings (35)

Custom Filter

Menu ボタン

- ① 画面上部のバナーから、Manage → My Bookingsの順に選択して下さい
- ② My Bookingsページが表示されますので、編集したいMAWBの右側にある**Menu**ボタンから**Edit**を選択し編集画面へ進みます
- ③ 表示された画面から、更新したい項目を編集し画面の指示に従ってお進み下さい

Booking Summary of

Current Status: CONFIRMED

5 Mark as Final ボタン

Update ボタン

Mark as Final

Update

- ④ 確認画面にて右上の**Mark as Final**ボタンにチェックを入れ、**Update**ボタンをクリックして下さい

※ FINAL情報の場合も更新後の物量やフライト・スペース状況によっては、**料金が再計算される場合もございます**。
更新が完了した際に送付されるConfirmメールのご確認をお願い致します

9.ご予約の更新 / FINAL情報の入力 / キャンセル

C) ご予約のキャンセル

ご予約をキャンセルする際も、いずれかの方法にてご予約情報を選択下さい

I. MAWBを直接入力する

Hello start the booking using an AWB

1

Provide AWB

AWB Number

205 12345678

2

205-12345678

CONFIRMED

LAX-XMN 28 Aug 2023 CNSL CONSOL

12 Pcs 120 kg 0.1 CBM

3

View Details

View Details

View Details ボタン

- ① Bookingページから、**Provide AWB**をクリックしてMAWBの入力画面を展開します
- ② 更新したいMAWB番号を入力します
- ③ 自動的にPop-Upが表示されますので、その中にある**View Details**ボタンをクリックし確認画面へ進みます

Booking Summary of 205- Confirmed Status: **CONFIRMED**

4

Cancel Booking ボタン

Cancel Booking

Mark as Paid

Cancel Booking

LAX

Aug 28 13:10 (S)

2 Flights 15 hrs 50 min

12 Pcs 120 kg 0.1 CBM GEN CNSL (CONSOL) GEN

Flights

Shipments Details

Allocations

Status

Charge Details

Total Amount

Freight Charges

Other Charges

- ④ 確認画面右上の**Cancel Booking**ボタンをクリックして下さい。キャンセルメールが自動配信されますので合わせてご確認下さい

II. ご予約情報の一覧から選択する

All Bookings (35)

Custom Filter

AWB Number: 205 Booking Created Date: Today (28 Aug 2023) - 28 Aug 2023 Reset Add Filter

35 / 35 Results Viewing 1 - 35

Menu ボタン

Menu

HRD → FRA 28-Aug-2023	12 Pcs 12 kg 0.1 CBM	CNSL (CONSOL) GEN	2 Flights	JPY 46,444	Menu
HRD → FRA 29-Aug-2023	10 Pcs 10 kg 0.1 CBM	CNSL (CONSOL) GEN	2 Flights	JPY 46,444	Menu
HRD → FRA 30-Aug-2023	2 Pcs 200 kg 2 CBM	CNSL (CONSOL) GEN	1 Flight	JPY 314,157	Menu

- ① 画面上部のバナーから、Manage → My Bookingsの順に選択して下さい
- ② My Bookingsページが表示されますので、編集したいMAWBの右側にある**Menu**ボタンから**Cancel**を選択して下さい
- ③ 以下のPop-Upが表示されますので、**Yes**ボタンをクリックしてキャンセルを確定させて下さい。キャンセルメールも自動配信されますので合わせてご確認下さい

Cancel Booking

Do you wish to cancel this booking?

Yes No

10. 中国向けMAWBの重複チェック

☆ 中国向けの出荷に際して、MAWBの使用履歴を確認する事が出来ます

A) MAWBを直接入力して確認する

Hey , start the booking using an AWB

AWB Number
205 Enter the AWB Number

1 Provide AWB

2 +Check AWB Status

3 Upload AWB File

Country/Region
China

205 00000000,11111111,22222222,33333333,44444444,55555555,66666666,77777777,88888888,99999999

Reset Validate

10 AWBs

205	00000000	AWB not in system
205	11111111	AWB not in system
205	22222222	AWB not in system
205	33333333	AWB not in system
205	44444444	AWB not in system
205	55555555	AWB not in system
205	66666666	Ok
205	77777777	Upload Error
205	88888888	Ok

- ① Booking画面から**Provide AWB**のスライダーをOnにします
- ② **+Check AWB Status**ボタンをクリックし、画面を展開します
- ③ MAWB番号の下8桁を ' , (カンマ)' で区切って入力し、**Validate**ボタンをクリックします
※最大50件まで確認出来ます
- ④ 検索結果を画面下段に表示します。OKと表示されたものは、MAWBをクリックする事で予約作成に移ります

B) Excelシートをアップロードして確認する

Hey Acxuser, start the booking using an AWB

AWB Number
205 Enter the AWB Number

6 Upload Attachments

Drag and drop files or click on Upload to select files

Upload

Allowed file types: .xlsx
Maximum file size: 3025 KB

Cancel Ok

5 Enter AWB No.

7 Validate

- ◎ ①～②まではAパターンと共通です
- ⑤ **Upload AWB File**のスライダーをOnにします
 - ⑥ Pop-Upが表示されますので入力済みのExcelシートを**Upload**ボタンから選択し**OK**ボタンをクリックします
※最大150件まで確認出来ます。アップロード用のExcelシートは弊社営業・予約担当までお問合せ下さい
 - ⑦ **Validate**ボタンをクリックします
 - ⑧ 検索結果を画面下段に表示します
OKと表示されたものは、そのMAWB番号をクリックする事で予約作成に移ります

11. MAWB・HAWB情報の入力

☆ ご予約が確定し受託締め切り時間前までの間、MAWB・HAWB情報をeSPICAからご登録頂けます

A) MAWB情報の入力

- ① 画面上段のバナーから、Manage→Capture AWBの順に選択します
- ② 以下の入力画面が表示されますのでMAWB番号を入力し画面を更に展開します
- ③ 展開された画面から必要な情報をご入力下さい

Capture AWB

AWB Number

205

Enter the AWB Number

Station

TYO

IATA Code

Status

NEW

Origin*

HANEDA TOKYO HND

Destination*

HONOLULU HNL

Executed on (Date)*

30-Aug-2023

Commodity*

CNSL x Select

Product*

GEN

SCI

Select the SCI

SHC*

SPX

GEN

+Add More

Remarks

CONSOL

Handling Instructions

PAD01-REMARKS:

Shipment Description: Consol

Harmonised Comdty Code

Units: Select

Select

Loose

ULD

SHC

GEN

Nature of Goods*

CONSOL

Pieces*

1

Weight*

200

kg

Volume

1

CBM

+Add Dimensions

Routing Details

Origin

HND

Carrier

NH

Destination

HNL

Shipper/Consignee

Shipper*

+New

Consignee*

Shipper Details

Shipper Name*

Enter the Shipper Name

Shipper Code

A1001

Address Line One*

Address Line Two

Account Number

IATA Code

Country/Region*

Select the Country/Region

State

City*

Select the City

Postal Code

Phone Number

Mobile Number

Fax Number

Email ID

Billing Address

Add

Cancel

ご予約時の情報を引き継いでおります

HSコードはこちらからご入力下さい

Dimensionはこちらからご入力下さい

Shipper / Consignee情報は
こちらからご入力下さい

<必須項目>

- Shipper / Consignee Name
- Address Line One
- City
- State
- Country
- Postal Code

ご予約時のCharge情報を
引き継いでおります

Rate and Charge Details

Currency*JPY

Payment Type*Pre-Paid

DV for Customs

DV for Carriage

Total Shipments

Shipment Type	Total Pieces	Total Weights	Total Volume	Chargeable Weight
Loose	1	200 kg	1 CBM	200 kg

Shipment Charges

Commodity	Volumetric Weight	Chargeable Weight	Rate	Net Charge
CNSL	167 kg	200 kg		

Other Charges

Payment Type*Pre-Paid

Code	Charge Head	Charge	Due Party	Remarks
MY	FUEL SURCHARGE	18,400	Due Carrier	
SC	SECURITY CHARGE	2,000	Due Carrier	

+ Add Other Charge

Auto Rate

Charges

Freight Charges

Other Charges

Add On Charges

Total AmountJPY

20,400

Additional Info

Special Service Request

Shippers Certification

Carrier's Execution Signature

Date

Place

Authorization

Issue Date, Placeをご入力下さい

Accounting Info

Information Identifier

Information

入力不要です

Other & Customs Information

ISO CountryCode

Info. ID

Customs Info. ID

Supp. Customs Info.

+ Add Info

以下の内容をご入力下さい

項目名	中国税関
ISO Country Code	ISOで規定された国コード
Info id	SHP = 荷送り人を示す、CNE = 荷受人を示す NTY = 通知先
Customs info id	T = Trader Identification Number E = Authorized Economic Operator
Supp. Customs Info	企業コード 日本の場合:CIK+番号、米国の場合:EIK+番号

④ 画面右上の**Save**ボタンをクリックし入力内容を保存して下さい

11. MAWB・HAWB情報の入力

B) HAWB情報の入力

- ① 画面上段のバナーから、Manage→Capture HAWBの順に選択します
- ② 以下の入力画面が表示されますのでHAWB番号を入力し画面を更に展開します
- ③ HAWBを新規に登録する際は、**+Add HAWB**ボタンから更に画面を展開して下さい

Capture HAWB

AWB Number

205 Enter the AWB Number

Station TYO IATA Code Status NEW

No HAWBs attached to this AWB number: 205-

Do you wish to add HAWB?

+ Add HAWB

+ Add HAWB

- ④ 右側から入力画面が展開されますので必要事項を入力し、最後にSaveボタンをクリックして下さい

Add New HAWB

HAWB Number*

Origin*

Destination*

Units: kg cbm

SHC: +Add

Pieces*

Weight*

Rem. Pcs.: 1

Rem. Wt.: 200

HS Code

SLAC Pieces

Shipment Description*

Shipper*

Consignee*

Same as MAWB

Same as MAWB

Customs Information

ISO CountryCode

Info. ID

Customs Info. ID

Supp. Customs Info.

+ Add Information

Shipment Description

Shipper / Consignee

<必須項目>

- Shipper / Consignee Name, • Address Line One
- City, • State, • Country, • Postal Code

Save ボタン

Save Cancel

- ⑤ 更にHAWB番号を追加する際は、③と同様に**+Add HAWB**ボタンから画面を展開し情報を追加して下さい

12. ご予約の一覧表示

☆ ご予約を一覧で表示する際にはMy Bookingsページをご利用下さい

① 画面上部のバナーから、Manage → My Bookingsの順に選択して下さい

All Bookings (667)

today

AWB Number: 205

Booking Created Date: 16 Aug 2023 - 30 Aug 2023

Add Filter

フィルタ

50 / 667 Results

205-BKK-JFK	27 Aug 2023	555 Pcs • 500 kg • 2 CBM	CNSL (CONSOL) GEN	GEN 2 Flights	CONFIRMED	JPY	
205-BKK-JFK	26 Aug 2023	555 Pcs • 500 kg • 2 CBM	CNSL (CONSOL) GEN	GEN 2 Flights	CONFIRMED	JPY	
205-BKK-JFK	26 Aug 2023	555 Pcs • 500 kg • 1 CBM	CNSL (CONSOL) GEN	GEN 2 Flights	CONFIRMED	JPY	
205-BKK-JFK	26 Aug 2023	555 Pcs • 600 kg • 2 CBM	CNSL (CONSOL) GEN	GEN 2 Flights	CONFIRMED	JPY	
205-CMB-AMS	24 Aug 2023	22 Pcs • 12 kg • 1 CBM	CNSL (CONSOL) GEN	GEN 3 Flights	QUEUED	JPY	
205-FRA-KIX	30 Aug 2023	100 Pcs • 100 kg • 0.6 CBM	CNSL (CONSOL) GEN	GEN 2 Flights	CONFIRMED	JPY	
205-FRA-KIX	29 Aug 2023	10 Pcs • 100 kg • 0.6 CBM	CNSL (CONSOL) GEN	GEN 2 Flights	CONFIRMED	JPY	
205-FRA-KIX	01 Aug 2023	10 Pcs • 100 kg • 0.6 CBM	CNSL (CONSOL) GEN	GEN 2 Flights	QUEUED	JPY	

Menu ボタン

ご予約の確認画面を再表示します →

ご予約の編集画面を表示します →

ご予約をキャンセル出来ます →

Tracking画面へ移動します →

View Details

Edit

Cancel

Track

Q Search a Filter

SELECTED FILTERS 3

Origin

Destination

AWB Number

Booking Created Date

Executed on (Date)

Booking Status

Add at least one of these Filters: AWB Number / Booking Created Date / Executed on (Date)

AWB Number

205

Enter the AWB Number

Booking Created Date

16-Aug-2023 - 30-Aug-2023

Executed on (Date)

Save

Clear

Apply Filter

<フィルタ出来る項目>

- 出発地 (Origin)
- 到着地 (Destination)
- AWB番号 (AWB Number)
- 予約作成日 (Booking Created Date)
- 発券日 (Executed on (Date))
- ステータス (Booking Status)

※ フィルタは画面下段のSaveボタンから設定した内容を保存、プリセットする事が出来ます

13. 貨物動態の確認

☆ 貨物の動態確認はTrack AWB'sページから確認出来ます

- ① 画面上部のバナーから、Manage → Track AWB'sの順に選択して下さい
- ② 画面が展開されましたら、MAWB番号を入力しTrackボタンをクリックして下さい(Prefixの後にハイフンは不要です)
※', (カンマ)'で区切って複数件を同時に検索する事も出来ます

Track your shipment (Track multiple AWBs using comma separator)

Track

- ③ 画面が切り替わり詳細が表示されます。
赤枠の部分から**Tracking View**, **Activity View**の切り替えが出来ます

<Tracking View>

1 pcs • 10.000 kg • 1.000 CBM

SPX +1 • GEN

PARTS

JFK

9 Jun, 12:15 (A)

Accepted

Departed

Arrived

Delivered

NRT-HND, 3 Flights, 1 Splits

PVG

12 Jun, 00:55 (S)

Tracking View

Activity View

Split 1

1 pcs

HND-NRT, 3 Flights

In Progress

JFK

Departed

1 pcs

NH-0109

9 Jun, 12:15 (A)

HND

1 pcs

NH-8046

11 Jun, 03:00 (S)

NRT

1 pcs

NH-8517

11 Jun, 22:15 (S)

PVG

12 Jun, 00:55 (S)

Shipper Details

XXX
(C1001)
XXX, XXX, US,
Postal Code:

Consignee Details

XXX
(C1001)
XXX, XXX, CN,
Postal Code:

Subscribe Notification

Select the milestones and we will notify you when it is completed

Shipment Arrival

Accepted

Departed

Delivery

Enter your Email

Enter all the email addresses separated by enter

Save

<Activity View>

1 pcs • 10.000 kg • 1.000 CBM

SPX +1 • GEN

PARTS

JFK

9 Jun, 12:15 (A)

Accepted

Departed

Arrived

Delivered

NRT-HND, 3 Flights, 1 Splits

PVG

12 Jun, 00:55 (S)

Tracking View

Activity View

AWB Activity Timeline

Station: All Flight: All Status: All

BREAKDOWN

Broken down 1 pcs 10 kg 15 Jun 2023, 16:51 for NH-0109 at HND

HND • 15 Jun 2023, 16:51

MANIFESTED

Manifested 1 pcs 10 kg 14 Jun 2023, 23:16 for NH-0109 at JFK

JFK • 14 Jun 2023, 23:16

BUILT UP

Built Up 1 pcs 10 kg 14 Jun 2023, 23:14 for NH-0109 at JFK

Shipper Details

XXX
(C1001)
XXX, XXX, US,
Postal Code:

Consignee Details

XXX
(C1001)
XXX, XXX, CN,
Postal Code:

Subscribe Notification

Select the milestones and we will notify you when it is completed

Shipment Arrival

Accepted

Departed

Delivery

Enter your Email

Enter all the email addresses separated by enter

Save

Intentionally Blank

13. <付録> Special Handling Code 一覧

☆ Booking画面右下のSpecial Handling Detailsから選択出来るハンドリングコード(SHC)は以下の通りです

No.	表示名	SHC
1	SECURE // SCREENED CARGO (SPX)	SPX
2	SECURE // HAS NOT BEEN SECURED CARGO (NSC)	NSC
3	SECURE // SCREENING REQUIRED WHEN TRANSFERRING PAX FLIGHTS	-
4	EAWB // ACCOMPANYING WITH PAPER DOCS (EAP)	EAP
5	EAWB // NO ACCOMPANYING WITH PAPER DOCS (EAW)	EAW
6	E-FREIGHT // EDGD (EDG)	EDG
7	E-FREIGHT // ECSD (ESD)	ESD
8	TEMP // KEEP COOL (COL)	COL
9	TEMP // KEEP FROZEN (FRO)	FRO
10	TEMP // KEEP ROOM TEMPERATURE (CRT)	CRT
11	TEMP // KEEP COOL AT ORIGIN (COO)	COO
12	TEMP // KEEP COOL AT TRANSIT AIRPORT (COV)	COV
13	TEMP // KEEP COOL AT DESTINATION (COD)	COD
14	TEMP // KEEP FROZEN AT ORIGIN (FOO)	FOO
15	TEMP // KEEP FROZEN AT TRANSIT AIRPORT (FOV)	FOV
16	TEMP // KEEP FROZEN AT DESTINATION (FOD)	FOD
17	HANDLING // BOND IN THE DAY BEFORE (BIB)	BIB
18	HANDLING // CARTON SHIPMENT (CTN)	CTN
19	HANDLING // EXPRESS CARGO AT PVG (PVX)	PVX
20	HANDLING // JPN CAMPAIGN CODE (CPN)	CPN
21	HANDLING // DO NOT SPLIT (DNS)	DNS
22	HANDLING // DO NOT STACK ANY OTHER CGO (NSA)	NSA
23	HANDLING // DO NOT STACK HVY CGO (NOS)	NOS

No.	表示名	SHC
24	HANDLING // BSA SHIPMENT (BSA)	BSA
25	HANDLING // ANA LOADED ULD (BUA)	BUA
26	HANDLING // SHIPPER LOADED ULD (BUC)	BUC
27	HANDLING // THERMAL BLANKET (CVR)	CVR
28	HANDLING // MOVING FROM ACX W/H (KRA)	KRA
29	LITHIUM // ELI (ELI)	ELI
30	LITHIUM // ELM (ELM)	ELM
31	SPECIAL // OVERSIZED CARGO (OSC)	OSC
32	SPECIAL // HEIGHT 160CM OVER (CNA)	CNA
33	SPECIAL // HEIGHT 200CM OVER (THH)	THH
34	SPECIAL // SUPER HEAVY CARGO 1P/1,451KG OVER (SHC)	SHC
35	PHARMA // SKYCELL CONTAINER (SKC)	SKC
36	PHARMA // FORWARDER LEASE CONTAINER (FDL)	FDL
37	PHARMA // VA Q TEC CONTAINER (VQT)	VQT
38	ANIMALS // PHOTOGRAPHY SERVICES (PHS)	PHS
39	ANIMALS // FEEDING AND WATERING (FAW)	FAW

Intentionally Blank

ご不明な点がございましたら、弊社営業担当または予約担当までお問い合わせ下さい

2023年10月 ANA Cargo