

目次		P. 1
----	--	------

## 第 1 章 機能概要

### 1-1 画面共通フォーマット

### 1-2 画面構成

1-2-1 スペース検索

1-2-2 予約登録

1-2-3 予約変更(eAWB 登録)

1-2-4 危険物申告登録

1-2-5 動物運送申告登録

1-2-6 予約一覧

1-2-7 AWB ヒストリー照会

## 第 2 章 目的別操作手順

### 2-1 アカウントを管理する

2-1-1 新規でアカウントを作成する

2-1-2 既存アカウントの登録情報を変更する

2-1-3 アカウントロックを解除する

### 2-2 お知らせ情報を照会する

2-2-1 お知らせ情報を照会する

### 2-3 新規予約を登録する

2-3-1 新規コンテナ予約を登録する

2-3-2 新規バラ予約を登録する

### 2-4 eAWB 情報を登録する

2-4-1 コンテナ予約の eAWB 情報を登録する

2-4-2 バラ予約の eAWB 情報を登録する

2-4-3 コンテナ予約の eAWB 情報を登録する (郵便プロダクト)

2-4-4 バラ予約の eAWB 情報を登録する(郵便プロダクト)

## 2-5 登録済み予約/eAWB 情報を検索する

2-5-1 AWB 番号から検索する

2-5-2 予約一覧から検索する

## 2-6 登録済み予約/eAWB 情報を更新する

2-6-1 登録済み予約/eAWB 情報を更新する

## 2-7 登録済み予約をキャンセルする

2-7-1 予約全量をキャンセルする

2-7-2 コンテナ予約を一部キャンセルする

2-7-3 バラ予約を一部キャンセルする

## 2-8 登録済み予約を分割する

2-8-1 コンテナ予約を分割する

2-8-2 バラ予約を分割する

## 2-9 危険物申告情報を登録する

2-9-1 非放射性危険物を申告する

2-9-2 放射性危険物を申告する

2-9-3 同梱を申告する

2-9-4 オーバーパックを申告する

2-9-5 危険物申告書を印刷する

目次		P. 3
----	--	------

## **2-10 動物運送申告情報を登録する**

2-10-1 動物運送申告情報を申告する

2-10-2 動物運送申告書を印刷する

## **2-11 運送状を印刷する**

2-11-1 運送状を印刷する

## **2-12 コンテナタグ/宛先ラベルを印刷する**

2-12-1 コンテナタグ/宛先ラベルを印刷する

## **2-13 受領証を印刷する**

2-13-1 受領証を印刷する

## **2-14 引渡証を印刷する**

2-14-1 引渡証を印刷する

## **2-15 運航情報を照会する**

2-15-1 便名を指定して照会する

2-15-1 路線を指定して照会する

## **2-16 貨物の動態情報を照会する**

2-16-1 貨物の動態情報を照会する

## **2-17 登録済み予約/eAWB 情報の更新履歴を照会する**

2-17-1 登録済み予約/eAWB 情報の更新履歴を照会する

## **2-18 貸出 ULD の一覧を照会する**

目次			P. 4
----	--	--	------

2-18-1 貸出 ULD の一覧を照会する

## 2-19 調整リストの送信リクエストを行う

2-19-1 調整リストの送信リクエストを行う

## 2-20 対面で引き取りを行っていない貨物を引取済に更新する

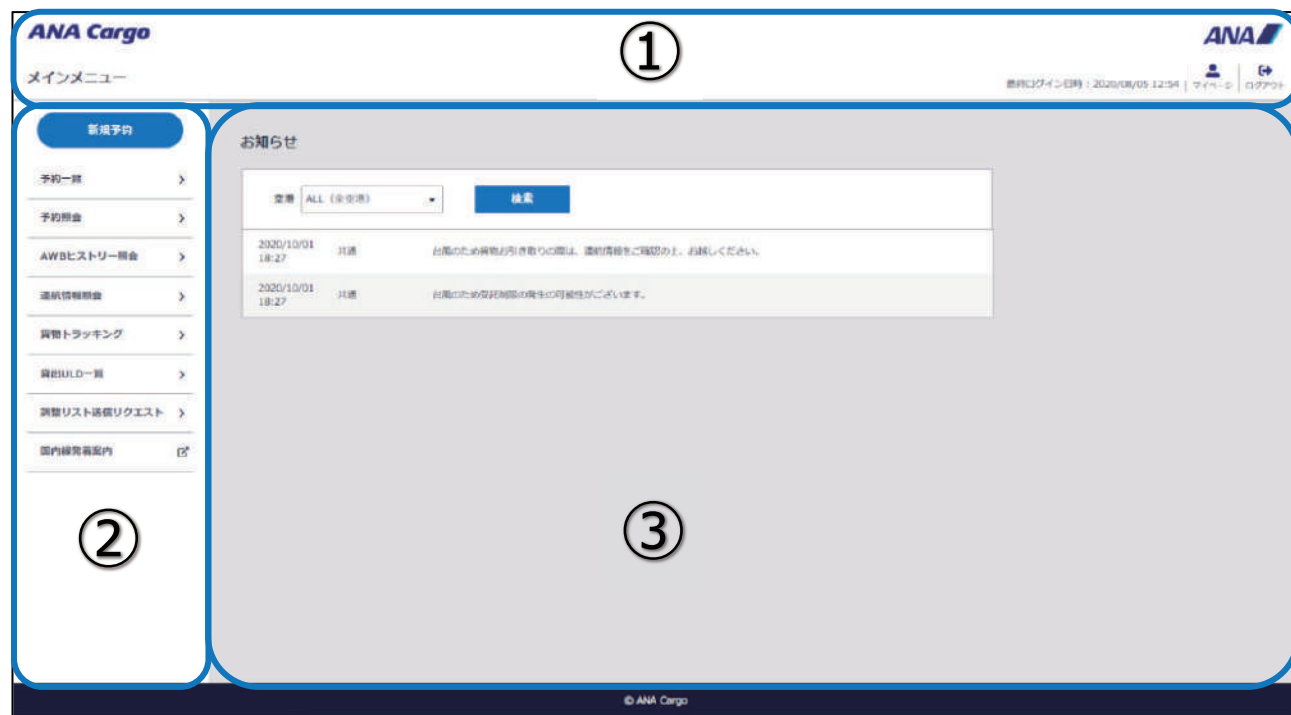
2-20-1 対面で引き取りを行っていない貨物を引取済に更新する




## 1-1 画面共通フォーマット

### (1) メインメニュー画面（全体）

ANA FLY CARGO!のメインメニュー画面（全体）の構成は以下の通りです。



項番	名称	ページ
①	ヘッダ部	画面名称、ログインアカウント名、最終ログイン日時を表示しています。 また、マイページへの遷移ボタン、ログアウトボタンを配置しています。
②	メニュー部	ログインアカウントの権限に応じたメニューを表示しています。 メインメニュー以外の画面では常時表示はされませんので、ヘッダ部に表示されているメニューアイコン  を押下して表示します。
③	ボディ部	画面ごとに必要な情報を表示しています。

## (2) メインメニュー画面（お知らせ機能）

ANA FLY CARGO!のメインメニュー画面（お知らせ機能）の構成は以下の通りです。



The screenshot shows the ANA FLY CARGO! Main Menu (Notice Function) interface. The page has a sidebar on the left with navigation links: 新規予約, 予約一覧, 予約照会, AWBヒストリー照会, 運航情報照会, 貨物トラッキング, ULD在庫台数照会, 調整リスト送信リクエスト, 国内線発着案内, ツールダウンロード, and お知らせ情報登録. The main content area is titled 'お知らせ' (Notice). It features a search filter for '空港' (Airport) set to 'ALL (全空港)' and a '検索' (Search) button. Below this, a list of notices is displayed, each with a date, time, airport, and message. The notices are numbered 1 through 5 in the original image.

③	④	⑤
2019/05/06 10:00	共通	保安検査場締め切り時刻が<出発時刻20分まで>に変更になりました。
2019/05/06 10:00	HND (羽田)	<2019年秋> プレミアムクラス・普通席の座席シートを一新！パーソナルモニター付きの新シート導入
2019/05/06 10:00	HND (羽田)	ANAキャリア運賃を一部改定いたします
2019/05/06 10:00	HND (羽田)	保安検査場締め切り時刻が<出発時刻20分まで>に変更になりました。
2019/05/06 10:00	ONJ (大館能代)	<2019年秋> プレミアムクラス・普通席の座席シートを一新！パーソナルモニター付きの新シート導入
2019/05/06 10:00	ONJ (大館能代)	ANAキャリア運賃を一部改定いたします
2019/05/06 10:00	KIX (関西)	NH0051便は、運延中です。
2019/05/06 10:00	共通	ANAキャリア運賃を一部改定いたします
2019/05/06		

項番	名称	ページ
①	検索空港	初期画面では ALL(全空港)が選択された状態で、最新のお知らせ情報順に表示されます。 空港を選択すると、空港名が合致するお知らせ情報のみを表示します。
②	検索	検索ボタンを押下すると最新の情報を表示します。
③	お知らせ登録日時	対象のお知らせ情報が登録された日時を表示します。
④	空港名	対象のお知らせ情報の登録空港名を表示します。
⑤	お知らせ本文	対象のお知らせ情報の本文を表示する。本文は最大 200 文字まで表示されます。


### (3) ログイン画面

ANA FLY CARGO!のログイン画面の構成は以下の通りです。

項番	名称	ページ
①	ユーザ ID	ユーザ自身がユーザ ID として設定している 8 桁の英数字を入力します。 自動ログインにチェックがある場合、前回認証に利用したユーザ ID が自動設定されます。
②	パスワード	ユーザ自身があらかじめ設定しているパスワードを入力します。  パスワードの有効期限は 3 ヶ月(90 日)です。有効期限切れ後にログインすると自動的にパスワード変更画面へ遷移します。
③	ID・パスワードを保持する	チェックボックスに✓を入れた状態でログインすると次回ログイン時に自動設定されます。
④	ログイン	ログインする時に押下するボタンです。
⑤	パスワードをお忘れの方はこちら	パスワードを忘れた場合、もしくはパスワードロックがかかった場合にパスワードを再設定するためのユーザ認証画面へ遷移することができます。
⑥	新規ユーザ登録される方はこちら	新規でアカウントを作成する画面へ遷移することができます。  代理店、後払契約締結の法人のお客様が新規アカウントをご希望の場合は、ANA 営業担当者までご連絡ください。


#### (4) ユーザ認証画面（パスワード再設定）

ANA FLY CARGO!のユーザ認証画面の構成は以下の通りです。

項番	名称	ページ
①	ユーザ ID	ユーザ自身がユーザ ID として設定している 8 桁の英数字を入力します。
②	メールアドレス	ユーザ自身があらかじめ設定しているメールアドレスを入力します。 メールアドレスの設定方法は本マニュアル 1-1(7)を参照願います。
③	秘密の質問	ユーザ自身があらかじめ設定している秘密の質問をプルダウンから選択します。 秘密の質問の設定方法は本マニュアル 1-1(7)を参照願います。
④	秘密の質問も答え	ユーザ自身があらかじめ設定している秘密の質問の答えを入力します。 秘密の質問の答えの設定方法は本マニュアル 1-1(7)を参照願います。
⑤	メール送信	ユーザ自身があらかじめ設定しているメールアドレス（②のメールアドレスと同一）にパスワード変更メールを送信します。*
⑥	パスワードの再発行ができない方はこちらへ	ユーザ認証ができない、もしくはメールを正しく受信できないなどの場合に押下します。ANA Cargo の所定のページへ遷移します。   ①～④のいずれかを失念した場合はユーザ自身でパスワード再設定をすることができません。

## (5) パスワード変更画面

ANA FLY CARGO!のパスワード変更画面の構成は以下の通りです。

項番	名称	ページ
①	ユーザ ID	ユーザ自身がユーザ ID として設定している 8 桁の英数字が表示されます。
②	新規パスワード	英数字を混ぜた 8 桁以上 32 桁以内の任意のパスワードを入力します。  前回と同一のパスワードを設定することはできません。
③	新規パスワード（確認用）	前項②で入力した文字と同一の文字を入力します。
④	変更	変更ボタンを押下して登録に成功するとパスワードが変更され、メインメニュー画面に遷移します。

第 1 章 機能概要	1 - 1 画面共通フォーマット	P. 6
------------	------------------	------

## (6) ログイン機能に関する留意事項

ANA FLY CARGO!のログイン機能に関する留意事項は以下の通りです。

項番	名称	ページ
(1)	アカウントロックについて	5 回連続でログインに失敗するとアカウントがロックされます。 アカウントロックを解除する手順は、本マニュアル 2-1-3 を参照願います。
(2)	同一アカウントへの多重ログインについて	同一アカウントにて複数の端末からアクセスしてログインすることができます。 1 台の端末にて複数ウィンドウでログインした後にいずれかのウィンドウでログアウトした場合には全てのウィンドウでログアウトされます。

## (7) お客様情報の登録（マイページ）

ANA FLY CARGO!のお客様情報の登録に関する留意事項は以下の通りです。

ANA Cargo

ANA

### お客様情報の登録

ユーザー登録に必要な情報をご入力ください。  
※必須項目は黒くご入力ください。

メールアドレス

ana@ana.co.jp

①

ユーザID

必須

半角英数字8桁

②

お名前

必須

全角（例：山田 太郎）

③

お名前（フリガナ）

必須

全角カタカナ（例：ヤマダ タロウ）

④

パスワード

必須

半角英字/半角数字/半角記号混合の8桁～32桁

⑤

パスワード（確認用）

必須

半角英字/半角数字/半角記号混合の8桁～32桁

⑥

会社名

例：株式会社ANA Cargo

⑦

会社名（フリガナ）

例：カブシキガイシャエーエヌエーカージョ

⑧

部署名

例：総務部 業務推進課

⑨

部署名（フリガナ）

例：ソウムブ キョウムスイシンカ

⑩

業種

必須

選択してください

⑪

電話番号

半角数字（例：01-2345-6789）

⑫

住所

必須

例：東京都港区東新橋1丁目5番2号 汐留シティセンター

⑬

秘密の質問

必須

選択してください

⑭

秘密の質問の答え

必須

⑮

危険物貨物申請資格 有無

無

有

⑯

お知らせメール希望

希望する

希望しない



⑰

希望するを設定頂いたお客様のメールアドレスに当社が提供する各種キャンペーン・サービス・商品などの情報を配信させていただきます。

次へ

⑱

© ANA Cargo

項番	名称	ページ
①	メールアドレス	初期アカウント申請時に事前登録したメールアドレスが表示されます 初期登録時は変更できません、アカウント登録後は変更が可能になります。
②	ユーザ ID	8 桁英数字で任意のユーザ ID を入力します。
③	お名前	お名前を入力します。
④	お名前（フリガナ）	お名前(フリガナ)を入力します。
⑤	パスワード	英数字 8 桁以上 32 桁以内のパスワードを入力します。
⑥	パスワード（確認用）	前項⑤と同様の英数字を入力します。
⑦	会社名	会社名を入力します。
⑧	会社名（フリガナ）	会社名(フリガナ)を入力します。
⑨	部署名	部署名を入力します。
⑩	部署名（フリガナ）	部署名(フリガナ)を入力します。
⑪	業種	プルダウンから該当する業種を選択します。
⑫	電話番号	電話番号を入力します。
⑬	住所	住所を入力します。
⑭	秘密の質問	プルダウンから秘密の質問を選択します。 パスワード失念 もしくは パスワードロック時 に初期化する際のユーザ認証で利用します。
⑮	秘密の質問の答え	秘密の質問の答えを入力します。 パスワード失念 もしくは パスワードロック時 に初期化する際のユーザ認証で利用します。
⑯	危険物貨物申請資格	IATA 危険物規則書に準じて、危険物申告を行うことが出来る有資格者は“有”を選択します。無資格者は“なし”を選択します。  <div>  IATA 危険物規則書では 危険物申告が可能な有資格者とは CATEGORY1, 3, 4, 6, 7 の訓練を受講したものを指します。（資格有効期限 2 年間） </div> <div>  “有” が選択されたユーザのみ危険物申告画面に遷移することが可能になります。 </div>
⑰	お知らせメール希望	ANACargo からの各種キャンペーン・お知らせの配信を希望する場合は“希望する”を選択します。それ以外の場合は“希望しない”を選択します。
⑱	次へ	全ての入力/選択が完了したら次へボタンを押下します。



## (8) お客様情報の変更 (マイページ)

ANA FLY CARGO!のお客様情報の変更に関する留意事項は以下の通りです。

ANA Cargo

ANA

メニュー | マイページ

空野太郎 さん | 最終ログイン日時: 2019/03/25 20:30 | マイページ | ログアウト

### お客様情報の変更

変更したい項目を入力してください。  
パスワードを変更する場合は「パスワードを変更する」にチェックを入れてください。

ユーザーID

P3456789

①

メールアドレス

必須

ana@ana.co.jp

②

お名前

必須

空野太郎

③

お名前 (フリガナ)

必須

ソラノタロウ

④

☐ パスワードを変更する

⑤

会社名

株式会社ANA Cargo

⑥

会社名 (フリガナ)

カブシキガイシャエヌエーカゴ

⑦

部署名

総務部業務推進課

⑧

部署名 (フリガナ)

ソフムブギョウムスイシンカ

⑨

業種

必須

A 運輸、林業

⑩

電話番号

080-1234-5678

⑪

住所

必須

東京都港区東新橋1丁目5番2号

⑫

秘密の質問

必須

あなたの出身地は?

⑬

秘密の質問の答え

必須

東京都

⑭

危険物申告申請資格 有無

⑮

お知らせメール希望

⑯

希望するを設定頂いたお客様のメールアドレスに当社が提供する各種キャンペーン・サービス・商品などの情報を配信させていただきます。

次へ

⑰

© ANA Cargo

項番	項目名	説明	項目変更可否			
			個人法人	代理店	後払法人	社用
①	ユーザ ID	全ての荷送人種別で変更ができません。	×	×	×	×
②	メールアドレス	全ての荷送人種別で変更ができます。	○	○	○	○
③	お名前	全ての荷送人種別で変更ができます。	○	○	○	○
④	お名前（フリガナ）	全ての荷送人種別で変更ができます。	○	○	○	○
⑤	パスワードを変更する	✓点を入れるとパスワード変更ができます。	○	○	○	○
⑥	会社名	荷送人種別によって変更可否が異なります。	○	×	×	×
⑦	会社名（フリガナ）	荷送人種別によって変更可否が異なります。	○	×	×	×
⑧	部署名	荷送人種別によって変更可否が異なります。	○	×	×	×
⑨	部署名（フリガナ）	荷送人種別によって変更可否が異なります。	○	×	×	×
⑩	業種	荷送人種別によって変更可否が異なります。	○	×	×	×
⑪	電話番号	荷送人種別によって変更可否が異なります。	○	×	×	×
⑫	住所	荷送人種別によって変更可否が異なります。	○	×	×	×
⑬	秘密の質問	全ての荷送人種別で変更ができます。	○	○	○	○
⑭	秘密の質問の答え	全ての荷送人種別で変更ができます。	○	○	○	○
⑮	危険物貨物申請資格	全ての荷送人種別で変更ができます。	○	○	○	○
⑯	お知らせメール希望	荷送人種別によって変更可否が異なります。	○	—	○	—
⑰	次へ					

第 1 章 機能概要	1 - 1 画面共通フォーマット	P. 12
------------	------------------	-------

## (9) マイページ機能に関する留意事項

ANA FLY CARGO!のマイページ機能に関する留意事項は以下の通りです。

項番	名称	ページ
(1)	同一メールアドレスの登録について	異なるアカウントに同一のメールアドレスを設定することが可能です。

## 1-2 画面構成

### 1-2-1 スペース検索 画面構成

#### (1) スペース検索 検索条件画面構成

ANA FLY CARGO!のスペース検索の検索条件画面構成は以下の通りです。

The screenshot shows the ANA Cargo Space Search interface. The header includes the ANA Cargo logo, a menu icon, and the text 'スペース検索'. On the right, it shows the login date '最終ログイン日時: 2020/08/05 12:54' and user links for 'マイページ' and 'ログアウト'.

The main content area is titled '検索条件' (Search Conditions) and includes the instruction: 'ご予約可能な便を検索します。必要事項をご入力ください。' (Search for bookable flights. Please enter necessary information.)

The search conditions are as follows:

- 1** 便出発日 (Flight Departure Date): 2020/10/04
- 2** 出発時刻 (Departure Time): 00:00 ~ 00:00 (までの出発便を検索する)
- 3** 出発空港 (Departure Airport): 指定なし
- 4** 到着空港 (Arrival Airport): 指定なし
- 5** 便名 (Flight Name): NH
- 6** 詳細条件 (Detailed Conditions): 直行便のみ (Direct flight only)
- 7** 経路便のみ (Via flight only)
- 8** コンテナ機材のみ (Container equipment only) / すべての機材を対象とする (Target all equipment)
- 9** 品目カテゴリー (Item Category): 選択してください
- 10** プロダクト (Product): 指定なし
- 11** 予約形態 (Reservation Type): コンテナ予約 (Container reservation) / バラ予約 (Bulk reservation)

Below the search conditions, there are two sections for container and bulk reservations:







- コンテナ予約の場合 (In the case of container reservation):**
  - 12** ULDタイプ (ULD Type): 選択してください
  - 13** ULD台数 (ULD Quantity):
  - 16** 見込み重量 (Estimated Weight): kg
- バラ予約の場合 (In the case of bulk reservation):**
  - 14** 貨物容積 (Cargo Volume): m³
  - 15** 貨物寸法 (Cargo Dimensions)
  - 16** 見込み重量 (Estimated Weight): kg

A blue '検索' (Search) button is located at the bottom center. Below the search button, a grey box contains the text 'ここに検索結果を表示します。' (Display search results here.). The footer shows '© ANA Cargo'.




第 1 章 機能概要	1 - 2 - 1 画面構成 (スペース検索)	P. 2
------------	-------------------------	------

項目説明

凡例 ○：必須項目 △：条件付き必須項目(説明欄参照) 空欄：任意

No	項目名	説明	入力必須
①	便出発日	出発日を入力します。(初期値は当日になっています)  過去日や予約受付開始前の日付を設定すると検索結果は 0 件となります。	○
②	出発時刻	特定の時刻で検索したい場合に入力します。	
③	出発空港名	出発空港を選択します。(⑤便名 を入力しない場合は必須)	△
④	到着空港名	到着空港を選択します。(⑤便名 を入力しない場合は必須)	
⑤	便名	便名を入力します。(②出発時刻, ③出発空港名を入力しない場合は必須)	△
⑥	詳細条件 1 直行便/経由便	直行便だけを検索したい場合は「直行便のみ」を選択します。経由便で検索したい場合は「経由便のみ」を選択します。	○
⑦	詳細条件 2 当日着/翌日着	⑥を「経由便」選択した時のみ表示されます。 当日到着便のみを検索したい場合は「当日到着」を選択します。翌日到着便も含めて検索したい場合は「翌日到着」を選択します。	○
⑧	詳細条件 3 コンテナ機材 / 全て	コンテナ機材のみを検索したい場合は「コンテナ機材のみ」を選択します。コンテナ機材、バラ機材含めて検索したい場合は「すべての機材を対象とする」を選択します。  個人・法人のお客様の場合、この項目は表示されません。	○
⑨	品目カテゴリー	貨物の品目カテゴリーを選択します。  選択した品目カテゴリーによって、項目⑩プロダクトの絞り込みが実施されます。  「最優先取扱運賃」適用を希望される場合は、必ず品目カテゴリー「その他①」を選択してください。	○
⑩	プロダクト	特定のプロダクトを検索したい場合は選択します。特定のプロダクトを指定しない場合は「指定なし」を選択します。  選択できるプロダクトは、お客様の種別および⑨の品目カテゴリーにより変動します。	○
⑪	予約形態	予約形態を選択します。選択した予約形態に基づき以降の項目が変動します。  個人・法人のお客様の場合は、「コンテナ予約」の選択は出来ません。	○
	<b>ULD 予約 選択</b>	⑪予約形態 を「ULD 予約」に選択した場合表示します。	
⑫	ULD タイプ	ULD タイプを選択します。予約形態「ULD 予約」を選択した場合は必須になります。	△

第 1 章 機能概要	1 - 2 - 1 画面構成 (スペース検索)	P. 3
------------	-------------------------	------

No	項目名	説明	入力必須
		 同一予約に 2 つの異なる ULD タイプを設定することは出来ません。	
⑬	ULD 台数	スペース取得する ULD 台数を入力します。未入力の場合は、検索結果画面が「曖昧検索モード」で表示されます。検索後に予約登録に進む場合は台数入力が必要となります。	△
	<b>バラ予約 選択</b>	⑪予約形態 の項目を「バラ予約」に設定した場合に表示します。	
⑭	貨物容積	貨物容積(m3)を入力します。未入力の場合は、検索結果画面が「曖昧検索モード」で表示されます。検索後に予約登録に進む場合は容積入力が必要となります。	△
⑮	貨物寸法(ボタン)	ダイアログに必要事項を入力すると自動で⑭貨物容積が算出されます。  自動で算出した場合は⑭の直接変更は不可となります。	
⑯	見込み重量	貨物の見込み重量を入力します。  見込み重量を入力していれば検索結果画面で、公示運賃による見積もり金額が表示されます。	○
⑰	検索(ボタン)	検索ボタン	○

## （2）スペース検索 結果画面構成(通常検索モード)








スペース検索の結果画面構成(通常検索モード)は以下の通り

\*コンテナ予約の検索例

検索結果

		①	BA	BB	BC	スタンダード
② 09:00 ③ CTS 千歳 ④ 2020/08/06	⑤ 10:35 ✈ ⑥ HND 羽田 ⑦ 2020/08/06	⑧ NH4714 ⑨ 763	— 予約不可	✕ 予約不可 ⑫ 空き: 1台	— 予約不可	⑩ 〇 予約可 ⑪ 29,800円
09:30 CTS 千歳 2020/08/06	✈ 11:05 HND 羽田 2020/08/06	NH0054 773	— 予約不可	— 予約不可	— 予約不可	〇 予約可 29,800円
10:20 CTS 千歳 2020/08/06	✈ 12:00 HND 羽田 2020/08/06	NH4716 76E	— 予約不可	— 予約不可	— 予約不可	〇 予約可 29,800円
10:30 CTS 千歳 2020/08/06	✈ 12:05 HND 羽田 2020/08/06	NH0056 773	— 予約不可	— 予約不可	— 予約不可	〇 予約可 29,800円
11:30 CTS 千歳 2020/08/06	✈ 13:05 HND 羽田 2020/08/06	NH0058 773	— 予約不可	— 予約不可	— 予約不可	〇 予約可 29,800円

項目説明

No	項目名	説明
①	プロダクト名	<p>スペース検索条件入力画面⑩プロダクトで選択したプロダクト名を表示します。</p> <p> スペース検索条件入力画面 ⑩プロダクト で「指定なし」を設定した場合は、ログインユーザ種別と設定した品目カテゴリーに応じて、選択できる全てのプロダクトが表示されます。</p>
②	出発予定時刻	⑧便名 の出発予定時刻 (STD) を表示します。
③	出発空港名	⑧便名 の出発空港名を表示します。
④	出発予定日付	⑧便名 の出発予定日付を表示します。
⑤	到着予定時刻	⑧便名 の到着予定時刻 (STA) を表示します。
⑥	到着空港名	⑧便名 の到着空港名を表示します。
⑦	到着予定日付	⑧便名 の到着予定日付を表示します。
⑧	便名	便名を表示します。
⑨	機種	⑧便名 の機種を表示します。
⑩	予約可否フラグ (ボタン)	<p>予約可否フラグを表示する。表示されるフラグパターンは以下の通りです。</p> <p> 予約可 スペース検索条件入力画面の ⑬ULD 台数 もしくは ⑭貨物容積 で入力したスペースが空いている場合に表示されます。押下すると予約登録画面に遷移します。</p> <p> 予約不可 スペース検索条件入力画面の ⑬ULD 台数 もしくは ⑭貨物容積 で入力したスペースが空いていない場合に表示されます。</p> <p> 予約不可 ⑧便名の便が売り止め設定されている場合に表示されます。</p> <p> 代理店プロダクトの場合、ログイン ID が紐づく代理店店舗に適用される施策が存在しない場合も「－」が表示されます。</p>
⑪	運賃(見積金額)	<p>対象のスペースを取得した場合の運賃(公示運賃ベースの見積もり金額)を表示します。</p> <p> 代理店用プロダクトの場合は、見積り運賃は表示されません。スペース検索条件入力画面の ⑯見込み重量 を入力していない場合は非表示になります。</p>
⑫	空き状況	<p>⑧便名 のスペース空き状況を表示する。コンテナ予約の場合は残 ULD 台数が表示されます。バラ予約の場合は残貨物容積が表示されます。</p> <p> 残 ULD 台数はスペース検索条件入力画面の ⑫ULD タイプ で選択した ULD タイプの予約可能台数が表示されます。</p>



## (3) スペース検索 結果画面構成(曖昧検索モード)

スペース検索の結果画面構成(曖昧検索モード)は以下の通りです。


## 項目説明

No	項目名	説明
①	プロダクト名	スペース条件入力画面 ⑩プロダクト で選択したプロダクト名を表示します。  「指定なし」を設定した場合は、ログインユーザ種別と設定した品目カテゴリに応じて、選択できる全てのプロダクトが表示されます。
②	出発予定時刻	⑧便名 の出発予定時刻 (STD) を表示します。
③	出発空港名	⑧便名 の出発空港名を表示します。
④	出発予定日付	⑧便名 の出発予定日付を表示します。
⑤	到着予定時刻	⑧便名 の到着予定時刻 (STA) を表示します。
⑥	到着空港名	⑧便名 の到着空港名を表示します。
⑦	到着予定日付	⑧便名 の到着予定日付を表示します。
⑧	便名	便名を表示します。
⑨	機種	⑧便名 の機種を表示します。
⑩	予約可否フラグ (ボタン)	予約可否フラグを表示します。表示されるフラグパターンは以下の通りです。  空きスペースが一切ない場合に表示されます。 ⑧便名 が売り止め設定されている場合に表示されます。  曖昧検索モードの場合は予約登録画面に遷移出来ません。  代理店プロダクトの場合、ログイン ID が紐づく代理店店舗に適用される施策が存在しない場合も「-」が表示されます。
	運賃(見積金額)	曖昧検索モードの場合は表示されません。
⑪	空き状況	⑧便名 のスペース空き状況を表示します。コンテナ機材の場合は残 ULD 台数が表示されます。バラ機材の場合は残貨物容積が表示されます。  残 ULD 台数はスペース条件入力画面 ⑫ULD タイプ で選択した ULD タイプの予約可能台数が表示されます。

#### （４）貨物寸法設定ダイアログ 画面構成

スペース検索の結果画面構成(曖昧検索モード)は以下の通り

#### 項目説明

No	項目名	説明
①	貨物寸法/縦 cm	貨物寸法/縦を入力します。(小数点は第一位まで)
②	貨物寸法/横 cm	貨物寸法/横を入力します。(小数点は第一位まで)
③	貨物寸法/高さ cm	貨物寸法/高さを入力します。(小数点は第一位まで)
④	個数	①～③ の同一寸法貨物の個数を入力します。
⑤	行を追加する (ボタン)	行を追加する場合はボタンを押下します。  <b>最大 99 行追加可能です。</b>
⑥	確定(ボタン)	貨物寸法を確定させる場合に押下します。

## 1-2-2 予約登録

## (1) 予約登録 画面構成






予約登録画面は I.ヘッダ部 II.チケット部 III.入力部 IV.確認部 の4つで構成されています。

The screenshot shows the ANA Cargo reservation registration interface. It is divided into four main sections, each highlighted with a colored border and labeled on the left:




- I.ヘッダ部 (Header):** Contains the ANA Cargo logo, a navigation menu, and a progress bar showing the steps from reservation to shipment. The progress bar includes steps like '予約登録' (Reservation), 'eAWB登録' (eAWB Registration), 'タグ・ラベル印刷' (Tag/Label Printing), 'お待込・発送手続き' (Waiting/Shipping Process), and '出発' (Departure).
- II.チケット部 (Ticket):** Displays flight details for a route from HND to FUK. It includes fields for flight number, departure/arrival times, aircraft type, and cargo details. The ticket is marked as '未発番' (Unissued).
- III.入力部 (Input):** Contains form fields for '予約情報' (Reservation Information), '荷送人情報' (Shipper Information), and '荷受人情報' (Consignee Information). Fields include company name, TEL, E-mail, and address. There is also a field for 'プロモーションコード' (Promotion Code).
- IV.確認部 (Confirmation):** Contains a '確認事項' (Confirmation Items) section with a list of terms and conditions. A checkbox is provided for '内容を確認の上、同意する。' (I have confirmed the content and agree.). A blue button labeled '入力確認' (Confirm Input) is at the bottom.

At the bottom of the page, there is a copyright notice '© ANA Cargo' and the ANA FLY CARGO logo with the text 'ANA 国内貨物ポータルサイト'.




## I. ヘッダ部項目説明

No	項目名	説明
①	スペース検索へ戻る	ボタンを押下するとスペース検索画面に戻ります。入力中の内容は破棄されます。
②	→詳細はこちら	ANACargo ホームページに遷移します。発送までの流れを知りたい場合に押下します。
③	ステータスバー1 「予約登録」	貨物発送までの作業進捗を表しています。青色のバーが現在の作業進捗状況を示しています。  ステータスバーは AWB 貨物ステータスと連動しています。予約未登録(AWB 貨物ステータスなし)の場合、予約登録ステータスバーが青色で表示されます。
④	ステータスバー 2 「eAWB 登録」	貨物発送までの作業進捗を表しています。青色のバーが現在の作業進捗状況を示しています。  ステータスバーは AWB 貨物ステータスと連動しています。01:eAWB 未登録の場合、eAWB 登録ステータスバーが青色で表示されます。
⑤	ステータスバー3 「タグ・ラベル印刷」	貨物発送までの作業進捗を表しています。青色のバーが現在の作業進捗状況を示しています。  ステータスバーは AWB 貨物ステータスと連動しています。02:eAWB 登録済みの場合、タグ・ラベル印刷ステータスバーが青色で表示されます。
⑥	ステータスバー4 「お持込・発送手続き」	貨物発送までの作業進捗を表すステータスバー。青色のバーが現在の作業進捗状況を示す  ステータスバーは AWB 貨物ステータスと連動しています。03:受託中(一部搬入済) 04:受託中(特殊貨物チェック待)05:受託済みの場合、お持込・発送手続きステータスバーが青色で表示されます。
⑦	ステータスバー5 「出発」	貨物発送までの作業進捗を表しています。青色のバーが現在の作業進捗状況を示しています。  ステータスバーは AWB 貨物ステータスと連動しています。09:出発済みの場合、出発ステータスバーが青色で表示されます。
⑧	予約締切時刻	スペース検索画面で選択した便の予約締切時刻を表示します。
⑨	eAWB 締切時刻	スペース検索画面で選択した便の eAWB 締切時刻を表示します。
⑩	発送手続き締切時刻	スペース検索画面で選択した便の受託締切時刻を表示します。

## II. チケット部

No	項目名	説明
①	AWB 番号	AWB 番号を表示します。予約未登録時は「未発番」を表示します。
②	AWB ステータス	<p>表示時点の AWB 貨物ステータスを表示します。</p> <p> ANA FLY CARGO!では以下の AWB 貨物ステータスを全て「05:受託済み」と表示します。07:積付済 08:計量済</p> <p> 申告不要危険物がある場合は、一般危険物とは異なり、ドライアイス等の申告がなくても AWB ステータスが「未受託（AWB 登録済）」となりますので忘れずに申告をお願い致します。</p>
③	AWB 発行日時	AWB が発行された日時を表示します。予約未登録の場合は「-」を表示します。
④	出発地空港コード	第 1 区間出発地空港の IATA 3 レターコードを表示します。
⑤	出発地空港名	第 1 区間出発地空港名を表示します。
⑥	到着地空港コード	最終到着地空港の IATA3 レターコードを表示します。
⑦	到着地空港名	最終到着地空港名を表示します。
⑧	便名	予約便名を表示する。経由便を含む場合は最大 4 便を運航順に表示します。
⑨	便出発日	第 1 区間出発便の予定出発日を表示します。
⑩	出発予定時刻	第 1 区間出発便の予定出発時刻を表示します。
⑪	到着予定時刻	最終到着便の予定到着時刻を表示します。
⑫	経由 1	経由地空港を含む場合、1 つ目の経由地空港 IATA3 レターコードと空港名を表示します。
⑬	経由 2	経由地空港を含む場合、2 つ目の経由地空港 IATA3 レターコードと空港名を表示します。
⑭	経由 3	経由地空港を含む場合、3 つ目の経由地空港 IATA3 レターコードと空港名を表示します。
⑮	プロダクト	プロダクト名を表示します。
⑯	予約形態	予約形態を表示します。
⑰	貨物容積	貨物容積を表示します。II-16 予約形態がコンテナ予約の場合は「-」を表示します。
⑱	ULD タイプ	⑯予約形態 がコンテナ予約の場合のみ、予約 ULD タイプが表示されます。
⑲	ULD 台数	⑯予約形態 がコンテナ予約の場合のみ、予約 ULD 台数が表示されます。
⑳	券面計量重量	<p>貨物プロダクトの場合のみ、券面計量重量を表示します。郵便プロダクトの場合非表示になります。</p> <p> 空港にて計量後、運賃が確定すると自動的に表示されます。それまでは「-」を表示します。</p>


第 1 章 機能概要	1 - 2 - 2 予約登録	P. 4
------------	----------------	------

No	項目名	説明
②①	運賃 (税込)	貨物プロダクトの場合のみ、券面運賃を表示します。郵便プロダクトの場合非表示になります。  空港にて計量後、運賃が確定すると自動的に表示されます。それまでは「—」を表示します。
②②	その他料金 (税込)	貨物プロダクトの場合のみ、その他料金を表示します。郵便プロダクトの場合非表示になります。  空港にて運賃確定後に自動的に表示されます。それまでは「—」を表示します。
②③	合計金額 (税込)	貨物プロダクトの場合のみ、合計金額を表示します。郵便プロダクトの場合非表示になります。  空港にて運賃確定後に自動的に表示されます。それまでは「—」を表示します。
	種別毎重量/通常	郵便プロダクトの場合のみ、空港にて情報登録後に表示されます。
	種別毎重量/大型	郵便プロダクトの場合のみ、空港にて情報登録後に表示されます。
	有証郵袋	郵便プロダクトの場合のみ、空港にて情報登録後に表示されます。
②④	受領証印刷	受領証 PDF を出力するリンクです。AWB 貨物ステータスが 05:受託済以降にリンク押下が可能になります。
②⑤	引渡証印刷	引渡証 PDF を出力するリンクです。AWB 貨物ステータスが 12:引渡済 もしくは 13:強制引渡済以降にリンク押下が可能になります。
②⑥	AWB 券印刷	AWB 控を PDF 出力するリンクです。AWB 貨物ステータスに関わらず常にリンク押下が可能です。
②⑦	予約分割	予約分割画面に遷移するリンクです。AWB 貨物ステータスが 03:受託中(一部受託済)04:受託中(特殊貨物チェック待)になるまでの間リンク押下が可能です。eAWB 登録締切時刻が過ぎるとAWB 貨物ステータスに関わらずリンク押下ができなくなります。
②⑧	予約キャンセル	予約キャンセル画面に遷移するリンクです。eAWB 登録締切時刻までリンク押下が可能です。





### III. 入力部

凡例 ○ : 必須 / 空欄 : 任意

No	分類	項目名	説明	入力必須
①	荷送人 情報	荷送人社名・氏名	ログインユーザがマイページで登録している社名を表示します。社名の登録がない場合は氏名を表示します。代理店の場合は代理店マスタの営業所名が表示されます。入力して修正することが可能です。	○
②		請求先コード	ログインユーザが代理店の場合は代理店営業所コードを表示します。 代理店以外の場合は空欄になります。入力して修正することはできません。	
③		TEL	ログインユーザがマイページで登録している電話番号を表示します。入力して修正することが可能です。	○
④		E-mail アドレス	ログインユーザがマイページで登録している E-mail アドレスを表示します。入力して修正することが可能です。	
⑤		住所	ログインユーザがマイページで登録している住所を表示します。入力して修正することが可能です。	
⑥	荷受人 情報	荷受人社名・氏名	荷受人社名・氏名を入力します。入力して修正することが可能です。	○
⑦		荷受人（代理店店舗）コード	荷受人が代理店の場合、荷受人コードを入力することができます。入力して修正することが可能です。	
⑧		登録情報反映ボタン	⑦荷受人（代理店店舗）コード を入力した上でボタンを押下すると、代理店マスタの情報を取得し⑥、⑨、⑪を自動反映します。	
⑨		TEL	荷受人の電話番号を入力します。入力して修正することが可能です。	○
⑩		E-mail アドレス	荷受人の E-mail を入力することができます。入力して修正することが可能です。	
⑪		住所	荷受人の住所を入力することができます。入力して修正することが可能です。	
⑫		荷受人代理（氏名・連絡先）	荷受人代理を立てる場合に荷受人代理の情報(氏名・連絡先など)を入力することができます。入力して修正することが可能です。	
⑬		プロモーションコード	プロモーションコードを入力することができます。  初期予約時のみ入力できます。以降は入力して修正することはできません。	

第 1 章 機能概要	1 - 2 - 2 予約登録	P. 6
------------	----------------	------

#### IV. 確認部

No	項目名	説明
①	確認事項欄	予約を作成する上で同意が必要となる事項について記載されています。
②	内容を確認の上、同意する。	①確認事項欄 の全ての確認事項に同意するチェックボックスです。予約登録後の変更はできません。  チェックボックスにチェックを入れないと③ のボタンを押下することが出来ません。
③	入力確認ボタン	No.IV-2 にチェックを入れると押下することができます。  ボタンを押下すると III-入力部の全ての項目が入力不可の状態(確認モード)に変わり、ボタンの名称が「予約登録」に変わります。再度ボタン押下すると予約作成が完了します。

#### (2) 留意事項・制約事項

No	項目名	説明
1	予約登録とスペース取得の関係について	予約登録画面で入力を行っている間是对象のスペースを確保していることにはなりません。予約完了時(=AWB 番号発番時)に正式に対象スペースを取得します。そのためスペース検索画面で「予約可」の表示があっても、他アクセスに先行された場合、予約登録時にエラーとなる可能性があります。



### 1-2-3 予約変更(eAWB 登録)

### (1) 予約変更(eAWB登録)画面構成

[illegible]

## I. 申告情報

**申请职位**

申请职位 **(1)**

申请职位 **(2)**

**申请职位**

申请职位 **(3)**

申请职位 **(4)**

申请职位 **(5)**

### III. 貨物情報(バラ予約)

登録情報

■ 購買詳細情報

お客様番号	00000000000000000000	氏名	お客様番号	00000000000000000000	性別	購買方法	③
法人名称	00000000000000000000	住所	商品カテゴリ	00000000000000000000	単位		
内番	00000000000000000000						

■ 発注情報 / 受領し情報

発注元/項目	00000000000000000000	商品	→	商品名、数量・単位・在庫	00000000000000000000	状況	⑧
		特記					
発注順序	00000000000000000000			注文番号	00000000000000000000		⑩

## V. 郵便情報

☐ 解法時間




成立日  ①

成立期  ②

到着期  ③







第 1 章 機能概要	1 - 2 - 3 予約変更 (eAWB 登録)	P. 2
------------	--------------------------	------

## I. 申告情報







No	項目名	説明
①	動物運送申告ステータス	動物プロダクトのみ表示します。現在の申告ステータスを「未申告」「申告済」で表示します。
②	動物運送申告ボタン	押下すると動物運送申告画面に遷移します。  事前に eAWB 登録を完了していなければ表示されません。
③	危険物申告ステータス	危険物プロダクトのみ表示します。現在の申告ステータスを「未申告」「申告済」で表示します。
④	非放射性危険物申告ボタン	押下すると非放射性危険物申告画面に遷移します。  事前に eAWB 登録を完了していなければ表示されません。
⑤	放射性危険物申告ボタン	押下すると非放射性危険物申告画面に遷移します。  事前に eAWB 登録を完了していなければ表示されません。

## II. 貨物情報(コンテナ予約)

凡例 ○：必須 △：条件付き必須 —：非入力項目






No	項目名	説明	必須項目
①	見込み重量	見込み重量を入力します。  スペース検索時に入力していれば、その値を表示します。入力して修正することも可能です。	○
②	品目カテゴリ	品目カテゴリを選択します。  プロダクトによってプルダウンに表示される選択肢が変わります。	○
③	内容品	内容品を選択します。  ② の選択によってプルダウンに表示される選択肢が変わります。	○
④	ULD 番号 1 ~ 12	ULD 番号を入力します。  入力欄はスペース検索時に設定した ULD 台数分表示されます。ULD マスタに存在しない ULD を入力すると登録時にエラーとなります。  TUNA コンテナの入力も可能ですが、事前に ANA 独自コードを入手してください。	○
⑤	ULD 毎計量重量 1 ~ 12	ULD 毎の計量重量が表示されます。  ATOM 21 画面「AWB 登録」に計量値を登録すると表示されます。	—

第 1 章 機能概要	1 - 2 - 3 予約変更 (eAWB 登録)	P. 3
------------	--------------------------	------







No	項目名	説明	必須項目
⑥	削除ボタン	<p>押下するとULDを削除します。</p> <p> キャンセルチャージ適用プロダクトの場合、手仕舞い時刻後に押下するとキャンセルチャージが適用されます。</p>	—
⑦	支払い種別	<p>支払い種別を「前払い」「着払い」「後払い」から選択します。</p> <p> ログインユーザ種別が後払い契約無しの場合は「後払い」選択ができません。</p> <p> 後払い契約有りの場合は「前払い」「着払い」選択ができません。</p> <p> ログインユーザ種別が代理店の場合は「前払い」の固定になります。</p>	△ (郵便・無償貨物は非表示)
⑧	運賃・料金の支払い方法	<p>運賃・料金の支払い方法を「現金」「クレジットカード」から選択します。</p> <p> ログインユーザ種別が代理店の場合は「現金」の固定になります。</p>	△ (郵便・無償貨物は非表示)
⑨	申告価額	必要に応じて申告価額を入力します。申告する必要がなければ「N.V.D」を選択します。	○
⑩	引渡方法	<p>引渡方法を「空港止め」「市内止め」「配達」から選択します。</p> <p> ログインユーザ種別が代理店の場合は「空港止め」の固定になります。</p>	○

### III. 貨物情報(バラ予約)



凡例 ○：必須 △：条件付き必須 —：非入力項目

No	項目名	説明	必須項目
①	貨物個数	<p>貨物個数を入力します。</p> <p> 危険物申告登録 もしくは 動物運送申告登録後に個数を変更すると申告情報が削除されます。</p>	○
②	貨物容積	<p>スペース検索時に入力した貨物容積(m3)が表示されます。</p> <p> 表示されている値から増やすことは出来ません。</p> <p> 貨物寸法情報を入力している場合は直接容積を変更出来ません。変更する場合は貨物寸法情報を変更します。</p>	○
③	貨物寸法ボタン	押下すると貨物寸法入力ダイアログを表示します。	—
④	見込み重量	<p>見込み重量を入力します。</p> <p> スペース検索時に入力していれば その値を表示します。入力して修正することも可能です。</p>	○
⑤	品目カテゴリ	<p>品目カテゴリを選択します。</p> <p> プロダクトによってプルダウンに表示される選択肢が変わります。</p>	○




第 1 章 機能概要	1 - 2 - 3 予約変更 (eAWB 登録)	P. 4
------------	--------------------------	------

No	項目名	説明	必須項目
⑥	内容品	内容品を選択します。  ⑤の選択によってプルダウンに表示される選択肢が変わります。	○
⑦	支払い種別	支払い種別を「前払い」「着払い」「後払い」から選択します。  ログインユーザ種別が後払い契約無しの場合は「後払い」を選択することができません。  後払い契約有りの場合は「前払い」「着払い」を選択することができません。  ログインユーザ種別が代理店の場合は「前払い」の固定になります。	△
⑧	運賃・料金の支払い方法	運賃・料金の支払い方法を「現金」「クレジットカード」から選択します。  ログインユーザ種別が代理店の場合は「現金」の固定になります。	△
⑨	申告価額	必要に応じて申告価額を入力する。申告する必要がなければ「N.V.D」を選択します。	△
⑩	引渡方法	引渡方法を「空港止め」「市内止め」「配達」から選択します。  ログインユーザ種別が代理店の場合は「空港止め」の固定になります。	○

#### IV. その他情報

No	項目名	説明
①	国連番号	申告書不要危険物(冷却用ドライアイスやリチウムイオンバッテリーセクション II など)を申告する場合に、該当する国連番号を選択します。  申告書が必要な国連番号は選択することができません。(危険物マスタで設定)
②	正式輸送品目名	① で設定した国連番号の正式輸送品目名が複数存在する場合は、該当する正式輸送品目名を選択します。
③	個数	①、② で選択した危険物の個数を入力します。  危険物申告個数とこの値の合計が III-1 貨物個数を超えていると登録時にエラーになります。
④	重量(個数あたり)	①、② で選択した危険物の重量を入力します。重量申告が不要な危険物の場合は入力することができません。
⑤	単位	④ で入力した重量の単位を選択します。
⑥	ULD 番号	コンテナ予約の場合は II. 貨物情報④ で入力したコンテナ番号から危険物が収納されている ULD 番号を選択します。

第 1 章 機能概要	1 - 2 - 3 予約変更 (eAWB 登録)	P. 5
------------	--------------------------	------

No	項目名	説明
⑦	削除ボタン	登録した危険物情報を削除します。
⑧	行を追加するボタン	複数の危険物情報を登録する場合に行を追加します。  行の追加は最大 50 行まで可能です。
⑨	A.到着通知(通信扱料)	オプションサービスのひとつです。申請する場合はチェックを入れます。
⑩	B.地上取次サービス	オプションサービスのひとつです。申請する場合はチェックを入れます。
⑪	C.コンテナ予約バラ引き渡し(解体料)	オプションサービスのひとつです。申請する場合はチェックを入れます。  バラ予約の場合はチェックすることができません。
⑫	D.バラ予約コンテナ引き渡し(積付料)	オプションサービスのひとつです。申請する場合はチェックを入れます。  コンテナ予約の場合はチェックすることができません。
⑬	備考	必要に応じて備考（全角 35 文字まで）を入力いただけます。

## V. 郵便情報

No	項目名	説明
①	差立日	郵便プロダクトのみ表示。必要に応じて差立日を入力します。
②	差立局	郵便プロダクトのみ表示。必要に応じて差立局を入力します。
③	到着局	郵便プロダクトのみ表示。必要に応じて到着局を入力します。

## (2) 留意事項・制約事項

No	項目名	説明
1	変更モードと照会モード(一部照会モード)について	eAWB 登録締め切り時刻前 且つ 貨物未受託の場合、項目の登録・更新が可能です。締め切り時刻後 もしくは 貨物受託後でも便出発までは荷受人情報のみ変更することができます。便出発後は全ての項目が照会のみとなり、更新することはできません。
2	必須項目と任意項目の違いについて	必須ラベルが付いている項目は、全て入力もしくは選択しなければ登録(eAWB 登録完了済へ更新)ができません。それ以外の項目は入力していなくとも登録可能です。(申告書不要危険物、オプションは任意項目)

## 1-2-4 危険物申告登録

## (1) 非放射性危険物申告登録 画面構成


非放射性危険物申告登録の画面構成は以下の通りです。

The screenshot shows the ANA Cargo Dangerous Goods Declaration (Non-radioactive) screen. The interface is divided into three main sections:





- I. 上段部 (Upper Section):** Contains the header with the ANA Cargo logo and navigation menu. The main content area includes a "予約画面へ戻る" (Return to Booking Screen) button (1) and a "PDFダウンロード" (Download PDF) button (2). The "運送状番号: ANA-12345670" (3) is displayed. There are buttons for "ページ番号: 印刷時に出力されます" (4) and "総ページ数: 印刷時に出力されます" (5). A "荷送人" (Shipper) section includes fields for "氏名(会社名)" (7) and "住所" (8). A "荷受人" (Consignee) section includes fields for "氏名(会社名)" (9) and "住所" (10). A "警告" (Warning) message is displayed at the bottom of this section.
- II. 中段部 (Middle Section):** Contains the "輸送の詳細" (Shipping Details) section with a "航空機のタイプ別制限" (Type-specific restrictions for aircraft) table. The table has columns for "航空機" (Aircraft) and "制限" (Restrictions). The "危険物のタイプ" (Type of Dangerous Goods) section includes a "一般危険物" (General Dangerous Goods) button (4) and a "放射線物質" (Radioactive Material) button. The "危険物の性質及び量" (Nature and Quantity of Dangerous Goods) section includes a "危険物 1" (1) section with a "国連番号又はID番号" (6) field, a "危険物の種類" (Type of Dangerous Goods) dropdown (7), a "包装基準" (8) dropdown, a "容積の範囲" (Range of Volume) field (9), a "個数" (Quantity) field (10), a "1包詰あたりの正味量" (Net weight per package) field (11), and a "正味量" (Net weight) field (12). There is a "備考" (Remarks) field (13) and a "確認" (Confirm) button (14). A "+ 危険物を追加する" (15) button is at the bottom.
- III. 下段部 (Lower Section):** Contains the "Overpack" and "All Packed in One" buttons (1, 2). A text block explains the difference between the two. The "その他取り扱い注意事項" (Other handling precautions) section includes a text area (3). The "緊急連絡先(電話番号)" (Emergency contact (phone number)) field (4) and the "輸送責任者の氏名" (Name of the person responsible for transport) field (5) are shown. The "日付" (Date) field (6) is set to 2019/11/11. The "輸送責任者署名" (Signature of the person responsible for transport) field (7) is shown with a note: "\*印刷時に輸送責任者氏名が出力されます\*" (Name of the person responsible for transport will be output at the time of printing). A "危険物情報確定" (Confirm dangerous goods information) button (8) is at the bottom.



## I. 上段部

No	項目名	説明
①	予約画面へ戻るボタン	押下すると入力情報を破棄して予約変更(eAWB 登録)画面へ戻ります。
②	PDF ダウンロードボタン	押下すると危険物申告書の PDF を出力することができます。  入力途中の情報は PDF に反映されません。危険物情報確定ボタンを押すとダウンロードが可能です。
③	運送状番号	運送状番号を表示します。
④	ページ番号	PDF 出力時に表示されます。
⑤	総ページ数	PDF 出力時に表示されます。
⑥	荷送人参照番号	必要な場合に限り荷送人参照番号を入力します。
⑦	荷送人 氏名(会社名)	当該危険物の荷送人氏名 もしくは 会社名を入力します。
⑧	荷送人 住所	当該危険物の荷送人住所を入力します。
⑨	荷受人 氏名(会社名)	当該危険物の荷受人氏名 もしくは 会社名を入力します。
⑩	荷受人 住所	当該危険物の荷受人住所を入力します。

## II. 中段部

No	項目名	説明
①	航空機のタイプ別制限	「旅客機、貨物機共に搭載可能」「貨物機のみ搭載可能」いずれかを選択します。  当該予約の搭載便に旅客機が含まれている場合、「旅客機、貨物機共に搭載可能」で固定されています。
②	出発地空港	当該予約の第一区間出発地空港名を表示します。
③	到着地空港	当該予約の最終到着地空港名を表示します。
④	危険物のタイプ	一般危険物が固定で選択されています。  変更する場合は再度予約変更(eAWB 登録)画面から放射性を選択して変更します。
⑤	危険物選択チェックボックス	III. 下段部①Overpack、III. 下段部②All Packed in One を行う際に対象の危険物にチェックを入れます。
⑥	国連番号又は ID 番号	国連番号 又は ID 番号を選択します。
⑦	危険物の識別	⑥ で選択した国連番号又は ID 番号に紐づく危険物を選択します。
⑧	包装基準	⑥、⑦ で選択した危険物の包装基準を選択します。
⑨	容器の種類	該当危険物を収納する容器の種類を入力します。
⑩	個数	該当危険物の個数を入力します。  eAWB 登録で入力した貨物個数を超えている場合は登録時にエラーとなります。
⑪	1 包装物あたりの正味量	該当危険物の 1 包装物あたりの正味量を入力します。  ⑥、⑦、⑧で選択した危険物の最大許容正味量を超えている場合は登録時

第 1 章 機能概要	1 - 2 - 4 危険物申告登録	P. 3
------------	-------------------	------

No	項目名	説明
		にエラーとなります。
⑫	単位	⑪ で入力した正味量の単位を選択します。
⑬	備考	IATA 危険物規則書に定められている場合、備考欄に所定の文言を入力します。 (全角 25 文字、半角 50 文字まで)
⑭	削除ボタン	押下すると危険物を削除することができます。
⑮	危険物を追加するボタン	押下すると⑥から⑬の項目を 1 セット追加することができます。

### III. 下段部

No	項目名	説明
①	Overpack ボタン	Overpack を行う場合に押下します。II. 中段部⑤ で選択した危険物同士を Overpack します。
②	All Packed in One ボタン	All Packed in One を行う場合に押下します。II. 中段部⑤ で選択した危険物同士を All Packed in One します。
③	その他取り扱い注意事項	必要に応じてその他取り扱い注意事項を入力します。(全角 25 文字、半角 50 文字まで)
④	緊急連絡先(電話番号)	IATA 危険物規則書に定められた適切な緊急連絡先を入力します。
⑤	輸送責任者の氏名	ログインユーザのユーザ名が予め設定されている。変更することができません。
⑥	日付	申告日を入力 もしくは 選択します。
⑦	輸送責任者署名	PDF 出力時に⑤と同一の氏名が印字されます。画面上には表示されません。
⑧	危険物情報確定ボタン	押下して入力した情報を確定します。



## (2) 放射性危険物申告登録 画面構成

放射性危険物申告登録の画面構成は以下の通りです。

## (1) 非放射性危険物申告登録 画面構成 I. 上段部と同様

**ANA Cargo**

危険物申告 (放射性)

最終ログイン日時: 2019/03/25 20:30

マイページ ログアウト

空野太郎 さん

ページ番号: 印刷時に出力されます  
総ページ数: 印刷時に出力されます

運送状番号: ANA-12345670

予約画面へ戻る PDFダウンロード

氏名 (会社名) 住所 荷受人 氏名 (会社名) 住所

警告  
関連するいかなる危険物規則への違反も、関連法規違反として、法的罰則の対象となることがあります。

**輸送の詳細**

航空輸送のタイプを選択

① 旅客機・貨物機 共に運送可能 ② 貨物機のみ運送可能

③ 出発地空港 羽田 ④ 到着地空港 福岡

**危険物のタイプ**

⑤ 一般危険物 ⑥ 放射性物質

危険物の性質及び量

⑦ 危険物 1

⑧ 国連番号 又はID番号 ⑨ 危険物の識別 正式輸送品目名 | 分類番号 | 輸送物分類 ⑩ 換種

⑪ 寸法 縦×横×高さ(cm) ⑫ 形状 ⑬ 特別系/非特別系 ⑭ 傾度 ⑮ 1包装物あたりの放射能 ⑯ 許容放射能 ⑰ 輸送指数(TI) ⑱ 備考

⑲ 削除

⑳ 危険物を追加する ㉑ ドライアイスを追加する

Overpack All Packed in One

OverpackまたはAll Packed in Oneを行う場合は、危険物名のチェックボックスにチェックを入れて「Overpack」ボタンまたは「All Packed in One」ボタンを押してください。  
「Overpack」または「All Packed in One」を解除する場合は、一量上の危険物の解除ボタンを押して下さい。

その他取り扱い注意事項

日付 2019/11/11

輸送責任者署名  
\*印刷時に輸送責任者氏名が出力されます





私は、当該委託貨物の内容物について正式輸送品目名の記載、分類、包装、表示およびラベルの貼付が完全かつ正確に行われ、関連する国際規則及び国内規則により定められた航空輸送するための全ての条件が揃っていることをここに宣言します。また、私は関連する航空輸送要件が全て満たされたことを宣言します。

危険物届報確定

© ANA Cargo

## (1) 非放射性危険物申告登録 画面構成 III. 下段部と同様


## I. 中段部

No	項目名	説明
①	航空機のタイプ別制限	「旅客機、貨物機共に搭載可能」「貨物機のみ搭載可能」いずれかを選択します。  当該予約の搭載便に旅客機が含まれている場合、「旅客機、貨物機共に搭載可能」で固定されています。
②	出発地空港	当該予約の第一区間出発地空港名を表示します。
③	到着地空港	当該予約の最終到着地空港名を表示します。
④	危険物のタイプ	一般危険物が固定で選択されています。  変更する場合は再度予約変更(eAWB 登録)画面から放射性を選択して変更します。
⑤	危険物選択チェックボックス	III. 下段部①Overpack、III. 下段部②All Packed in One を行う際に対象の危険物にチェックを入れます。
⑥	国連番号 又は ID 番号	国連番号 又は ID 番号を選択します。
⑦	危険物の識別	⑥ で選択した国連番号又は ID 番号に紐づく危険物を選択します。
⑧	核種	該当危険物の核種を選択します。
⑨	寸法	該当危険物の寸法を入力します。
⑩	形状	該当危険物の形状を「個体」「液体」「気体」のいずれかから選択します。
⑪	特別型/非特別型	該当危険物の「特別型」「非特別型」を選択します。
⑫	個数	該当危険物の個数を入力します。  eAWB 登録で入力した貨物個数を超えている場合は登録時にエラーとなります。
⑬	1 包装物あたりの放射能量	該当危険物の 1 包装物あたりの放射能量を入力します。
⑭	単位	⑬ で入力した放射能量の単位を選択します。
⑮	許容放射能量	該当危険物の許容放射能量を入力します。
⑯	単位	⑭ で選択した単位と同一の単位が設定されます。
⑰	輸送指数	該当危険物の輸送指数を入力します。
⑱	備考	IATA 危険物規則書に定められている場合、備考欄に所定の文言を入力します。 (全角 25 文字、半角 50 文字まで)
⑲	削除ボタン	押下すると危険物を削除することができます。
⑳	危険物を追加するボタン	押下すると⑥から⑱の項目を 1 セット追加することができます。
㉑	ドライアイスを追加するボタン	押下するとドライアイス情報入力欄を追加することができます。放射性危険物と同梱するドライアイスを登録する場合に押下します。  (1) 非放射性危険物申告登録 画面構成 II. 下段部⑥から⑱の項目と同一の項目が追加されるが、選択できる危険物は UN1845(ドライアイス)のみとなります。

### (3) Overpack 子画面 画面構成

Overpack 設定時の子画面は以下の通りです。



#### 項目説明

No	項目名	説明
①	Overpack 外装個数	外装個数を入力します。  Overpack 設定を行う場合、外装個数が申告上の個数となります。
②	識別番号	外装識別番号を入力します。
③	1 外装あたりの合計正味量	外装あたりの合計正味量を入力します。(単位も入力します)
④	Overpack	押下して Overpack を確定します。押下すると選択した危険物の Overpack 設定が完了します。
⑤	キャンセル	押下すると Overpack 設定をキャンセルすることができます。

#### (4) All Packed in One 子画面 画面構成

All Packed in One 設定時の子画面は以下の通りです。

#### 項目説明

No	項目名	説明
①	Q 値	Q 値を入力します。  初期表示時に自動で算出した Q 値が表示されます。
②	外装容器の個数	外装容器の個数を入力します。  All Packed in One 設定を行う場合、外装個数が申告上の個数となります。
③	外装容器の種類	外装容器の種類を入力します。
④	外装容器あたりの総重量	外装容器あたりの総重量を入力します。(規定上必要な危険物のみ対象)
⑤	All Packed in One	押下して All Packed in One 設定を確定します。押下すると選択した危険物の All Packed in one 設定が完了します。
⑥	キャンセル	押下すると All packed in One 設定をキャンセルすることができます。

第 1 章 機能概要	1 - 2 - 4 危険物申告登録	P. 8
------------	-------------------	------

### (5) 留意事項・制約事項

No	項目名	説明
1	危険物申告可能アカウント	マイページ項目の「危険物申告資格」を「有」に設定していなければ、非放射性危険物登録画面、放射性危険物登録画面ともに遷移することができません。



## 1-2-5 動物運送申告登録

## (1) 動物運送申告登録 画面構成

動物運送申告登録の画面構成は以下の通りです。

①	②	③	④
AWB番号 Air waybill No. : ANA-24877311	出発地空港 Airport of Departure : 羽田	到着地空港 Airport of Arrival : 伊丹	経由地空港 Airport of Transshipment : なし

下記貨物の荷送人は、運送人(国内貨物運送約款に定める会社)に対し、次のとおり申告し、また記載内容について理解した上で動物を預けることに同意する。  
This consignment of shipper agrees to leave the animal(s) after declaring to the carrier as follows and understanding the contents of the description.

⑤	No.	確認事項(Shipper Confirmation)	チェック CHECK
	1	必要な事前の手続きがなされた上で、貨物は正しく申告され適正に梱包されている。 This consignment is properly declared and packed after the necessary pre-procedures have been taken.	<input checked="" type="checkbox"/>
	2	下記の動物は、健康状態等が良好であり、到着地にて引渡しされるまで餌や水の補給は必要ない。 The animal(s) of this consignment is (are) in good health and condition and do not need food or water until they are handed over at their destination. <補足 Reference> 動物が以下のような状態にある場合、ストレスや気温の変化の影響をより強く受け、健康被害が生じる場合があります。 Your pet may be more susceptible to stress and temperature changes, causing health problems, if any of the following conditions apply: ・食欲がなく、元気がない(Loss of appetite/Lethargic) ・呼吸が荒く、心拍数が上がっている(Raspy breathing increased heart rate) ・ふらふらとした歩行状態である(Wobbly gait) ・過度に緊張し震えている(Overly nervous and trembling) ・過度に緊張し大量のよたれがでている(Overly nervous and drooling a lot) ・パニック状態になり吠え続けている(Panic and keep barking)	<input checked="" type="checkbox"/>
	3	下記の動物の運送については、法令の適用を受けない、もしくは適用法令の定めるところに則っている。 Regarding the transportation of the following animals, the law does not apply or it complies with the applicable governmental regulations.	<input checked="" type="checkbox"/>
	4	脱水症状を起こしやすいとされている生後8週間以内の子犬は入っていない。 This consignment does not include puppies within the age of 8 weeks, which are likely to get dehydrated.	<input checked="" type="checkbox"/>
	5	下記の動物は、航空運送環境に適している。(The animal(s) of this consignment is (are) in proper condition for carriage by air.) <補足 Reference> 航空機の貨物室には旅客手荷物や貨物も搭載されます。貨物室内の環境は動物の健康状態に様々な影響を与え、動物が衰弱もしくは死傷する場合があります。 In addition to pets, baggage and cargo are also loaded in the transport environment. The environment in the cargo hold may affect their health in various ways, and there are risks of pets that could lead to weakness, injury, or even death. 【照明】(Lightning) 飛行中は貨物室内の照明が消え、暗室となります。 The lights in the cargo hold will be turned off, and the cargo hold will be dark during flight. 【湿度・温度】(Humidity and temperature) 空調機にて貨物室内の温度や湿度を管理しておりますが、外気温などの影響により客室とは環境が異なる場合がございます。特に夏場は気温や反射熱の影響を受けて高温になることも考えられます。また、航空機への搭載作業は屋外となる為、夏場や冬場は温度・湿度に大きな変化が生じる場合がございます。 The cargo hold is air-conditioned and has humidity control, but outside temperatures may affect the cargo hold's environment in a way that differs from the customer cabin. The cargo hold might become hot in the summer due to high temperatures outside and reflected heat from the tarmac. Due to an open-air environment during the loading and unloading processes, there may be significant temperature and humidity changes during both summer and winter. 【音】(Noises) 離陸時や飛行中は、航空機のエンジン音・機械操作音・風切り音等、また航空機への搭載や取降し時は、エンジン音・地上車両の走行音等が聞こえます。 During takeoff, landing and flight there will be engine noise, mechanical noise, and wind noise. In addition, as loading and unloading of aircraft are outside, the noise of aircraft engines and ground vehicles is audible.	<input checked="" type="checkbox"/>
	6	万一、自然的原因(航空機内の気圧や温度変化を含む)、動物自身若しくは他の動物の性状等または梱包の欠陥等に起因して下記の動物が死傷した場合、それに伴う損失、損害若しくは費用について運送人に責任を問わない。 Event that the following animals are killed or injured due to natural causes (including changes in air pressure and temperature inside the aircraft), the properties of the animals themselves or other animals, or defects in packaging, etc., the resulting loss, damage, or the carrier shall not be held liable for any costs.	<input checked="" type="checkbox"/>
	7	到着地において荷受人が貨物を直ぐに引き取るよう手配している。 もし荷受人が引き取らなかった場合、発地への返送等に要する料金・費用は荷送人が支払う。 The consignee has been advised of the flight details in order to arrange immediate collection on arrival. The shipper is liable for all charges and expenses resulting from the consignee's refusal or failure to take delivery of this consignment, including the charges for returning the consignment to the airport of origin.	<input checked="" type="checkbox"/>

No.	外装箱数 Number of package(s)	動物の種類（種別名） Species(Description) *犬の場合は具体的な犬種を記載（例：コーギー） For dogs, list the breeds of dogs(ex.Corgi)	中身の頭数・羽数 Quantity of animals
1	<input type="text" value="6"/>	<input type="text" value="チワワ"/>	<input type="text" value="1"/>
2	<input type="text" value="1"/>	<input type="text" value="柴犬"/>	<input type="text" value="1"/>
3	<input type="text" value="1"/>	<input type="text" value="コーギー"/>	<input type="text" value="1"/>
4	<input type="text" value="1"/>	<input type="text" value="ラブラドルレトリバー"/>	<input type="text" value="1"/>
5	<input type="text" value="1"/>	<input type="text" value="ダックスフント"/>	<input type="text" value="1"/>

⑨

行を追加する  
Add line

\*頭数、羽数は、eAWB登録締切時刻までに確定情報に更新をお願いします。入力された数と実際の数が異なる場合は、ご予約便を変更させていただく可能性がございます。  
\*航空機の制限により、ご予約便の変更をお願いする場合がございます。ご予約のタイミングによっては、ご来店時のご案内になる可能性もございます。  
Please update the confirmed information by the registration deadline.If the number of package or quantity of animals is different,  
we may change the reserved flight.  
We may ask you to change the reserved flight due to aircraft restrictions. Depending on the timing of the reservation,  
it may be a guide when you come to the airport.

申告日  
Date

2022/12/20

⑩

作成場所（都道府県）  
Declaration  
Place(ex.Tokyo)

東京

⑪

荷送人（輸送責任者）  
Signature of Shipper  
(personal name)

大空 太郎

⑫

\*「輸送責任者」欄が会社名/組織名称になっている場合は、個人名に変更願います。  
If the signature of shipper fields is your company or organization name,  
change it to your personal name.

⑬

予約画面に戻る







⑭

更新

⑮

\*登録済み情報を反映した申告書を [PDFダウンロード](#) (航空会社へ書面を提出する必要はございません)  
You can download the [PDF](#) after registration.(No need to print and submit the PDF to the airline.)

## 項目説明

No	項目名	説明
①	AWB 番号	当該予約の運送状番号を表示します。
②	出発地空港	当該予約の第 1 区間出発地空港名を表示します。
③	到着地空港	当該予約の最終到着地空港名を表示します。
④	経由地空港	最大 3 件の経由地空港名を表示します。
⑤	確認事項チェック 1～7	1～7 の全ての内容に同意しチェックボックスにチェックを入れます。  チェックが一つでも入っていない場合は⑭登録ボタン が押下できません。
⑥	外装個数	動物の外装個数を入力します。  外装個数の合計が予約変更(eAWB 登録)画面で入力した貨物個数を超えている場合は登録時にエラーになります。
⑦	動物種類	動物の種類を入力します。(全角 25 文字、半角 50 文字まで)
⑧	中身の頭数・羽数	中身の頭数・羽数を入力します。
⑨	行追加	⑥～⑧を 1 行追加します。  最大 50 行まで追加が可能です。
⑩	申告日	申告日を入力 もしくは 選択する。デフォルトで登録日当日が表示されます。
⑪	作成場所(都道府県)	作成場所(都道府県)を入力します。
⑫	荷送人(輸送責任者)	輸送責任者氏名を入力します。デフォルトでログインユーザがマイページで登録している氏名が表示されます。入力して変更することも変更です。
⑬	予約画面に戻るボタン	押下すると入力内容を破棄し予約変更(eAWB 登録)画面に戻ります。
⑭	登録ボタン	押下すると入力情報を登録します。  ⑥ が全てチェック済みでなければボタンを押下することが出来ません。  ⑥から⑧ が 1 行も登録されていない場合はボタンを押下することが出来ません。 ⑩から⑫ が入力されていない場合はボタンを押下することが出来ません。
⑮	PDF ダウンロード リンク	動物運送申告書を PDF 出力するリンク  ⑭登録ボタン を 1 度も押下していない場合はリンクが非表示になります。  入力途中の内容は PDF に反映されません。「登録」ボタンを押下後ダウンロードすることができます。

## (2) 留意事項・制約事項

No	項目名	説明
1	動物の搭載制限について	予約確定後でも、特定の動物に関する搭載制限や、1 機体における搭載制限の関係で、予約便変更のご連絡を空港から実施する可能性がございます。



## 1-2-6 予約一覧

## (1) 予約一覧(予約リスト) 画面構成

予約一覧(予約リスト)の画面構成は以下の通りです。

I.検索部

II.結果部

ステータス	AWB番号	プロダクト	出発日/便	発地	荷物	予約形態	数量/重量	荷主	荷主	備考
水曜夜(AWB登録未登録)	ANA-00002694-6	BA	2019/11/11 NH0021	CTS (千歳)	HSG (佐賀)	バラ	999.99t / 999.99t 99,999,999.9Kg	ソラノ製菓会社	ソラノ製菓会社	無料オプションあり 危険物 全角25文字入り ます全角25文字入り ます全角25文字
予約キャンセル	ANA-00002195-6	VAL : 貴重品	2019/11/11 NH0021*	CTS (千歳)	HSG (佐賀)	コンテナ	1台 10.5Kg	ソラノ製菓会社	ソラノ製菓会社	
委託中(特殊貨物/危険物チェック済)	ANA-00002700-6	スタンダード	2019/11/11 NH0021	CTS (千歳)	HSG (佐賀)	コンテナ	99台 99,999,999.9Kg	ソラノ製菓会社	ソラノ製菓会社	
到着済	ANA-00002173-4	BA	2019/11/11 NH0021	CTS (千歳)	HSG (佐賀)	コンテナ	1台 10.5Kg	ソラノ製菓会社	ソラノ製菓会社	
到着済	ANA-00001717-9	HUM : 貴重品	2019/11/11 NH0021	CTS (千歳)	HSG (佐賀)	コンテナ	1台 10.5Kg	ソラノ製菓会社	ソラノ製菓会社	
到着済	ANA-00002320-3	VAL : 貴重品	2019/11/11 NH0021	CTS (千歳)	HSG (佐賀)	コンテナ	1台 10.5Kg	ソラノ製菓会社	ソラノ製菓会社	危険物
到着済	ANA-00002689-8	VAL : 貴重品	2019/11/11 NH0021	CTS (千歳)	HSG (佐賀)	コンテナ	1台 10.5Kg	ソラノ製菓会社	ソラノ製菓会社	危険物
到着済	ANA-00001556-7	VAL : 貴重品	2019/11/11 NH0021*	CTS (千歳)	HSG (佐賀)	バラ	25t / 10個 65.9Kg	ソラノ製菓会社	ソラノ製菓会社	無料オプションあり 危険物 全角25文字入り ます全角25文字入り ます全角25文字
到着済	ANA-00002052-3	VAL : 貴重品	2019/11/11 NH0021	CTS (千歳)	HSG (佐賀)	バラ	25t / 10個 65.9Kg	ソラノ製菓会社	ソラノ製菓会社	無料オプションあり 危険物 全角25文字入り ます全角25文字入り ます全角25文字

第 1 章 機能概要	1 - 2 - 6 予約一覧	P. 2
------------	----------------	------

## I.検索部


凡例 ○：必須 △：条件付き必須 —：非入力項目

No	項目名	説明	必須項目
①	予約リスト/到着リスト 選択	予約リストを検索したい場合は「予約リスト」を選択します。 予約リスト：AWB の予約便（S:DEP）をキーに一覧で表示します。 到着リスト：AWB の搭載便（R:DEP）をキーに一覧で表示します。	○
②	出発日(開始-終了)	検索する期間を入力 もしくは 選択します。	○
③	便名	便の予約を検索したい場合は便名を入力します。	△
④	便出発地	第 1 区間出発地空港で予約を検索したい場合は空港名を入力します。	いずれか必須
⑤	プロダクト	プロダクトで絞り込み検索したい場合は、プロダクトを選択します。 絞り込まない場合は「全て」を選択します。	○
⑥	ステータス	AWB 貨物ステータスで絞り込み検索をしたい場合は、ステータスを選択します。絞り込まない場合は「全て」を選択します。	○
⑦	検索ボタン	ボタンを押下すると画面下部に検索結果が表示されます。	—

## II.結果部

No	項目名	説明
①	検索条件/出発日	検索部で指定した出発日を表示します。
②	検索条件/便名	検索部で指定した便名を表示します。指定していない場合は空欄になります。
③	検索条件/便出発地	検索部で指定した便出発地を表示します。指定していない場合は空欄になります。
④	検索条件/プロダクト	検索部で指定したプロダクトを表示します。
⑤	検索条件/ステータス	検索部で指定したステータスを表示します。
⑥	検索結果/件数	結果の件数を表示します。
⑦	CSV 出力ダウンロード リンク	押下して検索結果の CSV を出力することができます。
⑧	ステータス	AWB 貨物ステータスを表示します。一覧の並び順の昇順、降順を変更することができます。
⑨	AWB 番号	AWB 番号を表示します。一覧の並び順の昇順、降順を変更することができます。
⑩	プロダクト	プロダクトコードとプロダクト名称を表示します。一覧の並び順の昇順、降順を変更することができます。
⑪	搭載日/便	第 1 区間予約出発日と予約便名を表示します。一覧の並び順の昇順、降順を変更することができます。
⑫	発地	第 1 区間予約出発地空港コードと空港名を表示します。一覧の並び順の昇順、降順を変更することができます。

第 1 章 機能概要	1 - 2 - 6 予約一覧	P. 3
------------	----------------	------

No	項目名	説明
⑬	着地	最終到着地空港コードと空港名を表示します。一覧の並び順の昇順、降順を変更することができます。
⑭	予約形態	予約形態を表示します。一覧の並び順の昇順、降順を変更することができます。
⑮	数量/重量	コンテナ予約の場合は コンテナ台数/重量を表示します。 バラ予約の場合は貨物個数/重量を表示します。  計量済みの場合、実計量値を表示します。未計量の場合は見込み重量を表示します。
⑯	荷送人	荷送人社名氏名の頭 7 文字を表示します。
⑰	荷受人	荷受人社名氏名の頭 7 文字を表示します。
⑱	備考	有料オプションフラグ、危険物フラグ、eAWB 情報登録時に入力された備考欄の情報を表示します。
⑲	詳細ボタン	ボタンを押下すると対象予約の予約変更(eAWB 登録)画面に遷移します。

## (2) 予約一覧(到着リスト) 画面構成

予約一覧(到着リスト)の画面構成は以下の通りです。

I. 検索部

II. 結果部

ここに検索結果を表示します。

**到着リスト**

出発日: 2019/11/11 ~ 2019/11/11    便名: NH0021    便別番地: CTS    プロダクト: 全て    ステータス: 全て    検索結果: 15件    2021/11/11

「振替日/便」の末尾に「(アスタリスク)」が付いているが約は、振替予定の便名が主としてあります。今後の詳細な情報はメニューより「貨物トラッキング」をご参照下さい。

引取	ステータス	AWB番号	プロダクト	振替日/便	発地	寄地	予約品名	数量/重量	荷送人	荷受人	備考
受託済		ANA-00002555-9	BA	2019/11/11 NH0021	CTS (千歳)	CTS (千歳)	コンテナ	1台 10.5Kg	ソラノ製薬会社	ソラノ製薬会社	<a href="#">詳細</a>
受託済		ANA-00002697-8	スタンダード	2019/11/11 NH0021	CTS (千歳)	CTS (千歳)	コンテナ	1台 10.5Kg	ソラノ製薬会社	ソラノ製薬会社	<a href="#">詳細</a>
受託済		ANA-00001762-3	BA	2019/11/11 NH0021	CTS (千歳)	CTS (千歳)	パワ	999.9m / 999.9kg 99,999,999.9Kg	ソラノ製薬会社	ソラノ製薬会社	<a href="#">詳細</a> <small>無料オプションあり 金額2.5文字入り ます金額2.5文字入り</small>
出取済		ANA-00001702-2	HUM : 標準標準	2019/11/11 NH0021	CTS (千歳)	CTS (千歳)	コンテナ	1台 10.5Kg	ソラノ製薬会社	ソラノ製薬会社	<a href="#">詳細</a>
引取済		ANA-00001679-6	スタンダード	2019/11/11 NH0021	CTS (千歳)	CTS (千歳)	コンテナ	99台 99,999,999.9Kg	ソラノ製薬会社	ソラノ製薬会社	<a href="#">詳細</a>
引取済		ANA-00002294-4	HUM : 標準標準	2019/11/11 NH0021	CTS (千歳)	CTS (千歳)	コンテナ	1台 10.5Kg	ソラノ製薬会社	ソラノ製薬会社	<a href="#">詳細</a>
引取済		ANA-00001888-5	VAL : 貴重品	2019/11/11 NH0021	CTS (千歳)	CTS (千歳)	コンテナ	1台 10.5Kg	ソラノ製薬会社	ソラノ製薬会社	<a href="#">詳細</a>
引取済		ANA-00002781-1	VAL : 貴重品	2019/11/11 NH0021	CTS (千歳)	CTS (千歳)	コンテナ	1台 10.5Kg	ソラノ製薬会社	ソラノ製薬会社	<a href="#">詳細</a>
引取済		ANA-00001710-7	VAL : 貴重品	2019/11/11 NH0021	CTS (千歳)	CTS (千歳)	パワ	25m / 10kg 65.8Kg	ソラノ製薬会社	ソラノ製薬会社	<a href="#">詳細</a> <small>無料オプションあり</small>
<input type="checkbox"/> 強制引取済		ANA-00001665-8	VAL : 貴重品	2019/11/11 NH0021	CTS (千歳)	CTS (千歳)	コンテナ	1台 10.5Kg	ソラノ製薬会社	ソラノ製薬会社	<a href="#">詳細</a> <small>危険物</small>
<input type="checkbox"/> 強制引取済		ANA-00002037-6	VAL : 貴重品	2019/11/11 NH0021	CTS (千歳)	CTS (千歳)	コンテナ	1台 10.5Kg	ソラノ製薬会社	ソラノ製薬会社	<a href="#">詳細</a> <small>危険物</small>
<input type="checkbox"/> 強制引取済		ANA-00002621-6	VAL : 貴重品	2019/11/11 NH0021*	CTS (千歳)	CTS (千歳)	コンテナ	1台 10.5Kg	ソラノ製薬会社	ソラノ製薬会社	<a href="#">詳細</a>
<input type="checkbox"/> 強制引取済		ANA-00001912-4	VAL : 貴重品	2019/11/11 NH0021*	CTS (千歳)	CTS (千歳)	パワ	25m / 10kg 65.8Kg	ソラノ製薬会社	ソラノ製薬会社	<a href="#">詳細</a> <small>無料オプションあり</small>



## I. 検索部

凡例 ○：必須 △：条件付き必須 —：非入力項目

No	項目名	説明	必須項目
①	予約リスト/到着リスト選択	到着リストを検索したい場合は「到着リスト」を選択します。 予約リスト：AWB の予約便（S:DEP）をキーに一覧で表示します。 到着リスト：AWB の搭載便（R:DEP）をキーに一覧で表示します。	○
②	出発日(開始-終了)	検索する期間を入力 もしくは 選択します。	○
③	便名	便の予約を検索したい場合は便名を入力します。	△
④	便到着地	最終到着地空港で予約を検索したい場合は空港名を入力します。	いずれか 必須
⑤	プロダクト	プロダクトで絞り込み検索したい場合は、プロダクトを選択します。 絞り込まない場合は「全て」を選択します。	○
⑥	ステータス	AWB 貨物ステータスで絞り込み検索をしたい場合は、ステータスを選択します。 絞り込まない場合は「全て」を選択します。	○
⑦	検索ボタン	押下すると画面下部に検索結果が表示されます。	—

## II. 結果部

No	項目名	説明
①	検索条件/出発日	検索部で指定した出発日を表示します。
②	検索条件/便名	検索部で指定した便名を表示します。指定していない場合は空欄になります。
③	検索条件/便到着地	検索部で指定した便到着地を表示します。指定していない場合は空欄になります。
④	検索条件/プロダクト	検索部で指定したプロダクトを表示します。
⑤	検索条件/ステータス	検索部で指定したステータスを表示します。
⑥	検索結果/件数	結果の件数を表示します。
⑦	CSV 出力ダウンロード リンク	押下して検索結果の CSV を出力することができます。
⑧	ステータス	AWB 貨物ステータスを表示します。一覧の並び順の昇順、降順を変更することができます。
⑨	AWB 番号	AWB 番号を表示する。一覧の並び順の昇順、降順を変更することができます。
⑩	プロダクト	プロダクトコードとプロダクト名称を表示する。一覧の並び順の昇順、降順を変更することができます。
⑪	搭載日/便	第 1 区間予約出発日と予約便名を表示します。一覧の並び順の昇順、降順を変更することができます。
⑫	発地	第 1 区間予約出発地空港コードと空港名を表示します。一覧の並び順の昇順、降順を変更することができます。
⑬	着地	最終到着地空港コードと空港名を表示します。一覧の並び順の昇順、降順を変更することができます。
⑭	予約形態	予約形態を表示します。

No	項目名	説明
⑮	数量/重量	<p>コンテナ予約の場合は コンテナ台数/重量を表示します。</p> <p>バラ予約の場合は貨物個数/重量を表示します。</p> <p> 計量済みの場合、実計量値を表示します。未計量の場合は見込み重量を表示します。</p>
⑯	荷送人	荷送人社名氏名の頭 7 文字を表示します。
⑰	荷受人	荷受人社名氏名の頭 7 文字を表示します。
⑱	備考	有料オプションフラグ、危険物フラグ、eAWB 情報登録時に入力された備考欄の情報を表示します。
⑲	詳細ボタン	ボタンを押下すると対象予約の予約変更(eAWB 登録)画面に遷移します。
⑳	引取チェックボックス	<p>AWB 貨物ステータス「強制引渡済」の AWB にのみチェックボックスを表示します。</p> <p>AWB 貨物ステータスを「引取済」に更新する AWB にチェックを入れます。</p>
㉑	引き取り確定ボタン	<p>押下すると㉑でチェックを入れた AWB の AWB 貨物ステータスを「引取済」に更新することができます。</p> <p> ㉑のチェックボックスにチェックをしても、確定ボタンを押下しなければ、引き取り処理は確定されません。</p>



### (3) 予約一覧 CSV 構成

予約一覧(CSB 構成)の画面構成は以下の通りです。

印刷タイトル: 予約一覧

印刷日時: 2018年10月19日 9時10分

出発日: 2020/01/01~2020/01/01

プロダクト: 全て

ステータス: 全て

便名: NH0075

便出発地: IND (羽田)

便到着地: FUK (福岡)

ステータス	AVB番号	プロダクト	プロダクト名称	部載日	便	発地	着地	予約形態	ULD台数(台)	m3ボリューム	数量(個)	重量(kg)	寄込人	荷受人	備考1	備考2	備考3
未受託 (ARH留保未受託)	AXA00001234	VAL	貴重品	10/19	NH0075	IND (羽田)	FUK (福岡)	コンテナ	1			75.9	XYZ株式会社	XYZ株式会社	有料オプションあり	危険物	大切に扱ってください
未受託 (ARH留保継続済)	AXA00001234	FS	フリーセールスタンダード	10/19	NH0075	IND (羽田)	FUK (福岡)	パタ		2.3	17	75.9	XYZ株式会社	XYZ株式会社		危険物	
予約キャンセル	AXA00001234	VAL	貴重品	10/19	NH0075	IND (羽田)	FUK (福岡)	コンテナ	1			75.9	XYZ株式会社	XYZ株式会社	有料オプションあり	危険物	
受託中(一部輸入済)	AXA00001234	VAL	貴重品	10/19	NH0075	IND (羽田)	FUK (福岡)	パタ		2.3	17	75.9	XYZ株式会社	XYZ株式会社		危険物	

準運賃

燃料料

通信費

その他料

出発地上運送料

到着地上運送料

プロダクト品目コード

品目明細コード

荷送人代理店営業用コード

運賃種別

経由便A1

経由便B1

経由便B2

経由便B3

経由便B4

経由便B5

経由便B6

経由便B7

経由便B8

経由便B9

経由便B10

経由便B11

経由便B12

経由便B13

経由便B14

経由便B15

経由便B16

経由便B17

経由便B18

経由便B19

経由便B20

経由便B21

経由便B22

経由便B23

経由便B24

経由便B25

経由便B26

経由便B27

経由便B28

経由便B29

経由便B30

経由便B31

経由便B32

経由便B33

経由便B34

経由便B35

経由便B36

経由便B37

経由便B38

経由便B39

経由便B40

経由便B41

経由便B42

経由便B43

経由便B44

経由便B45

経由便B46

経由便B47

経由便B48

経由便B49

経由便B50

経由便B51

経由便B52

経由便B53

経由便B54

経由便B55

経由便B56

経由便B57

経由便B58

経由便B59

経由便B60

経由便B61

経由便B62

経由便B63

経由便B64

経由便B65

経由便B66

経由便B67

経由便B68

経由便B69

経由便B70

経由便B71

経由便B72

経由便B73

経由便B74

経由便B75

経由便B76

経由便B77

経由便B78

経由便B79

経由便B80

経由便B81

経由便B82

経由便B83

経由便B84

経由便B85

経由便B86

経由便B87

経由便B88

経由便B89

経由便B90

経由便B91

経由便B92

経由便B93

経由便B94

経由便B95

経由便B96

経由便B97

経由便B98

経由便B99

経由便B100

経由便B101

経由便B102

経由便B103

経由便B104

経由便B105

経由便B106

経由便B107

経由便B108

経由便B109

経由便B110

経由便B111

経由便B112

経由便B113

経由便B114

経由便B115

経由便B116

経由便B117

経由便B118

経由便B119

経由便B120

経由便B121

経由便B122

経由便B123

経由便B124

経由便B125

経由便B126

経由便B127

経由便B128

経由便B129

経由便B130

経由便B131

経由便B132

経由便B133

経由便B134

経由便B135

経由便B136

経由便B137

経由便B138

経由便B139

経由便B140

経由便B141

経由便B142

経由便B143

経由便B144

経由便B145

経由便B146

経由便B147

経由便B148

経由便B149

経由便B150

経由便B151

経由便B152

経由便B153

経由便B154

経由便B155

経由便B156

経由便B157

経由便B158

経由便B159

経由便B160

経由便B161

経由便B162

経由便B163

経由便B164

経由便B165

経由便B166

経由便B167

経由便B168

経由便B169

経由便B170

経由便B171

経由便B172

経由便B173

経由便B174

経由便B175

経由便B176

経由便B177

経由便B178

経由便B179

経由便B180

経由便B181

経由便B182

経由便B183

経由便B184

経由便B185

経由便B186

経由便B187

経由便B188

経由便B189

経由便B190

経由便B191

経由便B192

経由便B193

経由便B194

経由便B195

経由便B196

経由便B197

経由便B198

経由便B199

経由便B200

経由便B201

経由便B202

経由便B203

経由便B204

経由便B205

経由便B206

経由便B207

経由便B208

経由便B209

経由便B210

経由便B211

経由便B212

経由便B213

経由便B214

経由便B215

経由便B216

経由便B217

経由便B218

経由便B219

経由便B220

経由便B221

経由便B222

経由便B223

経由便B224

経由便B225

経由便B226

経由便B227

経由便B228

経由便B229

経由便B230

経由便B231

経由便B232

経由便B233

経由便B234

経由便B235

経由便B236

経由便B237

経由便B238

経由便B239

経由便B240

経由便B241

経由便B242

経由便B243

経由便B244

経由便B245

経由便B246

経由便B247

経由便B248

経由便B249

経由便B250

経由便B251

経由便B252

経由便B253

経由便B254

経由便B255

経由便B256

経由便B257

経由便B258

経由便B259

経由便B260

経由便B261

経由便B262

経由便B263

経由便B264

経由便B265

経由便B266

経由便B267

経由便B268

経由便B269

経由便B270

経由便B271

経由便B272

経由便B273

経由便B274

経由便B275

経由便B276

経由便B277

経由便B278

経由便B279

経由便B280

経由便B281

経由便B282

経由便B283

経由便B284

経由便B285

経由便B286

経由便B287

経由便B288

経由便B289

経由便B290

経由便B291

経由便B292

経由便B293

経由便B294

経由便B295

経由便B296

経由便B297

経由便B298

経由便B299

経由便B300

経由便B301

経由便B302

経由便B303

経由便B304

経由便B305

経由便B306

経由便B307

経由便B308

経由便B309

経由便B310

経由便B311

経由便B312

経由便B313

経由便B314

経由便B315

経由便B316

経由便B317

経由便B318

経由便B319

経由便B320

経由便B321

経由便B322

経由便B323

経由便B324

経由便B325

経由便B326

経由便B327

経由便B328

経由便B329

経由便B330

経由便B331

経由便B332

経由便B333

経由便B334

経由便B335

経由便B336

経由便B337

経由便B338

経由便B339

経由便B340

経由便B341

経由便B342

経由便B343

経由便B344

経由便B345

経由便B346

経由便B347

経由便B348

経由便B349

経由便B350

経由便B351

経由便B352

経由便B353

経由便B354

経由便B355

経由便B356

経由便B357

経由便B358

経由便B359

経由便B360

経由便B361

経由便B362

経由便B363

経由便B364

経由便B365

経由便B366

経由便B367

経由便B368

経由便B369

経由便B370

経由便B371

経由便B372

経由便B373

経由便B374

経由便B375

経由便B376

経由便B377

経由便B378

経由便B379

経由便B380

経由便B381

経由便B382

経由便B383

経由便B384

経由便B385

経由便B386

経由便B387

経由便B388

経由便B389

経由便B390

経由便B391

経由便B392

経由便B393

経由便B394

経由便B395

経由便B396

経由便B397

経由便B398

経由便B399

経由便B400

経由便B401

経由便B402

経由便B403

経由便B404

経由便B405

経由便B406

経由便B407

経由便B408

経由便B409

経由便B410

経由便B411

経由便B412

経由便B413

経由便B414

経由便B415

経由便B416

経由便B417

経由便B418

経由便B419

経由便B420

経由便B421

経由便B422

経由便B423

経由便B424

経由便B425

経由便B426

経由便B427

経由便B428

経由便B429

経由便B430

経由便B431

経由便B432

経由便B433

経由便B434

経由便B435

経由便B436

経由便B437

経由便B438

経由便B439

経由便B440

経由便B441

経由便B442

経由便B443

経由便B444

経由便B445

経由便B446

経由便B447

経由便B448

経由便B449

経由便B450

経由便B451

経由便B452

経由便B453

経由便B454

経由便B455

経由便B456

経由便B457

経由便B458

経由便B459

経由便B460

経由便B461

経由便B462

経由便B463

経由便B464

経由便B465

経由便B466

経由便B467

経由便B468

経由便B469

経由便B470

経由便B471

経由便B472

経由便B473

経由便B474

経由便B475

経由便B476

経由便B477

経由便B478

経由便B479

経由便B480

経由便B481

経由便B482

経由便B483

経由便B484

経由便B485

経由便B486

経由便B487

経由便B488

経由便B489

経由便B490

経由便B491

経由便B492

経由便B493

経由便B494

経由便B495

経由便B496

経由便B497

経由便B498

経由便B499

経由便B500

経由便B501

経由便B502

経由便B503

経由便B504

経由便B505

経由便B506

経由便B507

経由便B508

経由便B509

経由便B510

経由便B511

経由便B512

経由便B513

経由便B514

経由便B515

経由便B516

経由便B517

経由便B518

経由便B519

経由便B520

経由便B521

経由便B522

経由便B523

経由便B524

経由便B525

経由便B526

経由便B527

経由便B528

経由便B529

経由便B530

経由便B531

経由便B532

経由便B533

経由便B534

経由便B535

経由便B536

経由便B537

経由便B538

経由便B539

経由便B540

経由便B541

経由便B542

経由便B543

経由便B544

経由便B545

経由便B546

経由便B547

経由便B548

経由便B549

経由便B550

経由便B551

経由便B552

経由便B553

経由便B554

経由便B555

経由便B556

経由便B557

経由便B558

経由便B559

経由便B560

経由便B561

経由便B562

経由便B563

経由便B564

経由便B565

経由便B566

経由便B567

経由便B568

経由便B569

経由便B570

経由便B571

経由便B572

経由便B573

経由便B574

経由便B575

経由便B576

経由便B577

経由便B578

経由便B579

経由便B580

経由便B581

経由便B582

経由便B583

経由便B584

経由便B585

経由便B586

経由便B587

経由便B588

経由便B589

経由便B590

経由便B591

経由便B592

経由便B593

経由便B594

経由便B595

経由便B596

経由便B597

経由便B598

経由便B599

経由便B600

経由便B601

経由便B602

経由便B603

経由便B604

経由便B605

経由便B606

経由便B607

経由便B608

経由便B609

経由便B610

経由便B611

経由便B612

経由便B613

経由便B614

経由便B615

経由便B616

経由便B617

経由便B618

経由便B619

経由便B620

経由便B621

経由便B622

経由便B623

経由便B624

経由便B625

経由便B626

経由便B627

経由便B628

経由便B629

経由便B630

経由便B631

経由便B632

経由便B633

経由便B634

経由便B635

経由便B636

経由便B637

経由便B638

経由便B639

経由便B640

経由便B641

経由便B642

経由便B643

経由便B644

経由便B645

経由便B646

経由便B647

経由便B648

経由便B649

経由便B650

経由便B651

経由便B652

経由便B653

経由便B654

経由便B655

経由便B656

経由便B657

経由便B658

経由便B659

経由便B660

経由便B661

経由便B662

経由便B663

経由便B664

経由便B665

経由便B666

経由便B667

経由便B668

経由便B669

経由便B670

経由便B671

経由便B672

経由便B673

経由便B674

経由便B675

経由便B676

経由便B677

経由便B678

経由便B679

経由便B680

経由便B681

経由便B682

経由便B683

経由便B684

経由便B685

経由便B686

経由便B687

経由便B688

経由便B689

経由便B690

経由便B691

経由便B692

経由便B693

経由便B694

経由便B695

経由便B696

経由便B697

経由便B698

経由便B699

経由便B700

経由便B701

経由便B702

経由便B703

経由便B704

経由便B705

経由便B706

経由便B707

経由便B708

経由便B709

経由便B710

経由便B711

経由便B712

経由便B713

経由便B714

経由便B715

経由便B716

経由便B717

経由便B718

経由便B719

経由便B720

経由便B721

経由便B722

経由便B723

経由便B724

経由便B725

経由便B726

経由便B727

経由便B728

経由便B729

経由便B730

経由便B731

経由便B732

経由便B733

経由便B734

経由便B735

経由便B736

経由便B737

経由便B738

経由便B739

経由便B740

経由便B741

経由便B742

経由便B743

経由便B744

経由便B745

経由便B746

経由便B747

経由便B748

経由便B749

経由便B750

経由便B751

経由便B752

経由便B753

経由便B754

経由便B755

経由便B756

経由便B757

経由便B758

経由便B759

経由便B760

経由便B761

経由便B762

経由便B763

経由便B764

経由便B765

経由便B766

経由便B767

経由便B768

経由便B769

経由便B770

経由便B771

経由便B772

経由便B773

経由便B774

経由便B775

経由便B776

経由便B777

経由便B778

経由便B779

経由便B780

経由便B781

経由便B782

経由便B783

経由便B784

経由便B785

経由便B786

経由便B787

経由便B788

経由便B789

経由便B790

経由便B791

経由便B792

経由便B793

経由便B794

経由便B795

経由便B796

経由便B797

経由便B798

経由便B799

経由便B800

経由便B801

経由便B802

経由便B803

経由便B804

経由便B805

経由便B806

経由便B807

経由便B808

経由便B809

経由便B810

経由便B811

経由便B812

経由便B813

経由便B814

経由便B815

経由便B816

経由便B817

経由便B818

経由便B819

経由便B820

経由便B821

経由便B822

経由便B823

経由便B824

経由便B825

経由便B826

経由便B827

経由便B828

経由便B829

経由便B830

経由便B831

経由便B832

経由便B833

経由便B834

経由便B835

経由便B836

経由便B837

経由便B838

経由便B839

経由便B840

経由便B841

経由便B842

経由便B843

経由便B844

経由便B845

経由便B846

経由便B847

経由便B848

経由便B849

経由便B850

経由便B851

経由便B852

経由便B853

経由便B854

経由便B855

経由便B856

経由便B857

経由便B858

経由便B859

経由便B860

経由便B861

経由便B862

経由便B863

経由便B864

経由便B865

経由便B866

経由便B867

経由便B868

経由便B869

経由便B870

経由便B871

経由便B872

経由便B873

経由便B874

経由便B875

経由便B876

経由便B877

経由便B878

経由便B879

経由便B880

経由便B881

経由便B882

経由便B883

経由便B884

経由便B885

経由便B886

経由便B887

経由便B888

経由便B889

経由便B890

経由便B891

経由便B892

経由便B893

経由便B894

経由便B895

経由便B896

経由便B897

経由便B898

経由便B899

経由便B900

経由便B901

経由便B902

経由便B903

経由便B904

経由便B905

経由便B906

経由便B907

経由便B908

経由便B909

経由便B910

経由便B911

経由便B912

経由便B913

経由便B914

経由便B915

経由便B916

経由便B917

経由便B918

経由便B919

経由便B920

経由便B921

経由便B922

経由便B923

経由便B924

経由便B925

経由便B926

経由便B927

経由便B928

経由便B929

経由便B930

経由便B931

経由便B932

経由便B933

経由便B934

経由便B935

経由便B936

経由便B937

経由便B938

経由便B939

経由便B940

経由便B941

経由便B942

経由便B943

経由便B944

経由便B945

経由便B946

経由便B947

経由便B948

経由便B949

経由便B950

経由便B951

経由便B952

経由便B953

経由便B954

経由便B955

経由便B956

経由便B957

経由便B958

経由便B959

経由便B960

経由便B961

経由便B962

経由便B963

経由便B964

経由便B965

経由便B966

経由便B967

経由便B968

経由便B969

経由便B970

経由便B971

経由便B972

経由便B973

経由便B974

経由便B975

経由便B976

経由便B977

経由便B978

経由便B979

経由便B980

経由便B981

経由便B982

経由便B983

経由便B984

経由便B985

経由便B986

経由便B987

経由便B988

経由便B989

経由便B990

経由便B991

経由便B992

経由便B993

経由便B994

経由便B995

経由便B996

経由便B997

経由便B998

経由便B999

経由便B1000

経由便B1001

経由便B1002

経由便B1003

経由便B1004

経由便B1005

経由便B1006

経由便B1007

経由便B1008

経由便B1009

経由便B1010

経由便B1011

経由便B1012

経由便B1013

経由便B1014

経由便B1015

経由便B1016

経由便B1017

経由便B1018

経由便B1019

経由便B1020

経由便B1021

経由便B1022

経由便B1023

経由便B1024

経由便B1025

経由便B1026

経由便B1027

経由便B1028

経由便B1029

経由便B1030

経由便B1031

経由便B1032

経由便B1033

経由便B1034

経由便B1035

経由便B1036

経由便B1037

経由便B1038

経由便B1039

経由便B1040

経由便B1041

経由便B1042

経由便B

項目

No	項目名	説明
1	帳票タイトル	「予約一覧」を表示します。
2	印刷日時	帳票の出力日時を表示します。
3	出発日	条件検索で指定した検索期間を表示します。
4	プロダクト	条件検索で指定したプロダクトを表示します。
5	ステータス	条件検索で指定したステータスを表示します。
6	便名	条件検索で指定した便名を表示します。
7	便出発地	条件検索で指定した便出発地を表示します。
8	便到着地	条件検索で指定した便到着地を表示します。
9	ステータス(AWB 単位)	AWB 単位のステータスを表示します。
10	AWB 番号(AWB 単位)	AWB 単位の AWB 番号を表示します。
11	プロダクト(AWB 単位)	AWB 単位のプロダクト(コード)を表示します。
12	プロダクト名称( AWB 単位)	AWB 単位のプロダクト名称を表示します。
13	搭載日( AWB 単位)	AWB 単位の第 1 区間搭載日を表示します。
14	便	AWB 単位の第 1 区間搭載便名を表示します。
15	*(アスタリスク)	予約便と搭載便に差異がある AWB に対して「*」を表示します。
16	発地	AWB 単位の発地空港コードと名称を表示します。
17	着地	AWB 単位の着地空港コードと名称を表示します。
18	予約形態	AWB 単位の予約形態を表示します。

No	項目名	説明
19	ULD 台数(台)	AWB 単位の ULD 台数を表示します。
20	M3 ボリューム	AWB 単位の M3 ボリュームを表示します。
21	数量(個)	AWB 単位の数量(個)を表示します。
22	重量(KG)	AWB 単位の重量( KG)を表示します。
23	荷送人	AWB 単位の荷送人を表示します。
24	荷受人	AWB 単位の荷受人を表示します。
25	備考 1	AWB 単位の備考 1 を表示します。
26	備考 2	AWB 単位の備考 2 を表示します。
27	備考 3	AWB 単位の備考 3 を表示します。
28	券面運賃	AWB 単位の券面運賃を表示します。
29	従価料金	AWB 単位の従価料金を表示します。
30	通信扱料	AWB 単位の通信扱料を表示します。
31	その他料金	AWB 単位のその他料金を表示します。
32	出発地上運送料	AWB 単位の出発地上運送料を表示します。
33	到着地上運送料	AWB 単位の到着地上運送料を表示します。
34	プロダクト品目コード	AWB 単位のプロダクト品目コードを表示します。
35	品目明細コード	AWB 単位の品目明細コードを表示します。
36	荷送人代理店営業所コード	AWB 単位の荷送人代理店営業所コードを表示します。
37	運賃種別	AWB 単位の運賃種別を表示します。
38	経由便名 1~4	AWB 単位の経由便名最大 4 便を表示します。
39	経由便日付 1~4	AWB 単位の経由便日付最大 4 日付を表示します。
40	予約 ULD タイプ	AWB 単位の予約 ULD タイプを表示します。
41	ULD 番号 1~12	AWB 単位の ULD 番号最大 12 台を表示します。
42	ULD 重量 1~12	AWB 単位の ULD 重量第差異 12 台を表示します。



第 1 章 機能概要	1 - 2 - 6 予約一覧	P. 9
------------	----------------	------



#### (4) 留意事項・制約事項


No	項目名	説明
1	予約一覧に表示される予約の条件について	ログインユーザの種別に応じて予約一覧に表示される予約は異なります。 個人法人 ANA 種別：自身が登録した予約のみ表示されます。 代理店(一般)種別：代理店営業所コードが同一のユーザが登録した予約が表示される。加えて同一の代理店営業所コードが荷受人に指定された場合に表示されます。
2	予約リストと到着リストの違いについて	予約リストを選択した場合、予約情報(S-DEP)が表示されます。 到着リストを選択した場合、搭載情報(R-DEP)が表示されます。



## 1-2-7 AWB ヒストリー照会

## (1) AWB ヒストリー照会 画面構成

AWB ヒストリー照会画面構成は以下の通り


**AWBヒストリー照会**

空野太郎 さん  
 最終ログイン日時: 2019/03/25 20:30
 

 ログアウト

AWB番号を入力すると、詳細の検索履歴をご覧いただけます。

**検索条件**

① AWB番号

② **検索**

**検索結果**

AWB番号: ADO-12345678

	1	2	3	4	5
<b>変更情報</b>					
③ 変更ユーザID	⑤ 2019/01/23 11:00:00	2019/01/23 11:00:00	2019/01/21 18:00:00	2019/01/21 15:00:30	2019/01/21 15:00:00
⑥ 空野太郎	空野太郎	空野太郎	空野太郎	空野太郎	空野太郎
<b>AWB履歴</b>					
⑦ 運送状況日付	2019/01/20	2019/01/20	2019/01/20	2019/01/20	2019/01/20
⑧ 運送状況時刻	10:00:00	10:00:00	10:00:00	10:00:00	10:00:00
⑨ AWB状態ステータス	引当中	到着済	出発済	受託済	受託中(特殊貨物/危険物チェック済)
⑩ 請求先店舗コード	3333333	3333333	3333333	3333333	3333333
⑪ 荷受人(代理店店舗)コード	1111111	1111111	1111111	1111111	1111111
⑫ 発送地	羽田	羽田	羽田	羽田	羽田
⑬ 到着地	函館	函館	函館	函館	函館
⑭ (1) 便名	NH0051	NH0051	NH0051	NH0051	NH0051
⑮ (1) 便出発日	2019/01/01	2019/01/01	2019/01/01	2019/01/01	2019/01/01
⑯ (1) 出発地空港	羽田	羽田	羽田	羽田	羽田
⑰ (1) 到着地空港	千歳	千歳	千歳	千歳	千歳
(2) 便名	NH4870	NH4870	NH4870	NH4870	NH4870
(2) 便出発日	2019/01/01	2019/01/01	2019/01/01	2019/01/01	2019/01/01
(2) 出発地空港	千歳	千歳	千歳	千歳	千歳
(2) 到着地空港	函館	函館	函館	函館	函館
(3) 便名	NH4871	NH4871	NH4871	NH4871	NH4871
(3) 便出発日	2019/01/01	2019/01/01	2019/01/01	2019/01/01	2019/01/01
(3) 出発地空港	千歳	千歳	千歳	千歳	千歳
(3) 到着地空港	函館	函館	函館	函館	函館
(4) 便名	NH4872	NH4872	NH4872	NH4872	NH4872
(4) 便出発日	2019/01/01	2019/01/01	2019/01/01	2019/01/01	2019/01/01
(4) 出発地空港	千歳	千歳	千歳	千歳	千歳
(4) 到着地空港	函館	函館	函館	函館	函館
(5) 便名	NH4873	NH4873	NH4873	NH4873	NH4873
(5) 便出発日	2019/01/01	2019/01/01	2019/01/01	2019/01/01	2019/01/01
(5) 出発地空港	千歳	千歳	千歳	千歳	千歳

(5) 到着地空港	国	国	国	国	国
予約形態 (18)	バラ予約	バラ予約	バラ予約	バラ予約	バラ予約
見込み重量 (kg) (19)					
品目カテゴリ (20)	危険物	危険物	危険物	危険物	危険物
内容品 (21)	その他有害物件	その他有害物件	その他有害物件	その他有害物件	その他有害物件
プロダクト (22)	危険物	危険物	危険物	危険物	危険物
貨物個数 (23)	1	1	1	1	1
ULD台数 (24)					
ULDタイプ (25)					
貨物容積 (m) (26)	111.1	111.1	111.1	111.1	111.1
申告価値 (円) (27)	50,000	50,000	50,000	50,000	50,000
引渡方法 (28)	空港止め	空港止め	空港止め	空港止め	空港止め
A.到着通知 (通信送料) (29)	あり	あり	あり	あり	あり
B.地上取次サービス (30)	あり	あり	あり	あり	あり
C.コンテナ予約バラ引渡 (31)	なし	なし	なし	なし	なし
D.バラ予約コンテナ引渡 (32)	なし	なし	なし	なし	なし
取消手数料 (円) (33)	1,000	1,000	1,000	1,000	1,000
予約キャンセル料 (円) (34)	1,000	1,000	1,000	1,000	1,000
ULD情報 (35)					
(01) ULD番号	DKN1234KH	DKN1234KH	DKN1234KH	DKN1234KH	DKN1234KH
(02) ULD番号	DKN1234KH	DKN1234KH	DKN1234KH	DKN1234KH	DKN1234KH
(03) ULD番号	DKN1234KH	DKN1234KH	DKN1234KH	DKN1234KH	DKN1234KH
(04) ULD番号	DKN1234KH	DKN1234KH	DKN1234KH	DKN1234KH	DKN1234KH
(05) ULD番号					
(06) ULD番号					
(07) ULD番号					
(08) ULD番号					
(09) ULD番号					
(10) ULD番号					
(11) ULD番号					
(12) ULD番号					
郵便情報					
発立日 (36)	2019/01/01	2019/01/01	2019/01/01	2019/01/01	2019/01/01
発立局 (37)					
到着局 (38)					

© ANA Cargo

## 検索結果項目

No	項目名	説明
①	AWB 番号	ヒストリーを照会したい AWB キャリアを選択し、AWB 番号を入力します。
②	検索ボタン	押下して検索します。
③	左へボタン	ヒストリーが 6 件以上存在する場合に表示されます。1 件左へスライドします。
④	右へボタン	ヒストリーが 6 件以上存在する場合に表示されます。1 件右へスライドします。
⑤	更新日時	更新日時が表示されます。
⑥	更新者(ユーザ ID)	更新したユーザの ID が表示されます。  ANA ユーザが更新した履歴はユーザ ID を表示せずに「ANA」と表示します。
⑦	運送状発行日付	運送状発行日付が表示されます。
⑧	運送状発行時刻	運送状発行時刻が表示されます。
⑨	AWB 貨物ステータス	AWB 貨物ステータスが表示されます。  21:積付済 22:計量済 は「受託済」のままで更新は行いません。
⑩	請求先店舗コード	請求先店舗コードが設定されていれば表示されます。
⑪	荷受人（代理店店舗）コード	荷受人（代理店店舗）コードが設定されていれば表示されます。
⑫	発送地	第 1 区間出発地空港名が表示されます。
⑬	到着地	最終到着地空港名が表示されます。
⑭	便名(1)～(5)	便名(1)～(5)を表示します。
⑮	便出発日(1)～(5)	便出発日(1)～(5)を表示します。
⑯	出発地空港(1)～(5)	出発地空港(1)～(5)を表示します。
⑰	到着地空港(1)～(5)	到着地空港(1)～(5)を表示します。
⑱	予約形態	予約形態を表示します。
⑲	見込み重量 (kg)	見込み重量を表示します。
⑳	品目カテゴリ	品目カテゴリを表示します。
㉑	内容品	内容品を表示します。
㉒	プロダクト	プロダクトを表示します。
㉓	貨物個数	貨物個数を表示します。
㉔	ULD 台数	ULD 台数を表示します。
㉕	ULD タイプ	ULD タイプを表示します。
㉖	貨物容積 (m³)	貨物容積 (m³) を表示します。
㉗	申告価額 (円)	申告価額 (円) を表示します。
㉘	引渡方法	引渡方法を表示します。
㉙	A.到着通知(通信扱料)	選択されていれば「あり」を表示します。なければ「なし」を表示します。
㉚	B.地上取次サービス	選択されていれば「あり」を表示します。なければ「なし」を表示します。

第 1 章 機能概要	1 - 2 - 7 AWB ヒストリー照会	P. 4
------------	-----------------------	------

No	項目名	説明
③①	C.コンテナ予約バラ引渡	選択されていれば「あり」を表示します。なければ「なし」を表示します。
③②	D.バラ予約コンテナ引渡	選択されていれば「あり」を表示します。なければ「なし」を表示します。
③③	取消手数料（円）	取消手数料（円）を表示します。
③④	予約キャンセル料（円）	予約キャンセル料（円）を表示します。
③⑤	ULD 番号(01)～(12)	コンテナ予約の場合 ULD 番号(01)～ULD 番号(12)を表示します。
③⑥	差立日	郵便プロダクトの場合、入力内容を表示します。
③⑦	差立局	郵便プロダクトの場合、入力内容を表示します。
③⑧	到着局	郵便プロダクトの場合、入力内容を表示します。

## （２）留意事項・制約事項

No	項目名	説明
1	履歴の最大表示件数	最大 100 件の履歴を表示します。101 件以上の履歴がある場合、初期登録時の履歴を除き、古い履歴から非表示にします。

第 2 章 目的別操作手順	2－1 アカウントを管理する	P. 1
---------------	----------------	------

## 2－1 アカウントを管理する

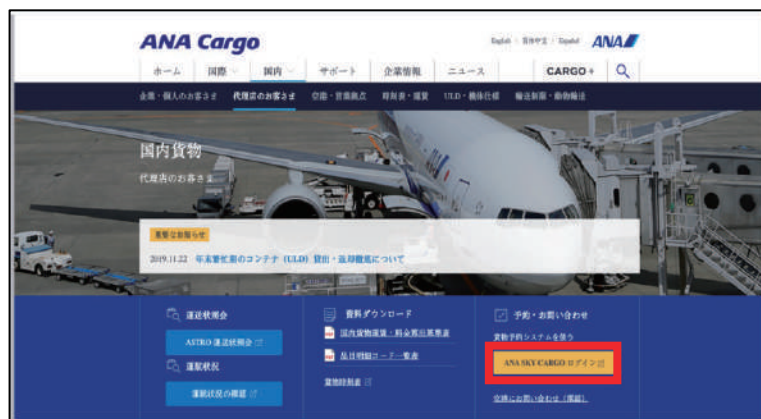
本章は ANA FLY CARGO! のアカウントに関する操作手順を説明します。本章は以下で構成されています。

項番	名称	ページ
2－1－1	新規アカウントを作成する	P. 2 ～
2－1－2	既存アカウントの登録情報を変更する	P. 5 ～
2－1－3	パスワードを初期化する(アカウントロックを解除する)	P. 7 ～

## 2-1-1 新規アカウントを作成する

本項では ANA FLY CARGO! の新規アカウントを作成する手順を説明します。

※代理店様・後払法人様は専用アカウントが必要になりますので弊社営業担当までお問い合わせください。



## 1. 「ANA FLY CARGO!ログイン」を押下します

ANA Cargo のホームページにアクセスし、国内ページから ANA FLY CARGO! ログインのボタンを押下します。



## 2. 「新規ユーザ登録される方はこちら」を押下します

前項 1. を実行すると ANA Cargo のホームページから ANA FLY CARGO! のログイン画面に遷移するので、ログインボタン下部の「新規ユーザ登録される方はこちら」を押下します。



## 3. 必要事項を入力し「メール送信」ボタンを押下します

前項 2. を実行するとログイン画面からユーザ登録リクエスト画面に遷移します。メールアドレス、利用規約へのチェックを行うとメール送信ボタンが押下可能になるので、ボタンを押下します。



同一のメールアドレスで異なるアカウントを作成することが可能です。

## 受信メールサンプル

※本メールは自動配信メールです。本メールにお心当たりのない方、メールの内容についてのお問い合わせは XXX@XXX.com までお問合せください。

この度は、ANA Cargo ポータルサイトをご利用いただきありがとうございます。  
お客様情報の新規登録手続きへのURLをお送りします。

本メールを受信されてから、24時間以内に以下のURLにアクセスし、  
引き続き会員登録手続きをお願いいたします。

(新規登録手続きURL)  
http://XXXXXXXXXXXXXXXXXX

ANA Cargo

## 4. URLリンクを押下します

指定したメールアドレスに対して自動メールが配信されるため、そのメールに付いているURLリンクを押下します。



受信メールのURLリンクには24時間の有効期限があります。  
有効期限が切れた場合、再度前項2.から実行します。

## 5. お客様情報の必須項目を入力し、次へボタンを押下します

メールアドレスのURLリンクを押下し有効期限内であれば、お客様情報の登録画面に遷移します。

必須ラベル **必須** が付いている項目全てを入力後に、次へのボタンを押下します。



初回情報登録時はメールアドレスの変更はできませんが、アカウント登録後にメールアドレスを変更することは可能です。



危険物貨物申告資格\*の有無  
この項目に“有”を設定したアカウントのみ危険物申告情報登録画面に遷移することが可能です。

\*危険物貨物申告資格とは  
IATA 危険物規則書に定められた危険物申告書を作成することが認められた資格のことを指します。

## お客様情報の登録

ユーザー登録に必要な情報をご入力ください。  
※必須項目は薄れなくご入力ください。

メールアドレス	ana@ana.co.jp
ユーザID <b>必須</b>	半角英数字8桁
お名前 <b>必須</b>	全角 (例: 山田 太郎)
お名前 (フリガナ) <b>必須</b>	全角カタカナ (例: ヤマダ タロウ)
パスワード <b>必須</b>	半角英字/半角数字/半角記号混合の8桁~32桁
パスワード (確認用) <b>必須</b>	半角英字/半角数字/半角記号混合の8桁~32桁
会社名	例: 株式会社ANA Cargo
会社名 (フリガナ)	例: カブシキガイシャエヌエヌカーゴ
部署名	例: 総務部 業務推進課
部署名 (フリガナ)	例: ショウブ ギョウムスインホ
業種 <b>必須</b>	選択してください
電話番号	半角数字 (例: 01-2345-6789)
住所 <b>必須</b>	例: 東京都港区東新橋1丁目5番2号 汐留シティセンター
秘密の質問 <b>必須</b>	選択してください
秘密の質問の答え <b>必須</b>	
危険物貨物申告資格 有無	<input type="radio"/> 無 <input type="radio"/> 有
お知らせメール希望	<input checked="" type="radio"/> 希望する <input type="radio"/> 希望しない
希望するを設定頂いたお客様のメールアドレスに当社が提供する各種キャンペーン・サービス・商品などの情報を配信させていただきます。	
次へ	



秘密の質問 本社の最寄駅は?

秘密の質問の答え 新橋

危険物貨物申請資格有無 無 有

お知らせメール希望 希望する 希望しない

希望するを設定頂いたお客様のメールアドレスに当社が提供する各種キャンペーン・サービス・商品などの情報を配信させていただきます。

戻る 完了

※ブラウザの「戻る」ボタンは押さないでください。入力内容がリセットされる場合があります。

## 6. 入力内容の確認を行い、完了ボタンを押下します

前項 5.を実行すると入力確認画面(すべての項目が入力不可の状態)に遷移します。  
入力内容に間違いがないことを確認した上で、完了ボタンを押下します。

登録が完了しました。

メインメニューへ

## 7. メインメニューに遷移します

前項 6.を実行すると登録が完了し、新規アカウントが作成されます。  
「メインメニューへ」ボタンを押下するとログイン状態のままメインメニュー画面へ遷移します。

## 2-1-2 既存アカウントの登録情報を変更する

本項では ANA FLY CARGO! の既存アカウント情報を変更する手順を説明します。



### 1. 「マイページ」ボタンを押下します

ANA FLY CARGO! にログインし、メインメニューから「マイページ」ボタンを押下します

### 2. 変更する情報を入力し、「次へ」ボタンを押下します

前項 1. を実行するとお客様情報変更画面に遷移します。現在登録されている情報が表示されるため、変更したい情報を上書きします。  
最後に「次へ」ボタンを押下します。



ユーザ ID を変更することはできません。



以下の項目はユーザ種別に応じて変更可否が異なります。詳しくは、本マニュアル「1-1-3 マイページ」を参照ください。

- ✓ 会社名
- ✓ 部署名
- ✓ 業種
- ✓ 電話番号
- ✓ 住所
- ✓ お知らせメール希望

#### お客様情報の変更

変更したい項目を入力してください。  
パスワードを変更する場合は「パスワードを変更する」にチェックを入れてください。

ユーザID	P3456789
メールアドレス	<input type="text" value="ana@ana.co.jp"/>
お名前	<input type="text" value="空野 太郎"/>
お名前 (フリガナ)	<input type="text" value="ソラノ タロウ"/>
	<input type="checkbox"/> パスワードを変更する
会社名	<input type="text" value="株式会社ANA Cargo"/>
会社名 (フリガナ)	<input type="text" value="カブシキガイシャエーエスエーカージョ"/>
部署名	<input type="text" value="総務部業務推進課"/>
部署名 (フリガナ)	<input type="text" value="ソウムブギョウムスイシンカ"/>
業種	<input type="text" value="A 農林業"/>
電話番号	<input type="text" value="080-1234-5678"/>
住所	<input type="text" value="東京都港区東新橋1丁目5番2号"/>
秘密の質問	<input type="text" value="あなたの出身地は?"/>
秘密の質問の答え	<input type="text" value="東京都"/>
危険物貨物申請資格	<input type="button" value="無"/> <input type="button" value="有"/>
お知らせメール希望	<input type="button" value="希望する"/> <input type="button" value="希望しない"/>

希望するを決定頂いたお客様のメールアドレスに当社が提供する各種キャンペーン・サービス・商品などの情報を配信させていただきます。

秘密の質問 あなたの出身地は?

秘密の質問の答え 東京都

危険物貨物申請資格-有無 ☒ 無 ☐ 有

お知らせメール希望 ☒ 希望する ☐ 希望しない

希望するを決定頂いたお客様のメールアドレスに当社が提供する各種キャンペーン・サービス・商品などの情報を配信させていただきます。

※ブラウザの「戻る」ボタンは押さないでください。入力内容がリセットされる場合があります。

### 3. 入力内容の確認を行い「完了」ボタンを押下します

前項 2.を実行すると入力確認画面(すべての項目が入力不可の状態)に遷移します。

入力内容に間違いがないことを確認した上で、「完了」ボタンを押下します。

変更しました。

### 4. メインメニューへ遷移します

前項 3.を実行すると変更が完了します。

「メインメニューへ」ボタンを押下するとログイン状態のままメインメニュー画面へ遷移します。

## 2-1-3 パスワードを初期化する（アカウントロックを解除する）

本項では ANA FLY CARGO! のパスワードを初期化する手順を説明します。

	<p><b>1. パスワードをお忘れの方はこちらを押下します</b></p> <p>ANA FLY CARGO! のログイン画面から「パスワードをお忘れの方は<a href="#">こちら</a>」を押下します。</p>
	<p><b>2. ユーザ認証するための必要項目を入力しメール送信を押下します。</b></p> <p>パスワードの初期化にはユーザ認証が必要です。ユーザ認証に必要な4つの項目を全て入力します。</p> <p>入力が正しく行われていれば、パスワード初期化を行うために必要なメールが自動送信されます。</p> <p> ユーザ認証に必要な項目のいずれか1つでも入力できない場合はユーザ自らがパスワードを初期化することが出来ません。その場合、「パスワードの再発行が出来ない方はこちらへ」を押下し、表示されたお問い合わせフォームにご連絡下さい。</p>

## 受信メールサンプル

※本メールは自動配信メールです。本メールにお心当たりのない方、メールの内容についてのお問い合わせは XXX@XXX.com までお問合せください。

空野太郎 様

この度は、ANA Cargo ポータルサイトをご利用いただきありがとうございます。  
パスワードの再設定申し込みを受け付けました。

本メールを受信された後、24時間以内に下記専用URLにアクセスし、  
パスワードを再設定してください。

■パスワード再設定専用のURL  
http://XXXXXXXXXXXXXXXXXX

【ご注意】■有効期限を過ぎてしまった場合には、改めて再設定手続きをしてください。

ANA Cargo

## 2. URL リンクを押下します

指定したメールアドレスに対して自動メールが配信されるため、そのメールに付いている URL リンクを押下します。



受信メールの URL リンクには有効期限があります。有効期限が切れた場合、前項 2.から再度実行します。

## 3. 新規パスワードを入力して「変更」ボタンを押下します

新規パスワードを入力します。  
新規パスワード（確認用）を入力し「変更」ボタンを押下します。



前回と同一パスワードを設定することは出来ません。

## パスワードの変更

ユーザID P0000012

新規パスワード

※英数字を混ぜた8文字以上32文字以内

新規パスワード(確認用)

※確認のため、再度パスワードを入力してください。

変更

パスワードの変更を受け付けました。

メインメニューへ

## 4. メインメニューへ遷移します

前項 4.を実行するとパスワード初期化が完了します。

「メインメニューへ」ボタンを押下するとログイン状態のままメインメニュー画面へ遷移します。

第 2 章 目的別操作手順	2 - 2 お知らせ情報を照会する	P. 1
---------------	-------------------	------

## 2 - 2 お知らせ情報を照会する

本章は ANA FLY CARGO! のアカウントに関する操作手順を説明します。

項番	名称	ページ
2 -2-1	お知らせ情報を照会する	P. 2 ~

## 2-2-1 お知らせ情報を照会する

本章では空港が配信するお知らせ情報の照会方法を説明します。

## 1. ANA FLY CARGO!のメインメニュー画面を表示します

ANA FLY CARGO!にログインし、メインメニュー画面を表示します。

## 2. 空港を選択して「検索」ボタンを押下します

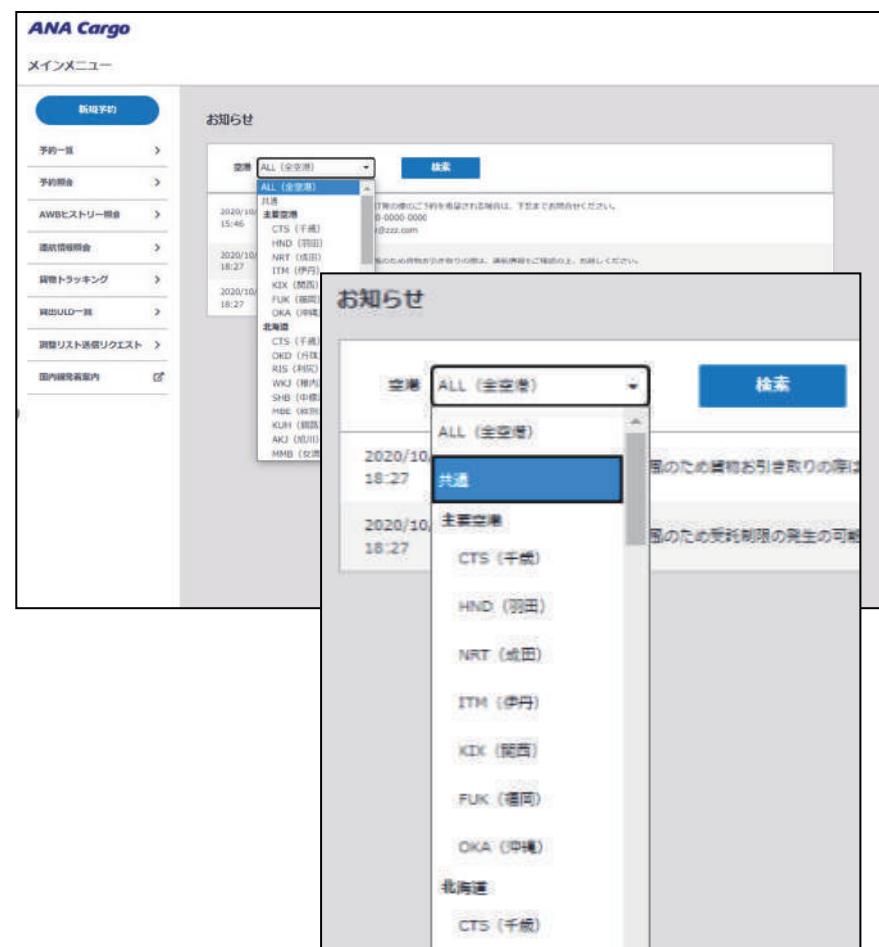
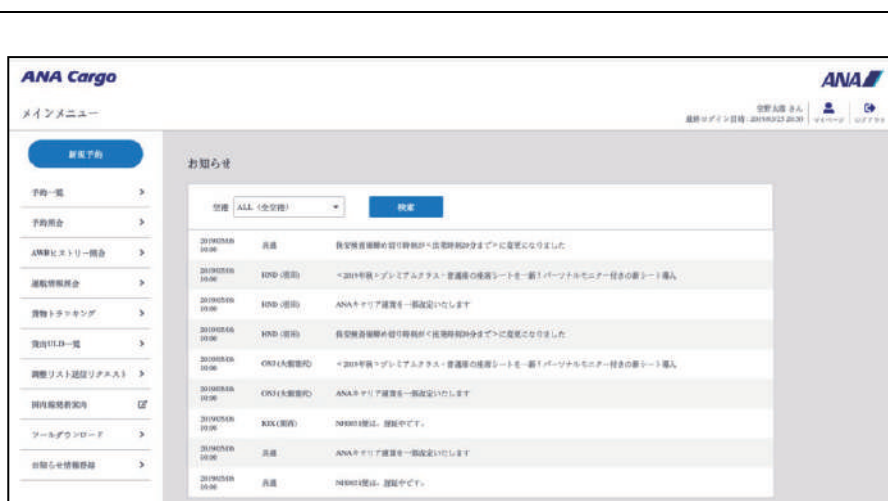
照会したい対象空港をプルダウンから選択し、「検索」ボタンを押下します。

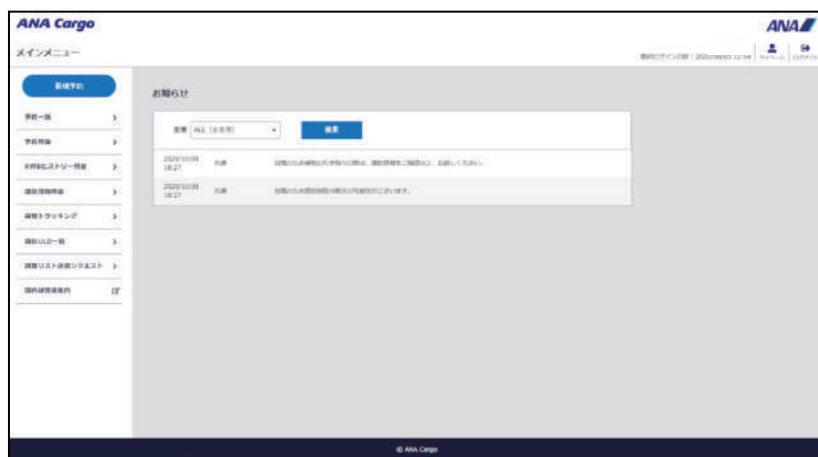


基本は ALL（全空港）が選択された状態になっています。



ブラウザの「更新」ボタンもしくは「検索」ボタンを押下した時点で最新情報を取得します。ブラウザの「戻る」ボタンでメインメニューに戻ると最新情報を取得できません。





### 3. 最新のお知らせ情報が表示されます

選択した空港が配信しているお知らせ情報が表示される。



お知らせ情報は更新日時が新しい順に表示されます。

2 | 2 お知らせ情報を照会する

2 | 2 | 1 お知らせ情報を照会する



第 2 章 目的別操作手順	2 - 3 新規予約を登録する	P. 1
---------------	-----------------	------

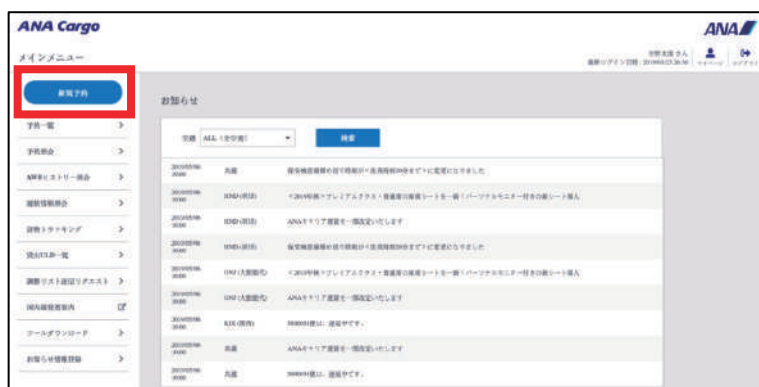
## 2 - 3 新規予約を登録する

本章は ANA FLY CARGO!を使って新規予約を登録する手順を説明します。

項番	名称	ページ
2 - 3 - 1	コンテナ予約を登録する	P. 2 ~
2 - 3 - 2	バラ予約を登録する	P. 5 ~

## 2-3-1 コンテナ予約を登録する

本項ではコンテナ予約を登録する手順を説明します。



## 1. 「新規予約」ボタンを押下します

ANA FLY CARGO!にログインし、メインメニューから「新規予約」ボタンを押下します。

## 2. スペース検索の条件を入力します

スペース検索画面へ遷移後、条件を入力します。

必須ラベル **必須** が付いている項目は入力が必要となります。

入力後に「検索」ボタンを押下します。



コンテナ予約を登録する場合「予約形態」コンテナ予約を選択します。(個人法人ユーザーはバラ予約のみ選択可能です。)



「ULD 台数」を入力しない場合対象便の空き状況を検索できる曖昧検索が可能です。予約登録するためには台数の入力が必要となります。



予約登録後に変更できるのは品目カテゴリーと ULD 台数(減少する場合のみ)、見込み重量のみとなります。その他の項目は予約登録後の変更ができません。



「最優先取扱運賃」適用を希望される場合は、必ず品目カテゴリー「その他①」を選択してください。

乗車結果		AWH乗車(14分)	BA	BB	BC	K1	乗客システム737プロダクト	K(乗客2分)	KM1
06:15 HND 到着 2020/04/01	07:45 CTS 1着 2020/04/01	NH0987 758							
07:00 HND 到着 2020/04/01	08:30 CTS 1着 2020/04/01	NH0051 773							
08:00 HND 到着 2020/04/01	09:30 CTS 1着 2020/04/01	NH0053 773							
09:00 HND 到着 2020/04/01	10:35 CTS 1着 2020/04/01	NH0056 773							
09:30 HND 到着 2020/04/01	11:05 CTS 1着 2020/04/01	NH0057 776							

### 3. スペース検索結果から便選択します

入力した検索条件に基づく検索結果が画面下部に表示されます。

予約登録を希望する便及びプロダクトの「予約可マーク」を押下します。



スペース検索の検索結果画面  
に関する詳しい解説は 1 - 2  
- 1 スペース検索を参照願  
います。

[illegible]

4. 必須項目を入力し、「入力確認」ボタンを押下します

予約登録画面へ遷移します。

必須ラベル **必須** が付いている項目を入力し「入力確認」ボタンを押下します。



荷送人情報はログインユーザのマイページ情報を取得し予め表示されています。入力して変更することも可能ですが、請求先を変更する事は出来ません。



荷受人が代理店の場合、荷受人コードを入力した上で「登録情報反映」ボタンを押下すると代理店マスタ情報が自動で反映されます。



プロモーションコードはこの画面  
以外で編集することは出来ませ  
ん。

下記内容でよろしければ「予約登録」ボタンをクリックし、予約を確定してください。

■ 送受人情報

送受人氏名・氏名  請求先コード

TEL  E-mailアドレス

住所

■ 荷受人情報

荷受人氏名・氏名  荷受人(代理店店舗)コード

TEL  E-mailアドレス

住所

荷受人代理店(氏名・連絡先)

■ プロモーションコード  ※プロモーションコードをその都度お入力ください。  
(予約確定後の入力変更はできません。)

■ 確認事項 ※

以下内容を確認し、同意する場合はチェックマークをつけてください。

- ※ 国内貨物運送約款について  
ご契約の貨物・運送は、全日本空輸株式会社の定める国内貨物運送約款によります。最新の[国内貨物運送約款](#)をご確認ください。
- ※ 貨物・数量などの情報誤りについて  
ご契約の貨物・数量・重量・体積・数量に誤りがある場合、輸送損害等により弊社の責任を負うことになる場合があります。詳しくは、[ANA Cargo eAWB登録ガイド](#)をご覧ください。
- ※ eAWB登録について  
当社のeAWB登録システムを利用し、輸送された貨物の追跡・追跡履歴を確認することができます。  
詳しくは、[eAWB登録ガイド](#)をご覧ください。
- ※ 個人情報の取り扱い  
「[ANAプライバシーポリシー](#)」を必ずお読みください。内容にご同意いただいた上でご予約ください。

☒ 内容を確認しました。

上記内容でよろしければ「予約登録」ボタンをクリックし、予約を確定してください。

ANA Cargo

## 5. 入力内容を確認し「予約登録」ボタンを押下します

入力確認画面に遷移します。  
入力した内容に誤りがないことを確認して「予約登録」ボタンを押下します。



「予約登録」ボタンを押下した時刻が、対象便の予約締切を過ぎていた場合、予約不可のエラーメッセージが表示されます。その場合前項 2.から再度実行します。



「予約登録」ボタンを押下した時点で空きスペースが存在しない場合、予約不可のエラーメッセージが表示されます。その場合前項 2.から再度実行します。

ANA Cargo

予約を確定しました

AWB番号: ANA-12345678

ご予約便: NH617/ NH134 羽田発/福岡着

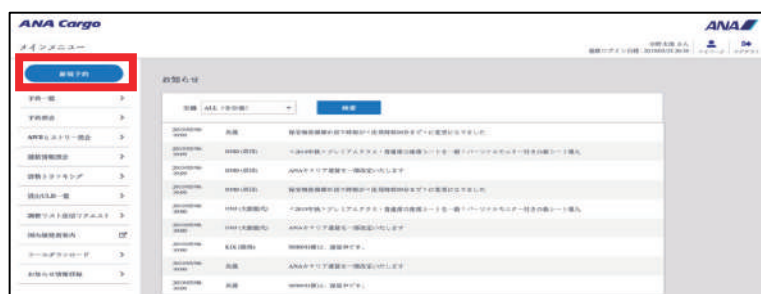
搭載予定日: 2019/11/01

## 6. 予約完了通知が表示されます。

予約登録が完了し、運送状(AWB)番号が発番されます。  
そのまま eAWB 情報を登録する場合は「eAWB 登録を続ける」ボタンを押下します。  
メインメニューへ戻る場合は「メインメニュー」ボタンを押下します。

## 2-3-2 バラ予約を登録する

本項ではバラ予約を登録する手順を説明します。



### 1. 入力内容を確認し「新規予約」ボタンを押下します

ANA FLY CARGO!!にログインし、メインメニューから「新規予約」ボタンを押下します。

### 2. スペース検索の条件を入力します

前項 1.を実行するとスペース検索画面へ遷移します。スペース検索条件を入力します。必須ラベル **必須** が付いている項目は入力が必要となります。「検索」ボタンを押下します。



バラ予約を登録する場合「予約形態」バラ予約を選択します。



「貨物容積」を入力しない場合対象便の空き状況を検索できる曖昧検索が可能です。予約登録するためには貨物容積の入力が必須となります。



予約登録後に変更できるのは品目カテゴリと貨物容積（減少する場合のみ）、見込み重量のみとなります。その他の項目は予約登録後の変更ができません。



「最優先取扱運賃」適用を希望される場合は、必ず品目カテゴリ-「その他①」を選択してください。



貨物容積が不明な場合は、「貨物寸法」ボタンを押下し必要事項を入力すると自動的に貨物容積が算出されます。

ご予約可能な便を検索します。必要事項をご入力ください。

**検索条件**

便出発日 **必須** 2020/10/05

出発時刻 00:00 ~ 08:09 までの出発便を検索する

出発空港と到着空港、または便名を必ず選択してください。

出発空港 指定なし → 到着空港 指定なし 便名 NH 平内航空

詳細条件 直行便のみ 経由便のみ

コンテナ機材のみ すべての機材を対象とする

品目カテゴリ **必須** 選択してください

プロダクト 指定なし

予約形態 コンテナ予約 **バラ予約**

貨物容積 m³ **貨物寸法**

見込み重量 kg

**検索**

**貨物寸法**

貨物容積と容積重量を計算します。  
寸法と個数は半角数字で入力してください。

No.	縦	横	高さ	個数
1	120	80	80	3
2				
3				
4				
5				

+ 行を追加する

**確定**

検索結果

ANA運賃(1人)	BA	JB	BC	KL	運賃システム別プロダクト	H(検索結果)	KLM
06:15 HND 発着 2023/04/05	07:45 CTS 着 2023/04/05	NH0887 773	<input type="radio"/> 予約可能	<input type="radio"/> 予約可能	<input type="radio"/> 予約可能	<input type="radio"/> 予約可能	<input type="radio"/> 予約可能
07:00 HND 発着 2023/04/05	08:30 CTS 着 2023/04/05	NH0881 773	<input type="radio"/> 予約可能	<input type="radio"/> 予約可能	<input type="radio"/> 予約可能	<input type="radio"/> 予約可能	<input type="radio"/> 予約可能
08:00 HND 発着 2023/04/05	09:30 CTS 着 2023/04/05	NH0853 773	<input type="radio"/> 予約可能	<input type="radio"/> 予約可能	<input type="radio"/> 予約可能	<input type="radio"/> 予約可能	<input type="radio"/> 予約可能
09:00 HND 発着 2023/04/05	10:35 CTS 着 2023/04/05	NH0855 773	<input type="radio"/> 予約可能	<input type="radio"/> 予約可能	<input type="radio"/> 予約可能	<input type="radio"/> 予約可能	<input type="radio"/> 予約可能
09:30 HND 発着 2023/04/05	11:05 CTS 着 2023/04/05	NH0897 773	<input type="radio"/> 予約可能	<input type="radio"/> 予約可能	<input type="radio"/> 予約可能	<input type="radio"/> 予約可能	<input type="radio"/> 予約可能

### 3. スペース検索結果から便選択します

前項 2.を実行すると、入力した検索条件に基づく検索結果が画面下部に表示されます。

予約登録を希望する便+プロダクトの「予約可マーク」☐ 予約可能」を押下します。



スペース検索の検索結果画面に関する詳しい解説は1-2-1 スペース検索を参照

2  
|  
3  
2-3  
|  
2  
新規予約を登録する  
バラ予約を登録する

ANA Cargo

新規予約

ANAの運賃の検索

検索条件: 出発地: HND, 到着地: FUK, 出発日: 2023/04/05, 到着日: 2023/04/05, 出発時刻: 06:15, 到着時刻: 07:45, 運賃システム: NH0887, 773

予約可能

予約情報

■ 荷送人情報

荷送人氏名・氏名:  姓:  名:  苗字:  氏名:

TEL:  FAX:  Eメールアドレス:

住所:

■ 荷受人情報

荷受人氏名・氏名:  姓:  名:  苗字:  氏名:

TEL:  FAX:  Eメールアドレス:

住所:

■ プロモーションコード

プロモーションコード:

ANA Cargo

新規予約

ANAの運賃の検索

検索条件: 出発地: HND, 到着地: FUK, 出発日: 2023/04/05, 到着日: 2023/04/05, 出発時刻: 06:15, 到着時刻: 07:45, 運賃システム: NH0887, 773

予約可能

### 4. 必須項目を入力し、「入力確認」ボタンを押下します

前項 3.を実行すると予約登録画面へ遷移します。

必須ラベル **必須** が付いている項目を入力し「入力確認」ボタンを押下します。



荷送人情報はログインユーザのマイページ情報を取得し予め表示されています。入力して変更することも可能ですが、請求先を変更する事は出来ません。



荷受人が代理店の場合、荷受人コードを入力した上で「登録情報反映」ボタンを押下すると代理店マスタ情報を自動で反映します。



プロモーションコードはこの画面以外で編集することは出来ません。



下記内容でよろしければ「予約登録」ボタンをクリックし、予約を確定してください。

■ 荷送人情報

荷送人氏名・氏名  請求先コード   
TEL  E-mailアドレス   
住所

■ 荷受人情報

荷受人氏名・氏名  荷受人(代理店)連絡コード   
TEL  E-mailアドレス   
住所   
荷受人代理店氏名・連絡先

■ プロモーションコード  ※プロモーションコードをお持ちのお客様のみにご入力下さい。  
(予約確定後の入力変更はできません。)

■ 確認事項 ☒ **確認事項**

以下内容を確認し、同意する場合はチェックを付けてください。

- ※ 国内郵便物送付の場合、必ずしも航空輸送会社による航空貨物運送内容となります。航空貨物運送内容と異なる場合は、航空貨物運送内容と異なることを確認してください。
- ※ 国際郵便・郵便物の送付は、必ずしも航空輸送会社による航空貨物運送内容となります。航空貨物運送内容と異なる場合は、航空貨物運送内容と異なることを確認してください。
- ※ 航空貨物運送内容と異なる場合は、必ずしも航空輸送会社による航空貨物運送内容となります。航空貨物運送内容と異なる場合は、航空貨物運送内容と異なることを確認してください。
- ※ 航空貨物運送内容と異なる場合は、必ずしも航空輸送会社による航空貨物運送内容となります。航空貨物運送内容と異なる場合は、航空貨物運送内容と異なることを確認してください。

☒ 内容を確認しました。

上記内容でよろしければ「予約登録」ボタンをクリックし、予約を確定してください。

## 5. 入力内容を確認し「予約登録」ボタンを押下します

前項 4.を実行すると入力確認画面に遷移します。

入力した内容に誤りがないことを確認して「予約登録」ボタンを押下します。



「予約登録」ボタンを押下した時刻が、対象便の予約締切を過ぎていた場合、予約不可のエラーメッセージが表示されます。その場合前項 2.から再度実行します。



「予約登録」ボタンを押下した時点で空きスペースが存在しない場合は、予約不可のエラーメッセージが表示される。その場合前項 2.から再度実行します。

ANA Cargo

予約登録

予約登録が完了し、運送状(AWB)番号が発番されます。

そのまま eAWB 情報を登録する場合は「eAWB 登録を続ける」ボタンを押下します。

メインメニューへ戻る場合は「メインメニュー」ボタンを押下します。

予約を確定しました  
AWB番号: ANA-12345678  
ご予約便: NH617/ NH134 羽田発/福岡着  
搭載予定日: 2019/11/01

## 6. 予約完了通知が表示されます。

予約登録が完了し、運送状(AWB)番号が発番されます。

そのまま eAWB 情報を登録する場合は「eAWB 登録を続ける」ボタンを押下します。

メインメニューへ戻る場合は「メインメニュー」ボタンを押下します。



第 2 章 目的別操作手順	2 - 4 eAWB 情報を登録する	P. 1
---------------	--------------------	------

## 2 - 4 eAWB 情報を登録する

本章は作成済み予約に対して eAWB 情報を登録する手順を説明します。本章は以下で構成されています。

項番	名称	ページ
2 - 4 - 1	コンテナ予約の eAWB 情報を登録する	P. 2 ~
2 - 4 - 2	バラ予約の eAWB 情報を登録する	P. 5 ~
2 - 4 - 3	コンテナ予約の eAWB 情報を登録する (郵便プロダクト)	P. 8 ~
2 - 4 - 4	バラ予約の eAWB 情報を登録する(郵便プロダクト)	P.11~

## 2-4-1 コンテナ予約の eAWB 情報を登録する

本項ではコンテナ予約の eAWB 情報を登録する手順を説明します。

## 1. eAWB 登録画面へ遷移します。

ANA FLY CARGO! にログインし、eAWB 情報を登録する対象予約の eAWB 登録画面へ遷移します。



eAWB 登録画面への遷移方法は「2-5 登録した予約/eAWB 情報を照会する」を参照願います。



eAWB 登録締切時刻を過ぎている場合、もしくは貨物受託後は一部項目を除き以降の操作はできなくなり照会のみとなります。

## 2. 予約情報を確認します

「予約情報」には予約登録時に入力した情報が表示されます。項目が灰色になっている項目以外は入力内容を変更することができます。

予約情報

■ 荷送人情報

荷送人氏名・氏名  請求先コード

TEL  E-mailアドレス

住所

■ 荷受人情報

荷受人氏名・氏名  荷受人(代理店)店コード  登録情報反映

TEL  E-mailアドレス

住所

荷受人代理店氏名・連絡先

■ プロモーションコード

\*プロモーションコードをお得なものお客様はご入力下さい。  
(予約確定後の入力変更はできません。)



荷受人情報のみ第1区間便出発まで変更することが可能です。

貨物情報			
<b>■ 貨物詳細情報</b>			
貨物個数 <small>必須</small>	<input type="text"/>	Pcs	
規格品番 <small>必須</small>	<input type="text"/>	Kg	
内容品 <small>必須</small>	選択してください		
貨物容積 <small>必須</small>	<input type="text"/>	m <sup>3</sup>	
品目カテゴリ <small>必須</small>	一般		
<a href="#">貨物寸法</a>			
<b>■ 支払情報 / 引渡し情報</b>			
支払い種別 <small>必須</small>	<input type="text"/>	運賃・料金の支払方法 <small>必須</small>	<input type="text"/>
申告価額 <small>必須</small>	<input type="text"/>	引渡方法 <small>必須</small>	選択してください

### 3. 貨物情報を入力する

必須ラベル **必須** が付いている項目を全て入力もしくは選択します。



ログインユーザ種別によって以下の項目は選択ができません。  
詳しくは本マニュアル「1-2-3 eAWB 登録(コンテナ予約)」を参照願います。

- ・ 支払い種別
- ・ 運賃・料金の支払い方法
- ・ 引渡方法



キャンセルチャージ適用対象プロダクトの場合、手仕舞い時刻が過ぎている状態で ULD 情報の削除ボタンを押下すると自動的にキャンセルチャージが適用されます。

その他情報

■ 特殊貨物情報(申告書不要)

国連番号	正式輸送品目名称(分類メイン(副次) 包装等級)	個数	重量(個数あたり)	ULD番号
選択してください	選択してください			

行を追加する

■ 有料オプションサービス

☐ A.到着通知(通関費別)
 ☒ B.海上取扱サービス
 ☐ C.コンテナ子約のバラ引き渡し(解体料)
 ☐ D.バラ子約のコンテナ引き渡し(解体料)

■ 備考

#### 4. その他情報を入力します

該当する場合のみその他情報を入力します。



特殊貨物情報(申告書不要)  
で選択することが出来る国連  
番号は、冷却用ドライアイス  
(UN1845) などの IATA 危険  
物規則書に定められた危険物  
のみとなります。詳しくは本マニ  
ュアル 1 - 2 - 3 eAWB 登  
録参照ください。



特殊貨物情報(申告書不要)  
で選択することが出来る ULD  
番号は前項 3.貨物情報で入  
力した ULD 番号のみとなりま  
す。

**■確認事項** 必須

以下内容を確認し、同意する場合はチェックをつけてください。

- 国内貨物運送約款について  
ご登録頂いた貨物の運送は、全日本空輸株式会社定める国内貨物運送約款により、最新の[国内貨物運送約款](#)をご確認下さい。  
また、この運送状に係る貨物については航空保安安全が確認されており、弊社の危険物が含まれていないことをご確認下さい。
- 危険物・動物などの特殊貨物について  
ご登録頂いた貨物が特殊貨物に該当する場合、輸送制限等により運送の変更もしくは輸送の中断をさせていただく場合がございます。  
詳しくは[ANACargoホームページ](#)をご確認下さい。
- ミニマムチャージについて  
当社指定代理店経由で予約したスペースを利用して運送された貨物についてミニマムチャージを設定します。  
詳しくは、[国内貨物運賃・料金表示基準表](#)をご確認ください。
- 個人情報利用目的  
[「ANAプライバシーポリシー」](#)を必ずお読みください。内容にご同意いただいたうえでご予約ください。

☒ 内容を承認の上、同意する。

© ANA Cargo

## 5. 「入力確認」ボタンを押下します

前項 2.～4.までの全ての入力完了したら「**入力確認**」ボタンを押下します。

下記内容でよろしければ「eAWB登録」ボタンをクリックし、予約を確定してください。

**予約情報**

**■荷送人情報**

荷送人氏名・氏名 必須 空研本部 請求先コード 000070

TEL 必須 03-1111-2222 E-mailアドレス anacargo@anacargo.jp

名称 東京都千代田区千代田3-1-1 東武東横線千代田駅

---

当社指定代理店経由で予約したスペースを利用して運送された貨物についてミニマムチャージを設定します。  
詳しくは、[国内貨物運賃・料金表示基準表](#)をご確認ください。

- 個人情報利用目的  
[「ANAプライバシーポリシー」](#)を必ずお読みください。内容にご同意いただいたうえでご予約ください。

☒ 内容を承認しました。

上記内容でよろしければ「eAWB登録」ボタンをクリックし、予約を確定してください。

© ANA Cargo

## 6. 入力内容を確認し、間違いなければ「eAWB 登録」ボタンを押下します

前項 5.を実行すると入力確認画面に遷移します。

入力 及び 選択した内容に間違いがないことを確認し、「**eAWB 登録**」ボタンを押下します。



**eAWB 登録締切時刻を過ぎていた場合はエラーになります。再度新規予約をお願いいたします。**

AWB検索

予約受付 → eAWB登録 → **タグ・ラベル印刷** → お申込・決済手続

18:00 まで eAWB印刷 19:00 まで 航空運送手続 19:30 まで

eAWB情報を登録しました。

指定のタグ・ラベルを貼付の上、お持ち込み下さい。

78 11:10:00

7812272784429

出発予定時刻: 19:30 到着予定時刻: 21:20

経由2: USJ(山口本部) 経由3: MNY(松山)

お申込金額 運賃(税込) その他料金(税込) 合計金額(税込)

AWB登録

## 7. eAWB 情報登録完了画面を確認します

eAWB 情報登録が完了すると完了登録の通知画面が表示されます。

引き続きタグ・ラベルをダウンロードする場合は「**タグ・ラベルダウンロード**」ボタンを押下します。

## 2-4-2 バラ予約の eAWB 情報を登録する

本項ではバラ予約の eAWB 情報を登録する手順を説明する。

## 1. eAWB 登録画面へ遷移します

ANA FLY CARGO! にログインし、eAWB 情報を登録する対象予約の eAWB 登録画面へ遷移します。



eAWB 登録画面への遷移方法は「2-5 登録した予約/eAWB 情報を照会する」を参照願います。



eAWB 登録締切時刻を過ぎている場合、もしくは貨物受託後は一部項目を除き以降の操作はできなくなり照会のみとなります。

## 2. 予約情報を確認します

「予約情報」には予約登録時に入力した情報が表示されます。灰色になっている項目以外は入力内容を変更することができます。



荷受人情報のみ第1区間便出発まで変更することが可能です。

## 3. 貨物情報を入力します

必須ラベル **必須** が付いている項目を全て入力もしくは選択します。



「貨物容積」はスペース検索時の登録情報が表示されます。減少は可能ですが、増加はエラーとなります。増加分は新規予約をお願いします。



ログインユーザ種別によって以下の項目は選択できません。詳しくは本マニュアル「1-2-3 eAWB 登録(バラ予約)」を参照願います。

- ・ 支払い種別
- ・ 運賃・料金の支払い方法
- ・ 引渡方法

## 4. その他情報を入力します

該当する場合のみその他情報を入力します。



特殊貨物情報(申告書不要)で選択することが出来る国連番号は、冷却用ドライアイス (UN1845) などの IATA 危険物規則書に定められた危険物のみとなります。詳しくは本マニュアル「1-2-3 eAWB 登録」を参照願います。



申告不要危険物がある場合は、一般危険物とは異なり、ドライアイス等の申告がなくても AWB ステータスが「未受託 (AWB 登録済)」となりますので忘れずに申告をお願い致します。

**■ 確認事項** 必須

以下内容を確認し、同意する場合はチェックをつけてください。

- 国内貨物運送約款について  
ご登録頂いた貨物の運送は、全日本空輸株式会社定める国内貨物運送約款によります。最新の**国内貨物運送約款**をご確認ください。  
また、この運送に準ずる貨物については航空保安安全が確認されており、御申告の危険物が含まれていないことをご確認ください。
- 危険物・動物などの特殊貨物予約について  
ご登録頂いた貨物が特殊貨物に該当する場合、輸送形態等により貨物の変更、もしくは輸送の断りを要させていただく場合がございます。  
詳しくは**ANA Cargoホームページ**をご確認ください。
- ミニマムチャージについて  
当社規定代運送理由で予約したスペースを利用して運送された貨物についてミニマムチャージを設定します。  
詳しくは、**国内貨物運送・料金算出基準書**をご確認ください。
- 個人情報の利用目的  
「**ANAフライヤーポリシー**」を必ずお読みください。内容に同意いただけるようまでご予約ください。

☒ 内容を承認の上、同意する。

© ANA Cargo

## 5. 「入力確認」ボタンを押下します

前項 2.~4.までの全ての入力が入力完了したら「**入力確認**」ボタンを押下します。

予約情報 下記内容でよろしければ「eAWB登録」ボタンをクリックし、登録を確定してください。

**■ 荷送人情報**

荷送人氏名・氏名 必須 片野 太郎 電話番号 必須 03-XXXX-XXXX  
TEL 必須 03-XXXX-XXXX E-mailアドレス 必須 example@example.jp  
住所 東京都千代田区千代田1-1-1 東京都千代田区千代田

※ 本サービスは、国内貨物運送約款に準じたスペースを利用して運送された貨物についてミニマムチャージを設定します。  
詳しくは、**国内貨物運送・料金算出基準書**をご確認ください。

※ 個人情報の利用目的  
「**ANAフライヤーポリシー**」を必ずお読みください。内容に同意いただけるようまでご予約ください。

☒ 内容を承認の上、同意する。

上記内容でよろしければ「eAWB登録」ボタンをクリックし、登録を確定してください。

© ANA Cargo

## 6. 入力内容を確認し、間違いなければ「eAWB 登録」ボタンを押下します

前項 5.を実行すると入力確認画面に遷移します。

入力 及び 選択した内容に間違いがないことを確認し、「**eAWB 登録**」ボタンを押下します。



**eAWB 登録締切時刻を過ぎていた場合エラーとなります。再度新規予約をお願いいたします。**

## 7. eAWB 情報登録完了画面を確認します

eAWB 情報登録が完了すると完了登録の通知画面が表示されます。

引き続きタグ・ラベルをダウンロードする場合は「**タグ・ラベルダウンロード**」ボタンを押下します。



**バラ予約で申告情報を追加登録する必要があるプロダクトの場合は、このあとに申告情報を登録します。詳しくは「2-9 危険物申告情報を登録する」もしくは「2-10 動物運送申告情報を登録する」を参照願います。**

AWB検索

予約登録 → eAWB登録 → **タグ・ラベル印刷** → お申込・発送手続き

18:00 まで eAWB印刷 19:00 まで 発送手続き 19:30 まで

578 01/10/20

✈

781222/7814429

出発予定時刻 : 19:30 到着予定時刻 : 21:20  
経由1 : (LAX)山口本部 経由2 : (MNL)成田

AWB番号

eAWB情報を登録しました。  
指定のタグラベルを貼付の上、お持ち込み下さい。



## 2-4-3 コンテナ予約の eAWB 情報を登録する (郵便プロダクト)

本項では郵便プロダクト/コンテナ予約の eAWB 情報を登録する手順を説明する。

## 1. eAWB 登録画面へ移行します

ANA FLY CARGO! にログインし、eAWB 情報を登録する対象予約の eAWB 登録画面へ移行します。



eAWB 登録画面への移行方法は「2-5 登録した予約/eAWB 情報を照会する」を参照願います。



eAWB 登録締切時刻を過ぎている場合、もしくは貨物受託後は一部項目を除き以降の操作はできなくなり照会のみとなります。

## 2. 予約情報を確認します

「予約情報」には予約登録時に入力した情報が表示されます。

灰色になっている項目以外は入力内容を変更することができます。



荷受人情報のみ第1区間便出発まで変更することが可能です。

## 3. 貨物情報を入力します

必須ラベル **必須** が付いている項目を全て入力もしくは選択します。

## 4. その他情報を入力します

該当する場合のみその他情報を入力します。



特殊貨物情報(申告書不要)で選択することが出来る国連番号は、冷却用ドライアイス(UN1845)などのIATA危険物規則書に定められた危険物のみです。詳しくは本マニュアル1-2-3 eAWB 登録参照願います。



特殊貨物情報(申告書不要)で選択することが出来るULD番号は前項3.貨物情報で入力したULD番号のみです。



申告不要危険物がある場合は、一般危険物とは異なり、ドライアイス等の申告がなくてもAWBステータスが「未受託(AWB登録済)」となりますので忘れずに申告をお願い致します。

その他情報

■ 特殊貨物情報(申告書不要)

国連番号	正式輸送品目名(分類・サブ分類・副品名) 危険等級	数量	重量(個数あたり)	ULD番号
選択してください	選択してください			市販

行を追加する。

■ 有料オプションサービス

☐ A到着通知(通信費)
 ☒ 車地上取次サービス
 ☐ Cコンテナ予約バウンス(引当金)
 ☐ 6.バウンス予約コンテナ(引当金)

■ 備考

## 5. 「入力確認」ボタンを押下します

前項2.~4.までの全ての入力が完了したら「**入力確認**」ボタンを押下します。

■ 確認事項 **必須**

以下内容を確認し、同意する場合はチェックをつけてください。

- 国内貨物運送約款について  
ご登録いただいた貨物の運送は、全日本空輸株式会社の定める国内貨物運送約款により、最新の国内貨物運送約款をご確認下さい。また、この運送状に係る貨物については航空保安上安全が確認されており、無申告の危険物が含まれていないことをご確認ください。
- 危険物・動物などの特殊貨物予約について  
ご登録いただいた貨物が特殊貨物に該当する場合、輸送期間等により別の規定もしくは輸送の中断を要させていただきます。詳しくはANA Cargoホームページをご覧ください。
- ミニマムチャージについて  
当社指定代理店経由で予約したスペースを利用して運送された貨物についてミニマムチャージを徴収します。詳しくは、国内貨物運送・料金算出基準表をご覧ください。
- 個人情報の利用目的  
「ANAスタイルポリシー」を必ずお読みいただき、内容にて同意いただいたうえでご予約ください。

☒ 内容を認めます。同意する。

途中保存 入力確認

ANA Cargo

予約情報

下記内容でよろしければ「eAWB登録」ボタンをクリックし、予約を確定してください。

■ 荷送人情報

荷送人氏名・氏名 山田太郎 請求先コード 001070

TED 番号 001111-2222 E-mailアドレス example@example.jp

住所 東京都中央区新富町3-1-1 東京都港区 5555

当社は倉庫代理店として予約したスペースを利用して運送された貨物についてミニマムチャージを徴収します。  
詳しくは、[国内貨物運賃・料金取立基準表](#)をご確認ください。

・ 輸入貨物の利用目的  
「ANAグローバル」を必ずお読みいただき、内容にご同意いただいております。

☒ 内容を承認しました。

上記内容でよろしければ「eAWB登録」ボタンをクリックし、予約を確定してください。

修正 eAWB登録

© ANA Cargo

## 6. 入力内容を確認し、間違いなければ「eAWB 登録」ボタンを押下します

前項 5.を実行すると入力確認画面に遷移します。

入力 及び 選択した内容に間違いがないことを確認し、「eAWB 登録」ボタンを押下します。



eAWB 登録締切時刻を過ぎていた場合エラーとなります。再度新規予約をお願いいたします。

AWB検索

予約登録 eAWB登録 タグ・ラベル印刷 見積り・請求手続

18:00 まで 19:00 まで 19:30 まで

eAWB情報を登録しました。  
指定のタグラベルを貼付の上、お持ち込み下さい。

タグ・ラベルダウンロード

メインメニュー 予約一覧

客貨計量重量  
運賃(税込)  
その他料金(税込)  
合計金額(税込)

出発予定時刻 : 19:30 到着予定時刻 : 21:20  
経由 : USJ(山口宇部) 経由 : MY(松山)

AWB登録完了

## 7. eAWB 情報登録完了画面を確認します

eAWB 情報登録が完了すると完了登録の通知画面が表示されます。

引き続きタグ・ラベルをダウンロードする場合は「タグ・ラベルダウンロード」ボタンを押下します。

## 2-4-4 バラ予約の eAWB 情報を登録する (郵便プロダクト)

本項では郵便プロダクト/バラ予約の eAWB 情報を登録する手順を説明する。

## 1. eAWB 情報登録完了画面を確認します

ANA FLY CARGO! にログインし、eAWB 情報を登録する対象予約の eAWB 登録画面へ遷移します。



eAWB 登録画面への遷移方法は「2-5 登録した予約/eAWB 情報を照会する」を参照します。



eAWB 登録締切時刻を過ぎている場合、もしくは貨物受託後は一部項目を除き以降の操作はできなくなり照会のみとなります。

## 2. 予約情報を確認します

「予約情報」には予約登録時に入力した情報が表示されます。

灰色になっている項目以外は入力内容を変更することができます。



荷受人情報のみ第1区間便出発まで変更することが可能です。

## 3. 貨物情報を入力します

必須ラベル **必須** が付いている項目を全て入力もしくは選択します。



「貨物容積」はスペース検索時の登録情報が表示されます。減少は可能ですが、増加はエラーとなります。

その他情報

■ 特殊貨物情報(申告書不要)

国連番号	正式輸送品目名称・分類・メイン(副次) 副次の包装等級	個数	重量(個数あたり)
選択してください	選択してください		

+ 行を追加する

■ 有料オプションサービス

☐ A 到着通知(通信送料) ☐ B 地上取次サービス ☐ C コンテナ予約パキ引き渡し(新送料) ☐ d バラ予約コンテナ引き渡し(積付料)

■ 備考

## 4. その他情報を入力します

該当する場合のみその他情報を入力します。



特殊貨物情報(申告書不要)で選択することが出来る国連番号は、冷却用ドライアイス(UN1845)などのIATA危険物規則書に定められた危険物のみ。詳しくは本マニュアル 1-2-3 eAWB 登録参照願います。



申告不要危険物がある場合は、一般危険物とは異なり、ドライアイス等の申告がなくてもAWB ステータスが「未受託(AWB 登録済)」となりますので忘れずに申告をお願い致します。

■ 確認事項

以下内容を確認し、同意する場合はチェックしてください。

- 国内貨物運送契約について  
ご登録頂いた貨物の運送は、全日本空輸株式会社の定める国内貨物運送約款によります。最新の国内貨物運送約款をダウンロードし、また、この運送約款に添付される貨物については航空保安上安全が確認されており、輸送中の危険物が含まれていないことをご確認ください。
- 危険物・薬物などの特殊貨物予約について  
ご登録頂いた貨物が特殊貨物に該当する場合、輸送制限等により便の変更、もしくは輸送の取りやめをさせていただく場合がございます。詳しくはANA Cargoホームページをご覧ください。
- ミニマムチャージについて  
当社指定代理店経由で予約したスペースを利用して運送された貨物についてミニマムチャージを設定します。詳しくは、国内貨物運送・料金新基準等を確認ください。
- 個人輸送の利用目的  
「ANAプライベートソリューション」を必ずお読みください。内容にご同意いただいたうえで予約ください。

☒ 内容を確認の上、同意します。

途中保存 入力確認

© ANA Cargo

## 5. 「入力確認」ボタンを押下します

2.~4.までの全ての入力完了したら「入力確認」ボタンを押下します。

予約情報

下記内容でよろしければ「eAWB登録」ボタンをクリックし、予約を確定してください。

■ 荷送人情報

荷送人氏名・氏名 田中太郎 連絡先コード 0010570

TEL 03-111-1111 E-mailアドレス yamano@sample.jp

住所 東京都中央区新富町1-1 東貨物地区 XXXX

当社指定代理店経由で予約したスペースを利用して運送された貨物についてミニマムチャージを設定します。詳しくは、国内貨物運送・料金新基準等を確認ください。

個人輸送の利用目的「ANAプライベートソリューション」を必ずお読みください。内容にご同意いただいたうえでご予約ください。

☒ 内容を確認しました。

上記内容でよろしければ「eAWB登録」ボタンをクリックし、予約を確定してください。

修正 eAWB登録

© ANA Cargo

## 6. 入力内容を確認し、間違いなければ「eAWB 登録」ボタンを押下します

前項 5.を実行すると入力確認画面に遷移します。

入力 及び 選択した内容に間違いがないことを確認し、「eAWB 登録」ボタンを押下します。



eAWB 登録締切時刻を過ぎていた場合エラーとなります。再度新規予約をお願いいたします。



## 7. eAWB 情報登録完了画面を確認します

eAWB 情報登録が完了すると完了登録の通知画面が表示されます。引き続きタグ・ラベルをダウンロードする場合は「タグ・ラベルダウンロード」ボタンを押下します。

第 2 章 目的別操作手順	2 - 5 登録した予約／Eawb 情報を照会する	P. 1
---------------	---------------------------	------

## 2 - 5 登録した予約/eAWB 情報を照会する

本章は登録済みの予約情報/eAWB 情報を照会する手順を説明します。本章は以下で構成されています。

項番	名称	ページ
2 - 5 - 1	直接 AWB 番号を入力して照会する	P.2～
2 - 5 - 2	予約一覧から探して照会する	P.4～



## 2-5-1 直接 AWB 番号を入力して照会する

本項では直接 AWB 番号を入力することで該当の予約情報/eAWB 情報を照会する手順を説明します。

2-5-1 登録した予約/eAWB 情報を照会する  
2-5-1 直接 AWB 番号を入力して照会する

## 1. 「予約照会」を選択します

ANA FLY CARGO! にログインし、メインメニューから「予約照会」を選択します。



## 2. 照会したい AWB 番号を入力します

前項 1. を実行すると予約照会画面に遷移します。照会したい予約情報/eAWB 情報の AWB 番号を入力し、「検索」ボタンを押下します。



ANA Cargo eAWB登録

予約登録 18:00まで eAWB登録 19:00まで タグ・ラベル印刷 19:30まで 納品・発配準備 19:30まで 出荷 19:30

ANA-12345678  
AWB発行日時: 2019/01/01 19:00  
HND (東京) → FUK (福岡)  
AWBサービス: 未受託 (eAWB機能未登録)  
新着航空貨物  
品名: 90123456789012345678901234567890  
重量: 20.00kg  
体積: 1.00m³  
温度: 常温  
湿度: 50%  
危険物: 無  
その他: 無

プロダクト	フリーセールプレミアム	参画計画重量
予約形態	パワフル	運賃(税込)
貨物名称	34kg	その他料金(税込)
		合計金額(税込)

予約情報

■ 荷送人情報

荷送人氏名: 〇〇株式会社 〇〇課 〇〇様

連絡先: 〇〇〇〇-〇〇〇〇

## 3. eAWB 登録画面に遷移します

入力した AWB 番号が存在する場合は  
該当の eAWB 登録画面に遷移します



該当 AWB の eAWB 登録締  
切時刻が過ぎている合、もしく  
は AWB 貨物ステータスが「受  
託中」以降の場合、本画面か  
らの登録/変更することはできま  
せん。(荷受人項目は便出発  
時刻まで変更することができま  
す)

2-5 登録した予約／eAWB 情報を照会する  
2-5-1 直接 AWB 番号を入力して照会する

## 2-5-2 予約一覧から探して照会する

本項では予約一覧機能を使って複数の予約から対象のAWBを照会する手順を説明します。

## 1. 「予約一覧」を選択します

ANA FLY CARGO!にログインし、メインメニューから「予約一覧」を選択します。

## 2. 検索条件を入力して「検索」ボタンを押下します

前項 1.を実行すると予約一覧画面に遷移します。検索したい出発日、便名もしくは出発地を入力して「検索」ボタンを押下します。



予約一覧で検索できる予約情報/eAWB 情報は以下に通ります。

- ・ ログインユーザ自身が登録した予約
- ・ 同一の代理店営業所ユーザが登録した予約
- ・ ログインユーザに紐づく代理店店舗コードが荷受人(代理店店舗)コードに指定されている予約
- ・ 同一の代理店全店舗ユーザが登録した予約(本社権限ユーザのみ)

3. 予約一覧の検索結果画面から照会したい予約情報/eAWB 情報の「詳細」ボタンを押下します

前項 2.を実行すると検索条件に応じた予約の一覧が表示される。照会したい予約情報/eAWB情報が見つかった場合は「詳細」ボタンを押下します。見つからない場合は、検索条件を変えて前項 2.を実行します。

#### 4. eAWB 登録画面に遷移します

選択した eAWB 登録画面に遷移します。



該当 AWB の eAWB 登録締切時刻が過ぎている場合、もしくは AWB 貨物ステータスが「受託中」以降の場合、本画面からの登録/変更することはできません。(荷受人項目は便出発時刻まで変更することができません)

**予約リスト**

出発日: 2016/3/14 ~ 2016/3/14 便名: NHR03 プログラト: 全て ステータス: 全て 検索結果: 3件 [一覧を見る](#)

(補機品注) の表記がない航空券が付いている予約は、標準予約機能の電票が発行されています。今般の改訂し順航路にメニューより「変更」をクリックして、そこで直して下さい。

ステータス	AWB番号	プロダクト	荷役工種	品名	番地	予約数量	数量単位	荷主名	荷先名	備考
開票済	ANA-00001930-1	FV: ツアーキー ル・パシオン	20160314 NHR03	HND (前席)	FUK (後席)	マンナチ	1台 (15kg)	ソラン製菓会社 ソラン製菓会社	佐藤様	<a href="#">詳細</a>
開票済	ANA-00001930-4	HCM: 運送設備	20160314 NHR03	HND (前席)	FUK (後席)	マンナチ	1箱 (15kg)	ソラン製菓会社 ソラン製菓会社	佐藤様	<a href="#">詳細</a>
開票済	ANA-00002118-5	NAL: 貴重品	20160314 NHR03	HND (前席)	FUK (後席)	マンナチ	1台 (15kg)	ソラン製菓会社 ソラン製菓会社	佐藤様	<a href="#">詳細</a>
開票済	ANA-00002157-5	NAL: 貴重品	20160314 NHR03	HND (前席)	FUK (後席)	マンナチ	1台 (15kg)	ソラン製菓会社 ソラン製菓会社	佐藤様	<a href="#">詳細</a>

ANA Cargo eAWB登録

予約一覧へ

AWB検索 [ ] - [ ] 検索

発送までの流れ:

- 予約受付
- eAWB登録
- タグ・ラベル付帯
- お荷物・乗客付き
- 出荷

手配までの流れ: 18:00まで | eAWB登録時 19:00まで | 手配完了時刻 19:30まで

AWB番号 ANA-12345678  
AWB発行日時: 2016/03/14 19:00

発着地情報  
**HND** → **FUK**  
(前席) (後席)

荷主: (+81)2127818126(+81)2127818126  
発出時間: 未受託  
荷主住所: 東京都中央区銀座1-1-1  
電話: (+81)3-XXXX-XXXX

プロダクト E: ツーリーセールプレミアム 春遊計画推進

予約品名: パックaged 諸君(税込)

貨物情報: 34ml その他料金(税込)  
合計金額(税込)

印刷履歴印刷 AWB登録印刷 予約取消印刷 予約キャンセル

予約情報

■ 貨主情報

第 2 章 目的別操作手順	2 - 6 登録した予約／eAWB 情報を更新する	P. 1
---------------	---------------------------	------

## 2 - 6 登録した予約/eAWB 情報を更新する

本章は ANA FLY CARGO! のアカウントに関する操作手順を説明します。本章は以下で構成されています。

項番	名称	ページ
2 - 6 - 1	登録した予約/eAWB 情報を更新する	P. 2～

## 2-6-1 登録した予約/eAWB 情報を更新する

本項は登録済みの予約情報/eAWB 情報を更新する手順を説明します。

予約日	予約状況
2019/5/23	ここに予約が入ります。ここに予約が入ります。
2019/5/22	ここに予約が入ります。ここに予約が入ります。
2019/5/21	ここに予約が入ります。ここに予約が入ります。
2019/5/20	ここに予約が入ります。ここに予約が入ります。

## 1. メインメニューから eAWB 登録画面へ遷移します

ANA FLY CARGO!!にログインし、メインメニューより印刷したいeAWBのeAWB登録画面へ遷移します。



eAWB 登録画面への遷移方法は本マニュアル「2-5 登録した予約/eAWB 情報を照会する」を参照願います。

## 2. 情報を更新します

前項1.を実行すると該当のeAWB登録画面に遷移します。更新が必要な項目を更新します。



申告情報(動物、危険物)をすでに登録済みの場合、「個数」を更新するとすでに登録されている申告情報は削除されます。



eAWB 登録締切時刻後、もしくは AWB 貨物ステータスが「受託中」の場合、(荷受人情報を除いて)更新はできません。荷受人情報は便出発まで変更することができます。



入力欄がグレーになっている項目は更新することができません。



### 3. 更新ボタンを押下します

前項 2.が完了したら画面最下部にある「更新」ボタンを押下して、更新情報を確定します。



eAWB 登録締切後、もしくは AWB 貨物ステータスが「受託中」以降の場合は更新エラーになります。



「更新」ボタンを押下せずに他画面に遷移した場合、更新内容は破棄されます。



### 4. 更新が完了します

前項 3.を実行すると入力情報の更新完了を通知するダイアログが表示されます。「メインメニュー」ボタンを押下すると、メインメニュー画面へ遷移し、「入力続ける」ボタンを押下すると更新した eAWB 登録画面に戻ります。



タグ・ラベルを印刷後に情報を更新する場合は、情報更新後に再度「タグ・ラベルをダウンロード」ボタンを押下します。



第 2 章 目的別操作手順	2 - 7 登録した予約をキャンセルする	P. 1
---------------	----------------------	------

## 2 - 7 登録した予約をキャンセルする

本章は登録済みの予約情報/eAWB 情報をキャンセルする手順を説明します。本章は以下で構成されています。

項番	名称	ページ
2 - 7 - 1	予約全量をキャンセルする	P. 2～
2 - 7 - 2	コンテナ予約を一部キャンセルする	P. 4～
2 - 7 - 3	バラ予約を一部キャンセルする	P. 6～

## 2-7-1 予約全量をキャンセルする

本項では予約全量をキャンセルする手順を説明します。

2-7-1 登録した予約をキャンセルする

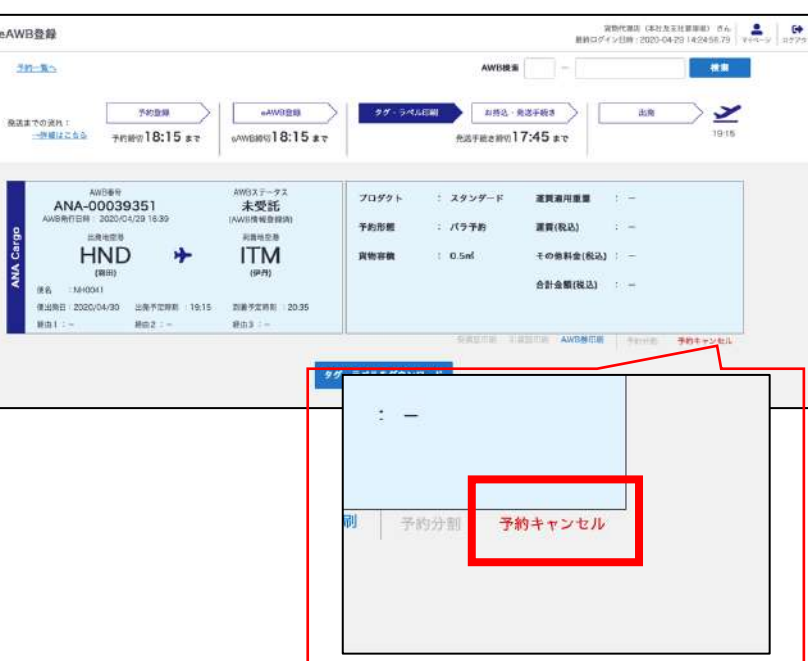


## 1. メインメニューから eAWB 登録画面へ遷移します。

ANA FLY CARGO!にログインし、メインメニューより予約キャンセルしたい AWB の eAWB 登録画面へ遷移します。



eAWB 登録画面への移行方法は本マニュアル「2-5 登録した予約/eAWB 情報を照会する」を参照願います。



## 2. 「予約キャンセル」ボタンを押下します

前項 1. を実行すると該当の eAWB 登録画面に遷移する。画面上部右の「予約キャンセル」ボタンを押下します。



eAWB 登録締切時刻が過ぎている場合、もしくは AWB 貨物ステータスが「受託中」以降の場合はボタンが非活性になります。



## 3. 「キャンセルチャージが適用されます。よろしいですか?」の確認ダイアログに「OK」ボタンを押下します。



このダイアログはキャンセルチャージが適用されるプロダクトのみ表示されます。適用されない場合は次項 4. のダイアログのみ表示されます。



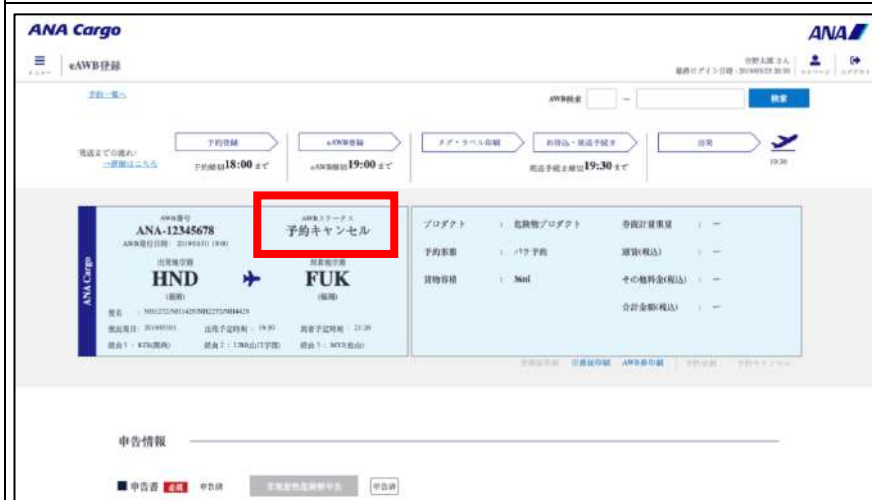
#### 4. 「予約をキャンセルします。よろしいですか?」の確認ダイアログに「予約キャンセル」ボタンを押下します



この操作の取消はできません。



予約キャンセルに際して、一度貨物を空港にお預け後、お客様のご都合でキャンセルされる場合は、取消手数料(運賃の10%)をカウンターでお支払いいただきます。詳細は、貨物のお引き取り時に、空港カウンター担当者にご確認ください。



#### 5. eAWB 登録画面で AWB ステータスが「予約キャンセル」になっていることを確認します

前項 4. を実施すると該当の eAWB 登録画面の AWB ステータスが「予約キャンセル」に更新されます。すべての項目が更新不可の状態となります。



キャンセルチャージ額やキャンセルした日時を確認したい場合は本マニュアル「2-16 貨物の動態情報を照会する」「2-17 予約/eAWB 情報の更新履歴を照会する」を参照願いただき、メニュー「AWB ヒストリー照会」内の「取消手数料」をご確認ください。



キャンセルした予約は復元する事ができません。また同じ AWB 番号を使用する事もできません。新規予約からお願いいたします。

### 2-7-2 コンテナ予約を一部キャンセルする

本項ではコンテナ予約の一部をキャンセルする手順を説明します。

ANA Cargo

ANA

[ログイン](#)
[マイページ](#)
[ログアウト](#)

メインメニュー

新着予定

[予約一覧](#)
[予約検索](#)
[AWRにストーリー照会](#)
[運航情報照会](#)
[貨物トラッキング](#)
[提出ULD一覧](#)
[運賃リスト・運賃リクエスト](#)
[国内運送概要](#)

お知らせ

検索

検索

2020/10/01 13:27

決断

新着のたの貨物取引情報のお知らせは、運航情報をご利用の上、ご確認ください。

2020/10/01 13:27

決断

新着のたの貨物取引情報の発表の可能性がございます。

© ANA Cargo

1. メインメニューから eAWB 登録画面へ遷移します

ANA FLY CARGO!にログインし、メインメニューより予約キャンセルしたい AWB の eAWB 登録画面へ遷移します。



eAWB 登録画面への遷移方法は本マニュアル「2-5 登録した予約/eAWB 情報を照会する」を参照願います。

<a href="#">予約一覧</a>	AWB検索 <input type="text"/> - <input type="text"/>	<a href="#">検索</a>
----------------------	---	--------------------

発送までの流れ: <a href="#">①登録はこちら</a>	<a href="#">予約登録</a> → <a href="#">e-AWB登録</a> → <a href="#">タグ・ラベル印刷</a> → <a href="#">お荷造り・発送手続き</a> → <a href="#">出発</a>	 (19:30)
予約締切:18:00 まで	e-AWB登録:19:00 まで	発送手続き締め切り:19:30 まで

ANA Cargo	HND	FUK	プロダクト	通関計算重量
<b>ANA番号</b> <b>ANA-12345678</b> <small>ANAC発行日付: 2019/01/01 15:00</small> <small>品名略号</small> <b>HND</b> <small>(発地)</small> <b>宛先:</b> JNH123/NH1420/NH2212/NH4429 <small>始発地:</small> NH145/G1 商業手金(輸): 15.50 <small>経由1:</small> KDN(関西) <small>経由2:</small> LNU(山口宇部) <small>経由3:</small> MYN(徳山)	<b>✈️</b> <b>未受託</b> <small>(e-AWB登録登録済)</small> 到着地空港 <b>FUK</b> <small>(帰国)</small>	<b>プロダクト</b> : 動物プロダクト <b>予約形態</b> : コンテナ予約 <b>貨物容積</b> : -- <b>ULDタイプ</b> : LD3 <b>ULD台数</b> : 12台	<b>通関計算重量</b> : -- <b>運賃(税込)</b> : -- <b>その他料金(税込)</b> : -- <b>合計金額(税込)</b> : --	

全画面印刷 | 引継ぎ印刷 | AWB再印刷 | 予約分割 | 予約キャンセル

タグ・ラベルをダウンロード

---

### 申告情報

☒ 申告書 必須   
 ☐ 申請済   
 動物運送申告

### 予約情報

#### ■ 荷送人情報

荷送人社名・氏名	<span style="color: red;">必須</span> <input type="text" value="空野太郎"/>	請求先コード	<input type="text" value="0010570"/>
TEL	<span style="color: red;">必須</span> <input type="text" value="03-1111-2222"/>	E-mailアドレス	<input type="text" value="xamam@sample.jp"/>
住所 <input type="text" value="東京都大田区新田京浜3-1-1 東貨物地区XXXX"/>			

---

#### ■ プロモーションコード

※プロモーションコードをお持ちのお客様はご入力下さい。  
(予約確定後の入力が可能ではありません。)

### 貨物情報

#### ■ 貨物詳細情報

見込み重量	<span style="color: red;">必須</span> <input type="text" value="14.3"/>	Kg	品目カテゴリ	<span style="color: red;">必須</span> <input type="text" value="一般"/>
内装品	<span style="color: red;">必須</span> <input type="text" value="一般A-1"/>			

#### ■ ULD情報

キヤンセルチャージに関する詳細は [こちら](#)

ULD番号1	<span style="color: red;">必須</span> <input type="text" value="AKN"/>	<input type="text" value="12145"/>	NH	[ULD#1] 計量重量1	Kg	<span style="background-color: #0056b3; color: white; padding: 2px 5px;">削除</span>
ULD番号2	<span style="color: red;">必須</span> <input type="text" value="AKN"/>	<input type="text" value="12145"/>	NH	[ULD#1] 計量重量2	Kg	<span style="background-color: #0056b3; color: white; padding: 2px 5px;">削除</span>
ULD番号3	<span style="color: red;">必須</span> <input type="text" value="AKN"/>	<input type="text" value="12145"/>	NH	[ULD#1] 計量重量3	Kg	<span style="background-color: #0056b3; color: white; padding: 2px 5px;">削除</span>

2. ULD 情報の「削除」ボタンを押下する。

前項 1.を実行すると該当のeAWB登録画面に遷移する。ULD 情報からキャンセルしたい台数分だけ「削除」ボタンを押下します



eAWB 登録締切時刻が過ぎている場合、もしくは AWB 貨物ステータスが「受託中」以降の場合は「削除」ボタンが非活性になります。



キャンセルチャージ適用プロダクトの場合で、手仕舞い時刻を過ぎている場合はキャンセルチャージ適用対象となります。全量キャンセル時のように確認ダイアログは表示されないのので注意してください。

 <p>■ 確認事項 <b>重要</b></p> <p>以下内容を確認し、同意する場合はチェックをつけてください。</p> <ul style="list-style-type: none"> <li>国内貨物運送約款について ご登録いただいた貨物の運送は、全日本空輸株式会社が定める国内貨物運送約款により、業務の遂行が保証されます。</li> <li>危険物・液体などの特殊貨物について ご登録いただいた貨物が特殊貨物に該当する場合は、輸送制限等により便の変更もしくは輸送の中断をさせていただく場合がございます。詳しくはANA Cargoのホームページをご覧ください。</li> <li>ミニマムチャージについて 当特設利用規約で定められたスペースを利用して運送された貨物についてミニマムチャージを設定します。詳しくは、<a href="#">国内貨物運送・社会福祉施設等</a>をご覧ください。</li> <li>個人情報の利用目的 「ANAグループサービス」を必ずお読みください。詳細についてはお問い合わせください。</li> </ul> <p><input checked="" type="checkbox"/> 内容を確認しました。</p> <p style="text-align: center;"><b>更新</b></p> <p>© ANA Cargo</p>	<p><b>3. 「更新」ボタンを押下して一部キャンセルを確定します</b></p> <p>前項 2.を実行した後に画面最下部にある「更新」ボタンを押下します。</p> <p><b>!</b> 「更新」ボタンを押下せずに他画面に遷移した場合は、キャンセルは破棄されます。</p> <p><b>!</b> eAWB 登録締切時刻が過ぎている場合、もしくは AWB 貨物ステータスが「受託中」以降の場合は更新エラーとなります。</p> <p><b>!</b> キャンセルチャージが適用される場合でも確認ダイアログは表示されません。</p> <p><b>!</b> この操作の取消はできません。</p>
 <p>チェックをつけてください。</p> <p>全日本空輸株式</p> <p>予約について</p> <p>に該当する場合</p> <p>をご確認下</p> <p>たスペースを利用して運送された貨物についてミニマムチャージを設定します。</p> <p>金銭的負担を</p> <p>ご確認ください。</p> <p style="text-align: center;">入力情報を更新しました。</p> <p style="text-align: center;">メインメニュー      入力続ける</p>	<p><b>4. コンテナ予約の一部キャンセルが完了します</b></p> <p>前項 3.を実行すると入力情報の更新完了を通知するダイアログが表示されます。メインメニューに戻る場合は「メインメニュー」ボタンを押下し、このまま入力続ける場合には「入力続ける」ボタンを押下します。</p>

## 2-7-3 バラ予約を一部キャンセルする

本項ではバラ予約の一部をキャンセルする手順を説明します。

2-7-3 バラ予約を一部キャンセルする

## 1. メインメニューから eAWB 登録画面へ遷移します

ANA FLY CARGO! にログインし、メインメニューより予約キャンセルしたい AWB の eAWB 登録画面へ遷移します



eAWB 登録画面への遷移方法は本マニュアル「2-5 登録した予約/eAWB 情報を照会する」を参照

## 2. 貨物情報の「貨物容積」を変更します

前項 1. を実行すると該当の eAWB 登録画面に遷移する。貨物情報の「貨物容積」の値を変更する。貨物寸法を入力している場合は、「貨物寸法」ボタンを押下して寸法を変更します。



eAWB 登録締切時刻が過ぎている場合、もしくは AWB 貨物ステータスが「受託中」以降の場合は変更することができません。



バラ予約の一部キャンセルはキャンセルチャージ適用外となります。



貨物個数を変更しても取得したスペースはキャンセルされません。



予約情報

■ 荷送人情報

荷送人氏名  空野太郎 請求先コード 0010570

TEL  03-1111-2222 E-mailアドレス  sec@sample.jp

住所  東京都大田区羽田空港3-1-1 東貨物地区 XXXX

貨物情報

■ 貨物詳細情報

貨物個数  個 貨物容積  m³ 貨物寸法

見込み重量  Kg 品目カテゴリ  一般

内容品  選択してください

■ 支払情報/引渡し情報

支払い種別  前払 運賃・料金の支払方法  現金

引渡方法  NVD 引渡方法  選択してください



### 3. 「更新」ボタンを押下して一部キャンセルを確定します

前項 2.を実行した後に画面最下部にある「更新」ボタンを押下します。



「更新」ボタンを押下せずに他画面に遷移した場合は、キャンセルは破棄されます。



eAWB 登録締切時刻が過ぎている場合、もしくは AWB 貨物ステータスは「受託中」の場合は更新エラーとなります。



この操作の取消はできません。



### 4. バラ予約の一部キャンセルが完了します

前項 3.を実行すると入力情報の更新完了を通知するダイアログが表示されます。メインメニューに戻る場合は「メインメニュー」ボタンを押下し、このまま入力続ける場合には「入力続ける」ボタンを押下します。



第 2 章 目的別操作手順	2－8 登録した予約を分割する	P. 1
---------------	-----------------	------

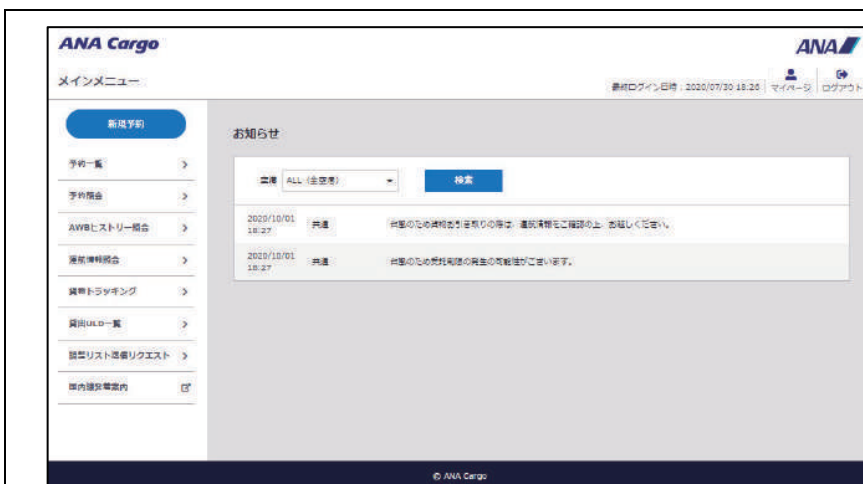
## 2－8 登録した予約を分割する

本章は 1 件の予約を 2 件に分割する手順を説明します。本章は以下で構成されています。

項番	名称	ページ
2－8－1	コンテナ予約を分割する	P. 2～
2－8－2	バラ予約を分割する	P. 5～

## 2-8-1 コンテナ予約を分割する

本項では1件のコンテナ予約を2件のコンテナ予約に分割する手順を説明します。

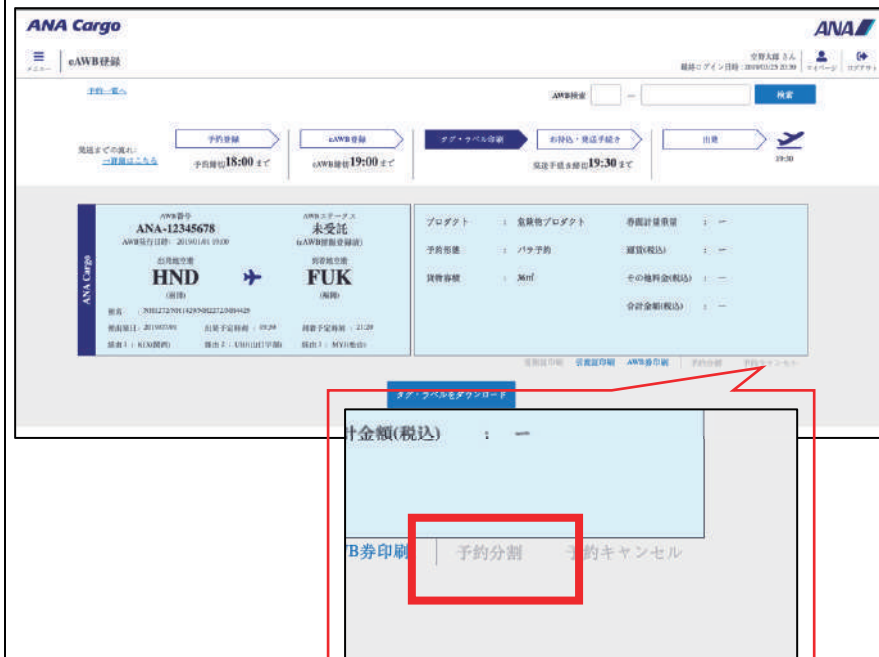


## 1. メインメニューから eAWB 登録画面へ遷移する。

ANA FLY CARGO! にログインし、メインメニューより予約キャンセルしたい AWB の eAWB 登録画面へ遷移します。



eAWB 登録画面への遷移方法は本マニュアル「2-5 登録した予約/eAWB 情報を照会する」を参照願います。

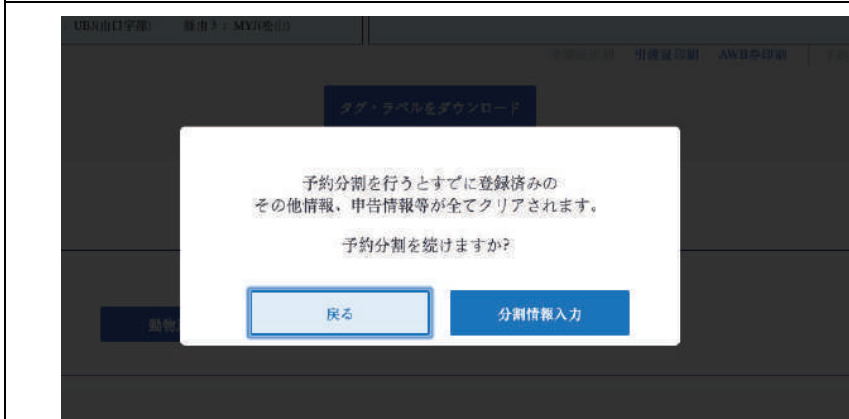


## 2. 「予約分割」ボタンを押下する

前項1.を実行すると該当のeAWB登録画面に遷移します。画面上部右の「予約分割」ボタンを押下します。



eAWB 登録締切時刻が過ぎている場合や AWB 貨物ステータスが「受託中」以降の場合はボタンが非活性になります。



## 3. 「予約分割を続けますか？」の確認ダイアログで「分割情報入力」ボタンを押下します



このダイアログは予約分割を実施する際に必ず表示されます。「分割情報入力」ボタンを押下するとすでに登録済みの他の情報、申告情報は削除されます。

予約情報

■ 荷送人情報

荷送人氏名・氏名 **必須** 空野太郎 請求先コード 0010570

TEL **必須** 03-1111-2222 E-mailアドレス ana@sample.jp

住所 東京都大田区羽田空港3-1-1 東貨物地区XXXX

■ 荷受人情報

荷受人氏名・氏名 **必須** 株式会社 荷受人(代理店)市町村コード 0010522 登録情報反映

TEL **必須** 05011112222 E-mailアドレス ana@sample.co.jp

住所 福岡県xxxxx3-1-1 貨物地区XXXX

荷受人代理店氏名・連絡先 空野次郎

■ プロモーションコード

\*プロモーションコードをお持ちのお客様はご入力下さい。  
(予約確定後の入力変更はできません。)

## 4. 荷受人情報を更新します(必要な場合)

分割先予約の荷受人情報を更新します。



荷受人情報は分割操作完了後でも変更することができます。



項目がグレーになっている項目は更新することができません。

貨物情報

■ 貨物詳細情報

見込み重量 **必須** 14.3 Kg 品目カテゴリ **必須** 一般

内容品 **必須** 一般A-1

## 5. 貨物情報「見込み重量」を更新します

分割先の見込み重量を更新します。



見込み重量は分割操作完了後でも変更することができます。

■ ULD情報

キャンセルチャージに関する詳細は [こちらへ](#)

ULD番号	必須	AKN	12345	NH	【ULD】計
ULD番号1	必須	AKN	12345	NH	【ULD】計
ULD番号2	必須	AKN	12345	NH	【ULD】計
ULD番号3	必須	AKN	12345	NH	【ULD】計
ULD番号4	必須	AKN	12345	NH	【ULD】計
ULD番号5	必須	AKN	12345	NH	【ULD】計
ULD番号6	必須	AKN	12345	NH	【ULD】計
ULD番号7	必須	AKN	12345	NH	【ULD】計

ULD番号1 **必須** AKN

ULD番号2 **必須** AKN

ULD番号3 **必須** AKN

ULD番号4 **必須** AKN

## 6. 分割するULDにチェックを入れます

分割先予約に紐づける「ULD 台数(もしくは ULD 番号)のチェックボックス」にレ点を入れます。



ULD 番号未入力の状態で分割することも可能です。

■ 確認事項 **必須**

以下内容を確認し、同意する場合はチェックをつけてください。

- 国内貨物運送約款について  
ご登録頂いた貨物の運送は、全日本空輸株式会社定める国内貨物運送約款によります。最新の[国内貨物運送約款](#)をご確認ください。
- 危険物・貨物などの特殊貨物について  
ご登録頂いた貨物が特殊貨物に該当する場合、輸送制限等により便の変更もしくは輸送の中断をさせていただく場合がございます。詳しくは[ANA Cargoホームページ](#)をご確認ください。
- ミニマムチャージについて  
当社指定代理店経由で予約したスペースを利用して運送された貨物についてミニマムチャージを設定します。詳しくは、[国内貨物運送二料金算出基準書](#)をご確認ください。
- 個人情報の利用目的  
「[ANAグループプライバシーポリシー](#)」をお読みいただき、内容にご同意いただいたうえでご予約ください。

☒ 内容を承認しました。

分割をやめる 予約分割

© ANA Cargo

## 7. 「予約分割」ボタンを押下します

前項 4.~6.で必要事項を入力後に画面最下部にある「予約分割」ボタンを押下します。



eAWB 登録締切時刻が過ぎている場合、AWB 貨物ステータスが「受託中」以降の場合はエラーになります。

	<p><b>8. 予約分割完了通知を確認します</b></p> <p>予約分割が完了し、分割先予約の AWB 番号が表示される。分割先予約の eAWB 登録を続ける場合は「eAWB 登録を続ける」ボタンを押下します。メインメニューへ戻る場合は「メインメニュー」ボタンを押下します。</p>
---	--

2 | 8 登録した予約を分割する  
2 | 8 | 1 コンテナ予約を分割する

## 2-8-2 バラ予約を分割する

本項ではバラ予約を分割する手順を説明します。

2  
|  
8  
|  
8  
|  
2  
バラ予約を分割する

## 1. メインメニューから eAWB 登録画面へ遷移します。

ANA FLY CARGO! にログインし、メインメニューより予約キャンセルしたい AWB の eAWB 登録画面へ遷移します。



eAWB 登録画面への移行方法は本マニュアル「2-5 登録した予約/eAWB 情報を照会する」を参照願います。

## 2. 「予約分割」ボタンを押下します

前項 1. を実行すると該当の eAWB 登録画面に遷移します。画面上部右の「予約分割」ボタンを押下します。

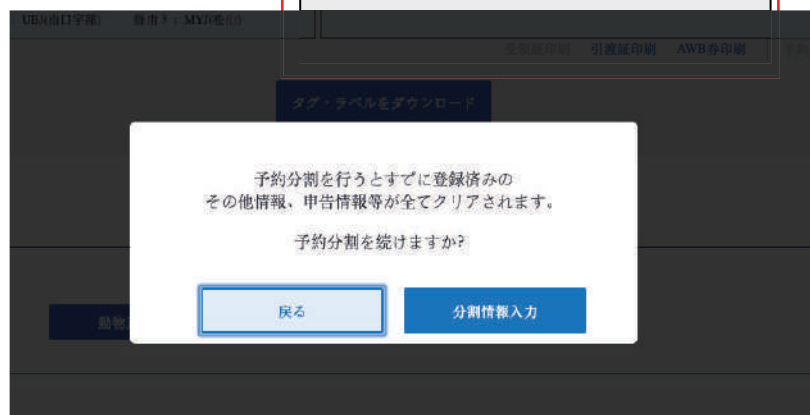


eAWB 登録締切時刻が過ぎている場合や AWB 貨物ステータスが「受託中」以降の場合はボタンが非活性になります。

## 3. 「予約分割を続けますか?」の確認ダイアログで「分割情報入力」ボタンを押下します



このダイアログは予約分割を実施する際に必ず表示されます。「分割情報入力」ボタンを押下するとすでに登録済みのその他情報、申告情報は削除されます。



予約情報

■ 荷送人情報

荷送人氏名・氏名  請求先コード

TEL  E-mailアドレス

住所

■ 荷受人情報

荷受人氏名・氏名  荷受人(代理店)市町村コード

TEL  E-mailアドレス

住所

荷受人代理店氏名・連絡先

■ プロモーションコード  \*プロモーションコードをお持ちのお客様はご入力下さい。  
(予約確定後の入力変更はできません。)

## 4. 荷受人情報を更新します(必要な場合)

分割先予約の荷受人情報を更新します。



荷受人情報は分割操作完了後でも変更することができます。



項目がグレーになっている項目は更新することができません。

貨物情報

■ 貨物詳細情報

貨物個数  Pcs 貨物容積  m<sup>3</sup>

見込み重量  Kg 品名カテゴリ

内容品

■ 支払情報/引渡し情報

支払い種類  運賃・料金の支払方法

申告価額  NVD 引渡方法

## 5. 分割先予約の「貨物詳細情報」を入力します

分割先予約の貨物個数、貨物容積、見込み重量を入力します。



貨物容積は分割前の容積値より大きい値を入力するとエラーになります。



分割前に登録済みの貨物寸法情報は分割時に削除されます。

■ 確認事項 ☐

以下内容を確認し、同意する場合はチェックをつけてください。

- 国内貨物運送約款について  
ご登録頂いた貨物の運送は、全日本空輸株式会社の定める国内貨物運送約款によります。最新の[国内貨物運送約款](#)をご確認下さい。
- 危険物・薬物などの特殊貨物予約について  
ご登録頂いた貨物が特殊貨物に該当する場合、輸送制限等により便の変更もしくは輸送の中断をさせていただく場合がございます。詳しくは[ANA Cargo e-Service](#)をご確認下さい。
- ミニマムチャージについて  
当社指定代理店経由で予約したスペースを利用して運送された貨物についてミニマムチャージを設定します。詳しくは、[国内貨物運送・料金算出基準表](#)をご確認ください。
- 個人情報の利用目的  
[ANAプライバシーポリシー](#)を必ずお読みください。内容にご同意いただいたうえでご予約ください。

☒ 内容を承認しました。

© ANA Cargo

## 6. 「予約分割」ボタンを押下します

前項 4.~6.で必要事項を入力後に画面最下部にある「予約分割」ボタンを押下します。



eAWB 登録締切時刻が過ぎている場合、AWB 貨物ステータスが「受託中」以降の場合はエラーになります。

	<p><b>7. 予約分割完了通知を確認します</b></p> <p>予約分割が完了し、分割先予約の AWB 番号が表示されます。</p> <p>分割先予約の eAWB 登録を続ける場合は「eAWB 登録を続ける」ボタンを押下します。メインメニューへ戻る場合は「メインメニュー」ボタンを押下します。</p>
---	---

2 | 8 登録した予約を分割する  
2 | 8 | 2 バラ予約を分割する



## 2-9 危険物申告情報を登録する

本章は危険物申告情報を登録する手順を説明する。本章は以下で構成されている。

項番	名称
2-9-1	非放射性危険物情報を登録する
2-9-2	放射性危険物情報を登録する
2-9-3	同梱の危険物情報を登録する
2-9-4	オーバーパックの危険物情報を登録する
2-9-5	申告済みの情報を印刷する(危険物申告書の印刷)

## 2-9-1 非放射性危険物情報を登録する

本項では非放射性危険物の申告情報を登録する手順を説明する。

1. メインメニューから eAWB 登録画面へ遷移する。

ANA FLY CARGO!にログインし、メインメニューより危険物情報を申告する対象 AWB の eAWB 登録画面へ遷移する。



eAWB 登録画面への遷移方法は本マニュアル「2-5 登録した予約/eAWB 情報を照会する」を参照。

2-9-1 危険物申告情報を登録する  
非放射性危険物情報を登録する

2. 申告情報の「非放射性危険物申告」ボタンを押下する。

eAWB 登録画面の申告情報欄に表示されている「非放射性危険物申告」ボタンを押下する。



予約確定後、1度 eAWB 情報を登録しなければボタンは表示されない。



マイページで「危険物申告資格あり」を設定していなければボタンを押下してもエラーとなる。

### 3. 危険物申告の荷送人及び荷受人情報を登録する。

申告する危険物の荷送人 及び 荷受人の氏名(会社名)、住所を入力する。

### 4. 危険物の性質及び量を登録する。

申告する危険物の、航空機のタイプ別制限、危険物のタイプ、国連番号、正式輸送品目名、包装基準、容器の種類、個数、1 包装物あたりの正味量を登録する。

ANA Cargo

危険物申告（非放射性）

予約画面へ戻る

印刷・ダウンロード

運送の場所：ANA 12345678

荷主（会社名）：シブシブ株式会社

住所：〒100-0001 東京都千代田区千代田1-1-1

荷主（会社名）：シブシブ株式会社

住所：〒100-0001 東京都千代田区千代田1-1-1

航空機の種類：旅客機、貨物機、混合機

危険物のタイプ

危険物の性質及び量

危険物 1

国連番号又は10進数：UN2590

危険物の種類：Flammable Solids

数量：1

危険物 2

国連番号又は10進数：UN2590

危険物の種類：Flammable Solids

数量：2

危険物 3

国連番号又は10進数：UN2590

危険物の種類：Flammable Solids

数量：3

緊急連絡先（電話番号）：03-1234-5678

緊急連絡先の氏名：田中太郎

日付：2021/06/01

私は、本表を提出する内容について正式送達届出の記録、分類、包装、表示およびラベルの貼付が完了かつ正確に行われ、関係する国際規則及び国内規則により定められた規定に従うための全ての条件が満たされていることをここに宣言します。また、私は関係する航空機運送条件が全て満たされたことを宣言します。

危険物申告完了

© ANA Cargo



「航空機のタイプ別制限」は出発地から到着地までの区間に旅客便が含まれている場合は「旅客機、貨物機共に搭載可能」で固定。全ての区間で貨物便の場合は選択式。



2 件以上の国連番号を登録する場合は、「危険物を追加する」ボタンを押下する。



技術品目名称欄は技術品目名称が必須の危険物の場合のみ該当の入力欄が表示される。



「削除」ボタンを押すと該当の危険物情報が削除される。復元は不可。



申告書への表記が求められる特別規定が該当する場合、備考欄に登録する。

5. 「危険物情報確定」ボタンを押下する。

その他必要事項を登録し「危険物情報確定」ボタンを押下する。

6. 「OK」ボタンを押下する。

申告した危険物の合計個数に間違いがないことを確認し「OK」ボタンを押下する。



eAWB 登録締切時刻を過ぎている場合、もしくは貨物受託済みの場合はエラーとなる。

7. 「非放射性危険物申告」ボタンの横に「申告済」が表示される。

非放射性危険物申告が完了するとeAWB 登録画面「申告情報」の「非放射性危険物申告」ボタンの横に「申告済」ラベルが表示される。



申告後に「非放射性危険物申告」ボタンを押下すると申告内容を照会できる。



申告後に「放射性危険物申告」ボタンを押下すると確認画面が表示される。「申告を続ける」を選択すると申告済みの内容が削除される。

## 2-9-2 放射性危険物情報を登録する

本項では放射性危険物情報を登録する手順を説明する。



## 1. メインメニューから eAWB 登録画面へ遷移する。

ANA FLY CARGO!にログインし、メインメニューより危険物情報を申告する対象 AWB の eAWB 登録画面へ遷移する。



eAWB 登録画面への遷移方法は本マニュアル「2-5 登録した予約/eAWB 情報を照会する」を参照。



## 2. 申告情報の「放射性危険物申告」ボタンを押下する。

eAWB 登録画面の申告情報欄に表示されている「放射性危険物申告」ボタンを押下する。



予約確定後、1度 eAWB 情報を登録しなければボタンは表示されない。



マイページで「危険物申告資格あり」を設定していなければボタンを押下してもエラーとなる。

### 3. 危険物申告の荷送人及び荷受人情報を登録する。

申告する危険物の荷送人 及び 荷受人の氏名(会社名)、住所を入力する。

### 4. 危険物の性質及び量を登録する。

申告する危険物の、航空機タイプ別制限、危険物のタイプ、国連番号、正式輸送品目名、核種、寸法、形状、特別系/非特別系、個数、1 包装物あたりの放射能量、許容放射能量、輸送指数を登録する。



「航空機のタイプ別制限」は出発地から到着地までの区間に旅客便が含まれている場合は「旅客機、貨物機共に搭載可能」で固定。全ての区間で貨物便の場合は選択式。



2 件以上の国連番号を登録する場合は、「危険物を追加する」ボタンを押下する。



ドライアイス (UN1845)を登録する場合は「ドライアイスを追加する」ボタンを押下する。





「削除」ボタンを押すとすでに入力済の該当の危険物情報は削除される。復元は不可。



申告書への表記が求められる特別規定が該当する場合、備考欄に登録する。

その他取り扱い注意事項

緊急連絡先（電話番号）  輸送責任者の氏名  日付

私は、当該委託貨物の内容物について正式輸送品目名の記載、分類、包装、表示およびラベルの貼付が完全かつ正確に行われ、関連する国際規則及び国内規則により定められた航空輸送するための全ての条件が揃っていることをここに宣誓します。また、私は関連する航空輸送条件が全て満たされたことを宣誓します。

輸送責任者署名 \*印刷体で、輸送責任者氏名が読み取れます。

**危険物情報確定**

© ANA Cargo

5. 「危険物情報確定」ボタンを押下する。

その他必要事項を登録し「危険物情報確定」ボタンを押下する。

6. 「OK」ボタンを押下する。

申告した危険物の合計個数に間違いがないことを確認し「OK」ボタンを押下する。



eAWB 登録締切時刻が過ぎている場合、もしくは貨物受託済みの場合はエラーとなる。



ANA Cargo eAWB登録画面

ANA-12345678  
AWB発行日時: 2019/03/01 15:00  
出発地空港: HND (羽田)  
到着地空港: FUK (福岡)  
機体番号: 2019-0001  
出発予定時刻: 19:00  
到着予定時刻: 21:30  
貨物品名: 危険物プロダクト  
危険物申告: 申告済

申告済

## 7. 「放射性危険物申告」ボタンの横に「申告済」が表示される。

放射性危険物申告が完了するとeAWB登録画面「申告情報」の「放射性危険物申告」ボタンの横に「申告済」ラベルが表示される。



申告後に「**放射性**危険物申告」ボタンを押下すると申告内容を照会できる。



申告後に「**非放射性**危険物申告」ボタンを押下すると確認画面が表示される。「申告を続ける」を選択すると申告済みの内容が削除される。

2-9-1 危険物申告情報を登録する  
2-9-2 放射性危険物申告情報を登録する

### 2-9-3 同梱の危険物情報を登録する

本項では2件以上の危険物を同梱する場合の登録手順を説明する。

危険物のタイプ

一般危険物

危険物の性質及び量

危険物1

危険物の識別: 酸化セレン酸アンモニウム1234

包装の形態: フラッシュバック防止容器

数量: 10

1包装あたりの重量: 100 ML

危険物2

危険物の識別: 小火器用空気11-AS-III

包装の形態: フラッシュバック防止容器

数量: 111

1包装あたりの重量: 900 ML

Overpack All Packed in One

## 1. 危険物を2件以上登録する。

非放射性、もしくは放射性の危険物を2件以上登録する。



危険物の登録方法は前項2-9-1もしくは2-9-2を参照。

2-9-3 同梱の危険物申告情報を登録する

危険物の性質及び量

☒ 危険物 1

国連番号  
又はID番号 UN2339 危険物の  
識別 臭化セコングリブアル131E

包装基準 354 容器の  
種類 例: ファイバーボードボックス 個数 10 1包装あたりの  
正味量 100 ML

備考

☒ 危険物 2

国連番号  
又はID番号 UN2339 危険物の  
識別 臭化セコングリブアル131E

包装基準 645 容器の  
種類 例: ファイバーボードボックス 個数 111 1包装あたりの  
正味量 900 ML

備考

+ 危険物を追加する

Overpack All Packed in One

2. 同梱する危険物にチェックを入れる。

同梱を登録する危険物のチェックボックスにチェックを入れる。

危険物の性質及び量

☒ 危険物 1

国連番号  
又はID番号 UN2339 危険物の  
識別 臭化セコングリブアル131E

包装基準 354 容器の  
種類 例: ファイバーボードボックス 個数 10 1包装あたりの  
正味量 100 ML

備考

☒ 危険物 2

国連番号  
又はID番号 UN2339 危険物の  
識別 臭化セコングリブアル131E

包装基準 645 容器の  
種類 例: ファイバーボードボックス 個数 111 1包装あたりの  
正味量 900 ML

備考

+ 危険物を追加する

Overpack All Packed in One

3. 「All Packed in One」ボタンを押下する。



2.を実行するとボタン活性化  
する

#### 4. 必要事項を登録し「All packed in One」ボタンを押下する。

同梱登録に必要な Q 値、外装容器の個数、種類、外装容器中の総重量を登録し「All packed in One」ボタンを押下する。



Q 値は 2. で選択した危険物の正味量に基づき自動で算出される。修正も可。



航空危険物規則書第 4 章 I・J 欄に「Forbidden」「Nolimit」、「See ●●」（例 UN3363）等、数値が掲載されていない危険物に関しては、システム上 Q 値計算ができないため、出発空港にご連絡の上、紙の危険物申告書にて対応。

2 | 9 | 3 危険物申告情報を登録する  
同梱の危険物情報を登録する

【書面の危険物申告書フォーマットダウンロード(Excel)】

[http://www.anacargo.jp/ja/download/label/dg\\_form/](http://www.anacargo.jp/ja/download/label/dg_form/)

その他取り扱い注意事項		
<input type="text"/>		<input type="text"/>
緊急連絡先（電話番号）	<input type="text"/>	輸送責任者の氏名 <input type="text"/>
		日付 <input type="text"/>
<p>私は、当航空貨物の内容物について正式輸送品目名の記載・分類、包装、実容およびラベルの貼付けが法令かつ正確に行われ、搬送する期限・期及び保内規則により定められた航空輸送するための全ての条件が整っていることをここに宣言します。また、私は関連する航空輸送要件が全て満たされたことを宣言します。</p>		<p>輸送責任者署名</p> <p>*印刷時に輸送責任者氏名の捺印が必要です</p>
<div style="border: 2px solid red; padding: 5px; width: fit-content; margin: auto;">             貨物管理係確定           </div>		

© ANA Cargo

隔離が必要な危険物同士を  
同梱設定している場合は登録できずに  
エラーとなる。

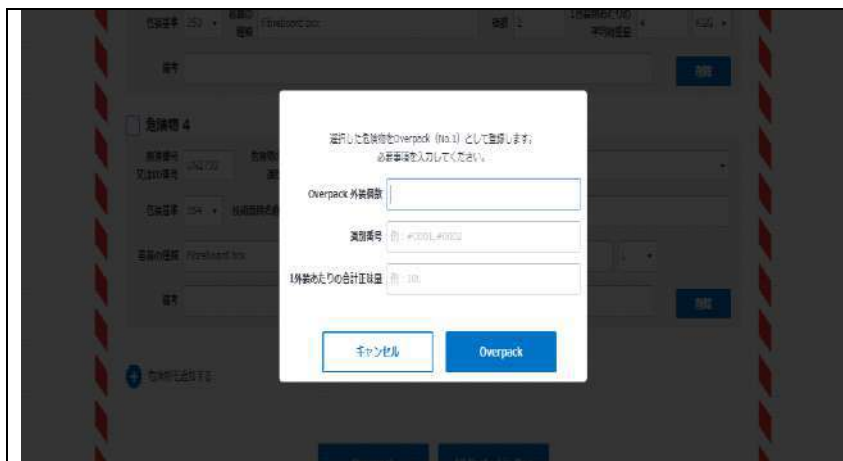
2-9-3 同梱の危険物情報を登録する

## 2-9-4 オーバーパックの危険物情報を登録する

本項では2件以上の危険物をオーバーパックする場合の登録手順を説明する。

2-9-9 危険物申告情報を登録する  
2-9-4 オーバーパックの危険物情報を登録する

	<p><b>1. 危険物を登録する。</b></p> <p>非放射性、もしくは放射性の危険物を登録する。</p> <p> 危険物の登録方法は前項2-9-1もしくは2-9-2を参照。</p>
	<p><b>2. オーバーパックする危険物にチェックを入れる。</b></p> <p>オーバーパックを登録する危険物のチェックボックスにチェックを入れる。</p>
	<p><b>3. 「Overpack」ボタンを押下する。</b></p> <p> 2.を実行するとボタン活性化する</p>



#### 4. 必要事項を登録し「Overpack」ボタンを押下する。

オーバーパック登録に必要な外装個数、識別番号、1 外装中の合計正味量を登録し「Overpack」ボタンを押下する。

2 - 9 - 4 危険物申告情報を登録する  
オーバーパックの危険物情報を登録する

2-9 危険物申告情報を登録する

2-9-4 オーバーパックの危険物情報を登録する



## 6. 「危険物情報確定」ボタンを押下する。

その他必要事項を登録し「危険物情報確定」ボタンを押下する。



隔離が必要な危険物同士をオーバーバック設定している場合は登録できずにエラーとなる。

2-9-4 オーバーバックの危険物申告情報を登録する

## 2-9-5 申告済みの情報を印刷する(危険物申告書の印刷)

本項では申告済みの危険物情報を印刷する手順を説明する。

## 1. メインメニューから eAWB 登録画面へ遷移する。

ANA FLY CARGO! にログインし、メインメニューより危険物申告書を印刷したい AWB の eAWB 登録画面へ遷移する。



eAWB 登録画面への遷移方法は本マニュアル「2-5 登録した予約/eAWB 情報を照会する」を参照。

2-9-5 危険物申告済みの情報を印刷する(危険物申告書の印刷)

発送までの流れ ①登録②入庫③	予約登録 予約締切 18:00 まで	AWB登録 AWB発行 19:00 まで	タグ・ラベル登録 タグ・ラベル登録 19:30 まで	お荷物・発送準備 お荷物・発送準備 19:30 まで	出発 出発 19:30
--------------------	-----------------------	-------------------------	-------------------------------	-------------------------------	----------------

ANA Cargo	ANA番号 <b>ANA-12345678</b> ANA発行日時: 2016/01/19 00	AWBステータス <b>未受託</b> (=AWB登録未済)	プロダクト : 危険物プロダクト 予約形態 : バック予約 貨物容積 : 36ml	
	出発地空港 <b>HND</b> (関場)	到着地空港 <b>FUK</b> (関場)	登録計数量 : <input type="text"/> 運賃(税込) : <input type="text"/> その他料金(税込) : <input type="text"/> 合計金額(税込) : <input type="text"/>	
	税名 : NH123201142490021232010438			
	船出日時: 2018/07/01 船出予定時刻: 19:30 到着予定時刻: 21:20			
経由1: K10(関場)	経由2: K10(関場)	経由3: M11(船)		

[空貨物登録](#)
[引継証印刷](#)
[AWB登録](#)
[予約登録](#)
[予約キャンセル](#)

[タグ・ラベルをダウンロード](#)

申告情報
 

■ 申告書
 

危険物申告書
 申告書

[illegible]

2. 「放射性危険物申告」ボタンもしくは「非放射性危険物申告」ボタンを押下する。

eAWB 登録画面の申告情報欄に表示されている「非放射性危険物申告」ボタンもしくは「放射性危険物申告」ボタンを押下する。

3.「PDF ダウンロード」ボタンを押下する。

申告済みであれば「PDF ダウンロード」ボタンが活性化されているので、ボタン押し PDF を印刷する。

2-9 危険物申告情報を登録する

2-9-5 申告済みの情報を印刷する（危険物申告書の印刷）

第 2 章 目的別操作手順	2 - 1 0 動物運送申告情報を登録する	P. 1
---------------	-----------------------	------

## 2 - 1 0 動物運送申告情報を登録する

本章では動物運送申告情報の登録手順を説明します。本章は以下で構成されています。

項番	名称	ページ
2 - 1 0 - 1	動物運送情報を申告する	P. 2～
2 - 1 0 - 2	申告済みの動物運送情報を印刷する	P. 6～

## 2-10-1 動物運送申告情報を登録する

本項では動物運送申告情報の登録手順を説明します。

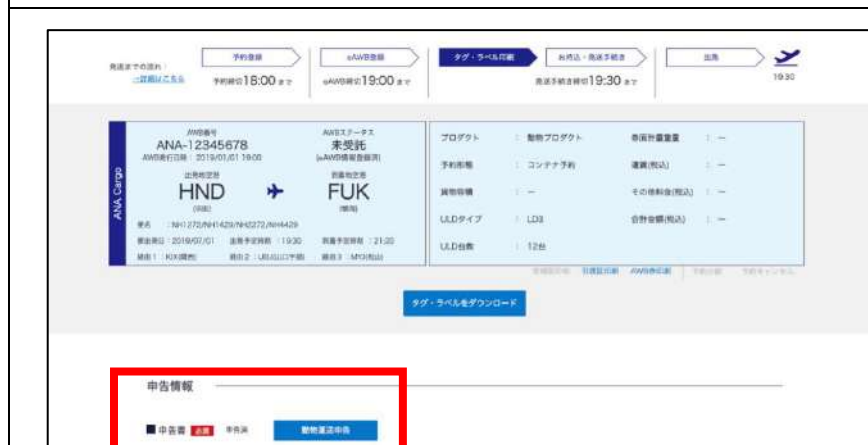


## 1. メインメニューから eAWB 登録画面へ遷移します

ANA FLY CARGO!にログインし、メインメニューより予約キャンセルしたい AWB の eAWB 登録画面へ遷移します。



eAWB 登録画面への遷移方法は本マニュアル「2-5 登録した予約/eAWB 情報を照会する」を参照願います。



## 2. 「動物運送申告」ボタンを押下します

該当の eAWB 登録画面に表示されている「動物運送申告」ボタンを押下します。



eAWB 登録を 1 度完了していないとこのボタンは表示されません。



eAWB 登録締切時刻が過ぎている場合、もしくはすでに受託済みの場合、ボタン押下はできませんが、登録することが出来ません。(照会のみ可能)

## 3. 確認事項にチェックを入れます

荷送人が確認すべき 7 つの事項を確認し、全ての項目にチェックを入れます。



チェックが 1 つでも抜けている場合は登録ボタンを押下することができません。

No.	確認事項(Shipper Confirmation)	チェック CHECK
1	必要な手続の手續がなされた上で、貨物は正しく申告され運送に届かれています。 The consignment is properly declared and packed after the necessary pre-procedures have been taken.	<input checked="" type="checkbox"/>
2	下記の動物は、健康状態が良好であり、暑熱にさらされるまで餌や水の補給は必要ない。 The animal(s) of this consignment is (are) in good health and condition and do not need food or water until they are handed over at their destination. <補足 Reference> 動物が以下のような状態にある場合、ストレスや気温の変化の影響をより強く受け、健康被害が生じる場合があります。 Your pet may be more susceptible to stress and temperature changes, causing health problems, if any of the following conditions apply: - 食欲がなく、元気がない(Loss of appetite/Lethargic) - 呼吸が速く、心拍数が上がっている(Rapid breathing increased heart rate) - ふらふらとした歩行状態である(Wobbly gait) - 過度に驚き震えている(Overly nervous and trembling) - 過度に驚き大騒ぎのようになっている(Overly nervous and drooling a lot) - パニック状態になり吠え続けている(Panic and keep barking)	<input checked="" type="checkbox"/>
3	下記の動物の運送については、法令の適用を受けず、もしくは適用法令の定めるところに則している。 Regarding the transportation of the following animals, the law does not apply or it complies with the applicable governmental regulations.	<input checked="" type="checkbox"/>
4	脱水症状を起こしやすいとされている生後8週間以内の子犬は入っていない。 This consignment does not include puppies within the age of 8 weeks, which are likely to get dehydrated.	<input checked="" type="checkbox"/>
5	下記の動物は、航空運送環境に適している。(The animal(s) of this consignment is (are) in proper condition for carriage by air) <補足 Reference> 航空機内には旅客手荷物や貨物も搭載されます。貨物室内の環境は動物の健康状態に様々な影響を与え、動物が衰弱もしくは死傷する場合があります。 In addition to pet, baggage and cargo are also loaded in the transport environment. The environment in the cargo hold may affect their health in various ways, and there are risks of pets that could lead to weakness, injury, or even death. [照明] (Lighting) 飛行中は貨物室内の照明が消え、暗闇となります。 The lights in the cargo hold will be turned off, and the cargo hold will be dark during flight. [湿度・温度] (Humidity and temperature) 空調機にて貨物室内の湿度や温度を管理しておりますが、外気温などの影響により室温とは異なる場合があります。特に夏場は湿度や空調機の影響を受けて乾燥になることも考えられます。また、航空機への搭載作業は暑外となるため、夏場や冬場は湿度・温度に大きな変化が生じる場合があります。 The cargo hold is air-conditioned and has humidity control, but outside temperatures may affect the cargo hold's environment in a way that differs from the customer cabin. The cargo hold might become hot in the summer due to high temperatures outside and reflected heat from the tarmac. Due to an open-air environment during the loading and unloading processes, there may be significant temperature and humidity changes during both summer and winter. [音] (Noises) 離陸時や飛行中は、航空機のエンジン音・機体振動音・機内機音、また航空機への搭載や降機時は、エンジン音・地上車両の走行音等が聞こえます。 During takeoff, landing and flight there will be engine noise, mechanical noise, and wind noise. In addition, as loading and unloading of aircraft are outside, the noise of aircraft engines and ground vehicles is audible.	<input checked="" type="checkbox"/>
6	万一、自然原因(航空機内の気圧や温度変化を含む)、動物自身若しくは他の動物の性格等または貨物の欠陥等によって下記の動物が死傷した場合、それに伴う損失、損害若しくは費用については荷送人に責任を負いません。 Event that the following animals are killed or injured due to natural causes (including changes in air pressure and temperature inside the aircraft), the properties of the animals themselves or other animals, or defects in packaging, etc., the resulting loss, damage, or the carrier shall not be held liable for any costs.	<input checked="" type="checkbox"/>
7	到着地において荷送人が貨物を十分に引き取るよう指示している。 もし荷送人が引き取らなかった場合、発着への航空運送に関する税金・費用は荷送人が負担する。 The consignee has been advised of the flight details in order to arrange immediate collection on arrival. The shipper is liable for all charges and expenses resulting from the consignee's refusal or failure to take delivery of this consignment, including the charges for returning the consignment to the airport of origin.	<input checked="" type="checkbox"/>

## 4. 動物情報を入力します

外装個数、動物の種類、中身の頭数・羽数を入力します



行を追加する場合は「行を追加する」ボタンを押します。最大 100 行追加することができます。

No.	外装個数 Number of package(s)	動物の種類 (種別名) Species(Description) *外装の個数に動物の頭数を記載 (例: コーギー) per dogs (cat the breeds of dogs/cat)	中身の頭数・羽数 Quantity of animals
1	1	コウモリ	1
2	1	豚	1
3	1	コーギー	1
4	1	ラフ・パル・ド・ブル	1
5	1	ダックスフント	1

\*注記: 登録は、航空運送規則に準拠して行われ、動物の健康状態を確認し、その動物を運送するに十分な準備が完了している。  
\*航空機の運送により、この動物の健康状態が損なわれる可能性があります。この動物の健康状態によっては、この動物が運送中に死亡する可能性があります。  
Please update the confirmation information by the registration deadline if the number of package or quantity of animal is different.  
We may ask you to change the reserved flight due to aircraft conditions. Depending on the timing of the reservation, it may be a queue which you come to the airport.

※行を追加する場合は「行を追加する」ボタンを押します。最大 100 行追加することができます。  
If the quantity of package or quantity of animal is different, please update the confirmation information by the registration deadline. We may ask you to change the reserved flight due to aircraft conditions. Depending on the timing of the reservation, it may be a queue which you come to the airport.

申込日  
Date: 2023/12/20

申込先 (郵便局)  
Declaration Place(ex. Tokyo)

申込人 (保送者氏名)  
Signature of Shipper (personal name)

大塚 太郎

予約期間に定める

印刷

※登録済みの航空運送申告書は、航空運送規則に準拠して行われ、動物の健康状態を確認し、その動物を運送するに十分な準備が完了している。  
This consignment is properly declared and packed after the necessary pre-procedures have been taken.

eAWB 登録締切時刻が過ぎ  
ている、もしくはすでに受託済み  
の場合エラーとなります。

申告情報を更新する場合は再度「動物運送申告」ボタンを押下します。

申告情報

■ 申告書

必須

申告済

動物運送申告



## 2-10-2 申告済みの動物運送情報を印刷する

本項では申告登録を実施した動物運送申告情報の印刷手順を説明する。

## 1. メインメニューから eAWB 登録画面へ遷移します

ANA FLY CARGO!にログインし、メインメニューより予約キャンセルしたい AWB の eAWB 登録画面へ遷移します。



eAWB 登録画面への遷移方法は本マニュアル「2-5 登録した予約/eAWB 情報を照会する」を参照願います。

## 2. 「動物運送申告」ボタンを押下します

該当の eAWB 登録画面に表示されている「動物運送申告」ボタンを押下します。



eAWB 登録を 1 度完了していないとこのボタンは表示されません。



申告情報欄に「申告済」ラベルが表示されていない場合は未申告のため印刷できません。



No.	外貨額 Number of package(s)	動物の種類 (種別名) Species/Description *犬の場合は品種の犬種名を記載 (例: コーギー) For dog, for the breeds of dog(s)(ex. Corgi)	小口の頭数・羽数 Quantity of animals
1.	<input type="text" value="2"/>	<input type="text" value="チワワ"/>	<input type="text" value="1"/>
2.	<input type="text" value="3"/>	<input type="text" value="猫犬"/>	<input type="text" value="1"/>
3.	<input type="text" value="1"/>	<input type="text" value="コーギー"/>	<input type="text" value="1"/>
4.	<input type="text" value="2"/>	<input type="text" value="ラブラドル・レトリバー"/>	<input type="text" value="1"/>
5.	<input type="text" value="2"/>	<input type="text" value="ジャックス・フント"/>	<input type="text" value="1"/>

\*例: 羽数は、eAVIを羽数で表示するために標準単位に変換する必要があります。入力された数値と実際の数が異なる場合は、この数値を変更してください。また、この数値が正しい場合は、左欄の羽数に「1」を入力し、右欄の羽数を「1」と入力してください。

Please update the confirmation information by the registration deadline if the number of package or quantity of animal is different.  
We may ask you to change the reserved flight due to aircraft restrictions. Depending on the timing of the reservation, it may be a guide when you arrive at the airport.

 行を追加する Add line	出発日 Date: <input type="text" value="2022/12/20"/>	作務場所 (都道府県) Declaration Place(ex. Tokyo): <input type="text" value="東京"/>	送込人 (旅客責任者) Signature of Shipper (personal name): <input type="text" value="大友 太郎"/>
--	--	---	--

\* (旅客責任者) 観光客の代表者としてこの申告は、個人として行われます。すなわち、観光客の代表者としてこの申告は、個人として行われます。すなわち、観光客の代表者としてこの申告は、個人として行われます。

\* (旅客責任者) 観光客の代表者としてこの申告は、個人として行われます。すなわち、観光客の代表者としてこの申告は、個人として行われます。すなわち、観光客の代表者としてこの申告は、個人として行われます。

予約画面に戻る

完了

※登録済みの情報と反映した申告書は、DDE登録システム (観光客向け) に提出する必要があります。

You can download the DDE after registration (no need to submit the PDF to the airline.)

### 3. 「PDF ダウンロード」を押下します

動物運送申告画面の最下部に表示されている「PDF ダウンロード」ボタンを押下します。

2 | 10 動物運送申告情報を登録する

2 | 10 | 2 申告済みの動物運送情報を印刷する

AAJ 動物運送申告書 (輸 送 託 チェックリスト) ※国内貨物専用		1/2 Page No. _____	
<p><b>Shipper's Certification for Live Animals &amp; Live Animals Acceptance Checklist</b></p> <p>下記の輸送人は、運送人(貨物取扱業者)に送付する動物に対し、次のとおり申告し、また動物の飼育について記載した上で動物を運送することに同意する。  <b>This consignor of cargo agrees to leave the animal after deciding to the carrier as follows and underwriting the contents of the description.</b></p>			
<p>1. 必要の手続きが適切に完了した上で、貨物は正しく申告と記載に照応して届ける。  <b>This consignment is properly declared and packed after the necessary pre-procedures have been taken.</b></p>			
<p>2. 下記の動物は、健康状態が良好であり、到着地まで運送されるべき動物に属する。  <b>The animal(s) in this consignment is (are) in good health and condition and do not need food or water until they are handed over at their destination.</b></p> <p>健康に不安な状況にある動物、ストレスや過度の運動による健康上のリスクを負い、健康被害が生じる可能性がある。  <b>You may get any harm susceptible to stress and transportation disorders, causing health problem, if any of the following conditions apply:</b></p> <ul style="list-style-type: none"> <li>● 暑熱や寒さ、湿度など <input type="checkbox"/> (any weather/climate)</li> <li>● 呼吸が速く、心拍数が速い <input type="checkbox"/> (fast breathing/ increased heart rate)</li> <li>● 嘔吐や下痢など <input type="checkbox"/> (vomiting/diarrhea)</li> <li>● 過度に暴れる <input type="checkbox"/> (excessively gait)</li> <li>● 過度に興奮し暴れる <input type="checkbox"/> (excessively nervous and troubling)</li> <li>● 過度に暴れるなど <input type="checkbox"/> (excessively nervous and troubling)</li> <li>● 過度に暴れるなど <input type="checkbox"/> (excessively nervous and troubling)</li> <li>● 過度に暴れるなど <input type="checkbox"/> (excessively nervous and troubling)</li> </ul>			
<p>3. 下記の動物の運送については、日本の法規制を遵守し、また輸送国等の規定に適合している。  <b>Regarding the transportation of the following animals, the law does not apply or it complies with the applicable governmental regulations.</b></p>			
<p>4. 運送動物を包むに十分なスペースを確保し、動物は到着まで少なくとも8日間、新鮮な空気と水にアクセスする。  <b>This consignment does not include animals within the age of 8 weeks, which are likely to get dehydrated.</b></p>			
<p>5. 下記の動物は、健康状態に問題がない。  <b>The animal(s) of this consignment is (are) in proper condition for carriage by air.</b></p> <p>健康に不安な状況にある動物、ストレスや過度の運動による健康上のリスクを負い、健康被害が生じる可能性がある。  <b>You may get any harm susceptible to stress and transportation disorders, causing health problem, if any of the following conditions apply:</b></p> <ul style="list-style-type: none"> <li>● 暑熱や寒さ、湿度など <input type="checkbox"/> (any weather/climate)</li> <li>● 呼吸が速く、心拍数が速い <input type="checkbox"/> (fast breathing/ increased heart rate)</li> <li>● 嘔吐や下痢など <input type="checkbox"/> (vomiting/diarrhea)</li> <li>● 過度に暴れる <input type="checkbox"/> (excessively gait)</li> <li>● 過度に興奮し暴れる <input type="checkbox"/> (excessively nervous and troubling)</li> <li>● 過度に暴れるなど <input type="checkbox"/> (excessively nervous and troubling)</li> <li>● 過度に暴れるなど <input type="checkbox"/> (excessively nervous and troubling)</li> <li>● 過度に暴れるなど <input type="checkbox"/> (excessively nervous and troubling)</li> </ul>			
<p>6. 運送動物は、健康状態に問題がない。  <b>The animal(s) of this consignment is (are) in proper condition for carriage by air.</b></p> <p>健康に不安な状況にある動物、ストレスや過度の運動による健康上のリスクを負い、健康被害が生じる可能性がある。  <b>You may get any harm susceptible to stress and transportation disorders, causing health problem, if any of the following conditions apply:</b></p> <ul style="list-style-type: none"> <li>● 暑熱や寒さ、湿度など <input type="checkbox"/> (any weather/climate)</li> <li>● 呼吸が速く、心拍数が速い <input type="checkbox"/> (fast breathing/ increased heart rate)</li> <li>● 嘔吐や下痢など <input type="checkbox"/> (vomiting/diarrhea)</li> <li>● 過度に暴れる <input type="checkbox"/> (excessively gait)</li> <li>● 過度に興奮し暴れる <input type="checkbox"/> (excessively nervous and troubling)</li> <li>● 過度に暴れるなど <input type="checkbox"/> (excessively nervous and troubling)</li> <li>● 過度に暴れるなど <input type="checkbox"/> (excessively nervous and troubling)</li> <li>● 過度に暴れるなど <input type="checkbox"/> (excessively nervous and troubling)</li> </ul>			
<p>7. 運送動物は、健康状態に問題がない。  <b>The animal(s) of this consignment is (are) in proper condition for carriage by air.</b></p> <p>健康に不安な状況にある動物、ストレスや過度の運動による健康上のリスクを負い、健康被害が生じる可能性がある。  <b>You may get any harm susceptible to stress and transportation disorders, causing health problem, if any of the following conditions apply:</b></p> <ul style="list-style-type: none"> <li>● 暑熱や寒さ、湿度など <input type="checkbox"/> (any weather/climate)</li> <li>● 呼吸が速く、心拍数が速い <input type="checkbox"/> (fast breathing/ increased heart rate)</li> <li>● 嘔吐や下痢など <input type="checkbox"/> (vomiting/diarrhea)</li> <li>● 過度に暴れる <input type="checkbox"/> (excessively gait)</li> <li>● 過度に興奮し暴れる <input type="checkbox"/> (excessively nervous and troubling)</li> <li>● 過度に暴れるなど <input type="checkbox"/> (excessively nervous and troubling)</li> <li>● 過度に暴れるなど <input type="checkbox"/> (excessively nervous and troubling)</li> <li>● 過度に暴れるなど <input type="checkbox"/> (excessively nervous and troubling)</li> </ul>			
<p>8. 運送動物は、健康状態に問題がない。  <b>The animal(s) of this consignment is (are) in proper condition for carriage by air.</b></p> <p>健康に不安な状況にある動物、ストレスや過度の運動による健康上のリスクを負い、健康被害が生じる可能性がある。  <b>You may get any harm susceptible to stress and transportation disorders, causing health problem, if any of the following conditions apply:</b></p> <ul style="list-style-type: none"> <li>● 暑熱や寒さ、湿度など <input type="checkbox"/> (any weather/climate)</li> <li>● 呼吸が速く、心拍数が速い <input type="checkbox"/> (fast breathing/ increased heart rate)</li> <li>● 嘔吐や下痢など <input type="checkbox"/> (vomiting/diarrhea)</li> <li>● 過度に暴れる <input type="checkbox"/> (excessively gait)</li> <li>● 過度に興奮し暴れる <input type="checkbox"/> (excessively nervous and troubling)</li> <li>● 過度に暴れるなど <input type="checkbox"/> (excessively nervous and troubling)</li> <li>● 過度に暴れるなど <input type="checkbox"/> (excessively nervous and troubling)</li> <li>● 過度に暴れるなど <input type="checkbox"/> (excessively nervous and troubling)</li> </ul>			
<p>9. 運送動物は、健康状態に問題がない。  <b>The animal(s) of this consignment is (are) in proper condition for carriage by air.</b></p> <p>健康に不安な状況にある動物、ストレスや過度の運動による健康上のリスクを負い、健康被害が生じる可能性がある。  <b>You may get any harm susceptible to stress and transportation disorders, causing health problem, if any of the following conditions apply:</b></p> <ul style="list-style-type: none"> <li>● 暑熱や寒さ、湿度など <input type="checkbox"/> (any weather/climate)</li> <li>● 呼吸が速く、心拍数が速い <input type="checkbox"/> (fast breathing/ increased heart rate)</li> <li>● 嘔吐や下痢など <input type="checkbox"/> (vomiting/diarrhea)</li> <li>● 過度に暴れる <input type="checkbox"/> (excessively gait)</li> <li>● 過度に興奮し暴れる <input type="checkbox"/> (excessively nervous and troubling)</li> <li>● 過度に暴れるなど <input type="checkbox"/> (excessively nervous and troubling)</li> <li>● 過度に暴れるなど <input type="checkbox"/> (excessively nervous and troubling)</li> <li>● 過度に暴れるなど <input type="checkbox"/> (excessively nervous and troubling)</li> </ul>			
<p>10. 運送動物は、健康状態に問題がない。  <b>The animal(s) of this consignment is (are) in proper condition for carriage by air.</b></p> <p>健康に不安な状況にある動物、ストレスや過度の運動による健康上のリスクを負い、健康被害が生じる可能性がある。  <b>You may get any harm susceptible to stress and transportation disorders, causing health problem, if any of the following conditions apply:</b></p> <ul style="list-style-type: none"> <li>● 暑熱や寒さ、湿度など <input type="checkbox"/> (any weather/climate)</li> <li>● 呼吸が速く、心拍数が速い <input type="checkbox"/> (fast breathing/ increased heart rate)</li> <li>● 嘔吐や下痢など <input type="checkbox"/> (vomiting/diarrhea)</li> <li>● 過度に暴れる <input type="checkbox"/> (excessively gait)</li> <li>● 過度に興奮し暴れる <input type="checkbox"/> (excessively nervous and troubling)</li> <li>● 過度に暴れるなど <input type="checkbox"/> (excessively nervous and troubling)</li> <li>● 過度に暴れるなど <input type="checkbox"/> (excessively nervous and troubling)</li> <li>● 過度に暴れるなど <input type="checkbox"/> (excessively nervous and troubling)</li> </ul>			
<p>11. 運送動物は、健康状態に問題がない。  <b>The animal(s) of this consignment is (are) in proper condition for carriage by air.</b></p> <p>健康に不安な状況にある動物、ストレスや過度の運動による健康上のリスクを負い、健康被害が生じる可能性がある。  <b>You may get any harm susceptible to stress and transportation disorders, causing health problem, if any of the following conditions apply:</b></p> <ul style="list-style-type: none"> <li>● 暑熱や寒さ、湿度など <input type="checkbox"/> (any weather/climate)</li> <li>● 呼吸が速く、心拍数が速い <input type="checkbox"/> (fast breathing/ increased heart rate)</li> <li>● 嘔吐や下痢など <input type="checkbox"/> (vomiting/diarrhea)</li> <li>● 過度に暴れる <input type="checkbox"/> (excessively gait)</li> <li>● 過度に興奮し暴れる <input type="checkbox"/> (excessively nervous and troubling)</li> <li>● 過度に暴れるなど <input type="checkbox"/> (excessively nervous and troubling)</li> <li>● 過度に暴れるなど <input type="checkbox"/> (excessively nervous and troubling)</li> <li>● 過度に暴れるなど <input type="checkbox"/> (excessively nervous and troubling)</li> </ul>			
<p>12. 運送動物は、健康状態に問題がない。  <b>The animal(s) of this consignment is (are) in proper condition for carriage by air.</b></p> <p>健康に不安な状況にある動物、ストレスや過度の運動による健康上のリスクを負い、健康被害が生じる可能性がある。  <b>You may get any harm susceptible to stress and transportation disorders, causing health problem, if any of the following conditions apply:</b></p> <ul style="list-style-type: none"> <li>● 暑熱や寒さ、湿度など <input type="checkbox"/> (any weather/climate)</li> <li>● 呼吸が速く、心拍数が速い <input type="checkbox"/> (fast breathing/ increased heart rate)</li> <li>● 嘔吐や下痢など <input type="checkbox"/> (vomiting/diarrhea)</li> <li>● 過度に暴れる <input type="checkbox"/> (excessively gait)</li> <li>● 過度に興奮し暴れる <input type="checkbox"/> (excessively nervous and troubling)</li> <li>● 過度に暴れるなど <input type="checkbox"/> (excessively nervous and troubling)</li> <li>● 過度に暴れるなど <input type="checkbox"/> (excessively nervous and troubling)</li> <li>● 過度に暴れるなど <input type="checkbox"/> (excessively nervous and troubling)</li> </ul>			
<p>13. 運送動物は、健康状態に問題がない。  <b>The animal(s) of this consignment is (are) in proper condition for carriage by air.</b></p> <p>健康に不安な状況にある動物、ストレスや過度の運動による健康上のリスクを負い、健康被害が生じる可能性がある。  <b>You may get any harm susceptible to stress and transportation disorders, causing health problem, if any of the following conditions apply:</b></p> <ul style="list-style-type: none"> <li>● 暑熱や寒さ、湿度など <input type="checkbox"/> (any weather/climate)</li> <li>● 呼吸が速く、心拍数が速い <input type="checkbox"/> (fast breathing/ increased heart rate)</li> <li>● 嘔吐や下痢など <input type="checkbox"/> (vomiting/diarrhea)</li> <li>● 過度に暴れる <input type="checkbox"/> (excessively gait)</li> <li>● 過度に興奮し暴れる <input type="checkbox"/> (excessively nervous and troubling)</li> <li>● 過度に暴れるなど <input type="checkbox"/> (excessively nervous and troubling)</li> <li>● 過度に暴れるなど <input type="checkbox"/> (excessively nervous and troubling)</li> <li>● 過度に暴れるなど <input type="checkbox"/> (excessively nervous and troubling)</li> </ul>			
<p>14. 運送動物は、健康状態に問題がない。  <b>The animal(s) of this consignment is (are) in proper condition for carriage by air.</b></p> <p>健康に不安な状況にある動物、ストレスや過度の運動による健康上のリスクを負い、健康被害が生じる可能性がある。  <b>You may get any harm susceptible to stress and transportation disorders, causing health problem, if any of the following conditions apply:</b></p> <ul style="list-style-type: none"> <li>● 暑熱や寒さ、湿度など <input type="checkbox"/> (any weather/climate)</li> <li>● 呼吸が速く、心拍数が速い </li></ul>			

#### 4. PDF を印刷します

ダウンロードした PDF を印刷します。



荷送人は航空会社に搬入する  
際に印刷する必要はありません。

第 2 章 目的別操作手順	2 - 1 1 運送状を印刷する	P. 1
---------------	------------------	------

## 2 - 1 1 運送状を印刷する

本章では運送状の印刷手順を説明します。本章は以下で構成されています。

項番	名称	ページ
2 - 1 1 - 1	運送状を印刷する	P. 2～

## 2-11-1 運送状を印刷する

本章では登録済みの eAWB 情報を PDF 印刷する手順を説明します。



## 1. メインメニューから eAWB 登録画面へ遷移します

ANA FLY CARGO! にログインし、メインメニューより印刷したい eAWB の eAWB 登録画面へ遷移します。



eAWB 登録画面への遷移方法は本マニュアル「2-5 登録した予約/eAWB 情報を照会する」を参照願います。



## 2. 「AWB 券印刷」を押下します。

前項 1. を実行すると該当の eAWB 登録画面が表示される。上部右下の「AWB 券印刷」を押下します。



AWB 券印刷は予約作成してから 3 ヶ月間実施することができます。



印刷時点で登録されている情報のみ出力されます。印刷した AWB 券とデータに齟齬がある場合はデータを正といたします。



運送状コピーの新フォーマットは、IATA(国際航空協会)推奨規格となっています。



第 2 章 目的別操作手順	2 - 1 2 コンテナタグ／宛先ラベルを印刷する	P. 1
---------------	---------------------------	------

## 2 - 1 2 コンテナタグ／宛先ラベルを印刷する

本章ではコンテナタグ／宛先ラベルを PDF 印刷する手順を説明します。

項番	名称	ページ
2 - 1 2 - 1	コンテナタグ／宛先ラベルを PDF 印刷する	P. 2 ~

## 2-12-1 コンテナタグ/宛先ラベルを印刷する

本項ではコンテナタグ/宛先ラベルを PDF 印刷する手順を説明します。

2-12-1 コンテナタグ/宛名ラベルを印刷する  
引渡証を印刷する

## 1. メインメニューから eAWB 登録画面へ遷移します

ANA FLY CARGO! にログインし、メインメニューより印刷したい eAWB の eAWB 登録画面へ遷移します。



eAWB 登録画面への移行方法は本マニュアル「2-5 登録した予約/eAWB 情報を照会する」を参照願います。

## 2. 「タグ・ラベルをダウンロード」を押下します

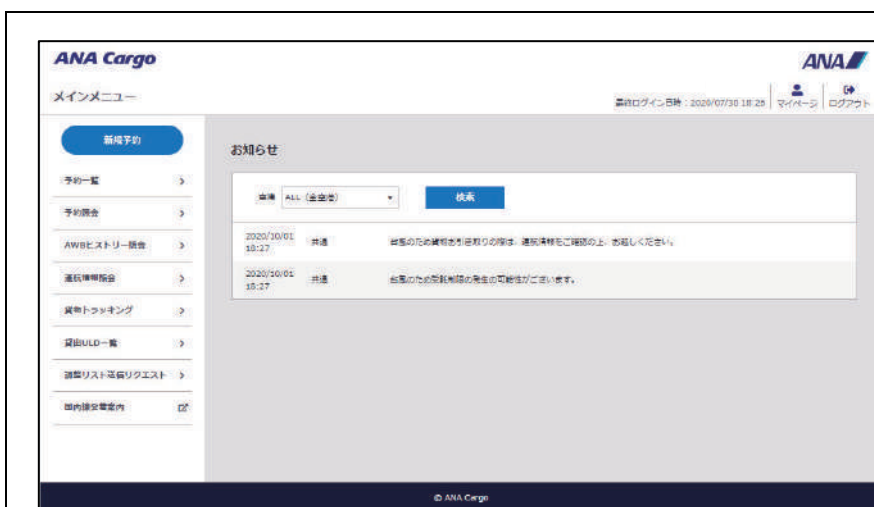
前項 1. を実行すると該当の eAWB 登録画面が表示される。画面上部中央の「タグ・ラベルをダウンロード」ボタンを押下します。



「タグ・ラベルをダウンロード」ボタンは、eAWB 登録完了後から受託完了までの間のみ表示されます。(ボタン非表示の場合はタグ・ラベルのダウンロードはできません)



予約形態がコンテナ予約の場合はコンテナタグ、バラ予約の場合は宛先ラベルが自動的にダウンロードされます。



## 宛先ラベル サンプル

AWB NO ANA-0000 8186 -0		PCS 1/4	
1st FLT NH0661 02AUG	VIA① NGS	VIA②	DST NGS
SPR 金田太郎	CNE 空野花子	PRD STD DLV 空港止	
RMKS			

AWB NO ANA-0000 8186 -0		PCS 2/4	
1st FLT NH0661 02AUG	VIA① NGS	VIA②	DST NGS
SPR 金田太郎	CNE 空野花子	PRD STD DLV 空港止	
RMKS			

AWB NO ANA-0000 8186 -0		PCS 3/4	
1st FLT NH0661 02AUG	VIA① NGS	VIA②	DST NGS
SPR 金田太郎	CNE 空野花子	PRD STD DLV 空港止	
RMKS			

AWB NO ANA-0000 8186 -0		PCS 4/4	
1st FLT NH0661 02AUG	VIA① NGS	VIA②	DST NGS
SPR 金田太郎	CNE 空野花子	PRD STD DLV 空港止	
RMKS			


3. PDF イメージが現れたら、「ファイル」>「印刷」を選択するか、ツールバーの印刷のアイコンをクリックします。




コンテナタグは A4 台紙印字設定になっています。(印字範囲は 1/2)

宛先ラベルは A5 台紙印字設定になっています。(貨物 4 個分)

## コンテナタグ サンプル

				ULD ID <b>DKN47875NH</b>	
1st FLT <b>NH0056</b> 05AUG		VIA① HND	VIA②	DST HND	
SPR <b>XXX</b> 空野航空輸送千歳支店		CNE <b>XXX</b> 空野航空輸送東京支店			
AWB NO <b>ANA-00006510-0</b>		PCS <b>1/1</b>		PRD <b>BA</b>	
DG <b>UN1845-0</b>					
RMKS					



第 2 章 目的別操作手順	2 - 1 3 受領証を印刷する	P. 1
---------------	------------------	------

## 2 - 1 3 受領証を印刷する

本章では受領証の印刷手順を説明します。本章は以下で構成されています。

項番	名称	ページ
2 - 1 3 - 1	受領証を印刷する	P. 2～

## 2-13-1 受領証を印刷する

本章では受領証を印刷する手順を説明します。



## 1. メインメニューから eAWB 登録画面へ遷移します

ANA FLY CARGO! にログインし、メインメニューより印刷したい受領証の eAWB 登録画面へ遷移します。



eAWB 登録画面への遷移方法は本マニュアル「2-5 登録した予約/eAWB 情報を照会する」を参照願います。




## 2. 「受領証印刷」を押下します

前項 1. を実行すると該当の eAWB 登録画面が表示される。画面上部右下の「受領証印刷」ボタンを押下します。



「受領証印刷」ボタンは該当 AWB 貨物全量が受託完了してから 3 ヶ月間印刷することが可能です。



## 3. PDF イメージが現れたら、「ファイル」&gt;「印刷」を選択するか、ツールバーの印刷のアイコンをクリックします。

第 2 章 目的別操作手順	2 - 1 4 引渡証を印刷する	P. 1
---------------	------------------	------

## 2 - 1 4 引渡証を印刷する

本章では引渡証を印刷する手順を説明します。

項番	名称	ページ
2 - 1 4 - 1	引渡証を印刷する	P. 2 ~

本章では引渡証を印刷する手順を説明します。



### 1. メインメニューから eAWB 登録画面へ遷移します。

ANA FLY CARGO! にログインし、メインメニューより印刷したい引渡証の eAWB 登録画面へ遷移します。



eAWB 登録画面への遷移方法は本マニュアル「2-5 登録した予約/eAWB 情報を照会する」を参照願います。



### 2. 「引渡証印刷」を押下します

前項 1. を実行すると該当の eAWB 登録画面が表示される。画面上部右下の「引渡証印刷」ボタンを押下します。



「引渡証印刷」ボタンは該当 AWB 貨物全量が引渡完了してから3ヶ月間印刷することができます。

貨物引渡証  
CARGO DELIVERY RECEIPT

ANA Cargo

AWB 番号: ANA-12345678  
AWB 発行日時: 2020/07/01 19:00

出発地空港: HND (羽田)  
到着地空港: FUK (福岡)

機名: NH1772/NH430/NH2272/NH430  
機体登録: 2018/07/01 出発予定時刻: 19:30 到着予定時刻: 21:20  
機体: KDA(機体) 機体2: UBA(機体) 機体3: NYD(機体)

タグ・ラベルをダウンロード

AWB No 運送状番号	PCS 個数	WT 実重量	ORIGIN 発地	ULD NO ULD番号	REMARKS 備考
ANA-0000-0209	3	15.0	福岡		TD.157

### 3. PDF イメージが現れたら、「ファイル」>「印刷」を選択するか、ツールバーの印刷のアイコンをクリックします

第 2 章 目的別操作手順	2 - 1 5 運航情報を照会する	P. 1
---------------	-------------------	------

## 2 - 1 5 運航情報を照会する

本章では運航情報を照会する手順を説明します。本章は以下で構成されています。

項番	名称	ページ
2 - 1 5 - 1	便名を指定して運航情報を照会する	P. 2 ~
2 - 1 5 - 2	路線を指定して運航情報を照会する	P. 3 ~

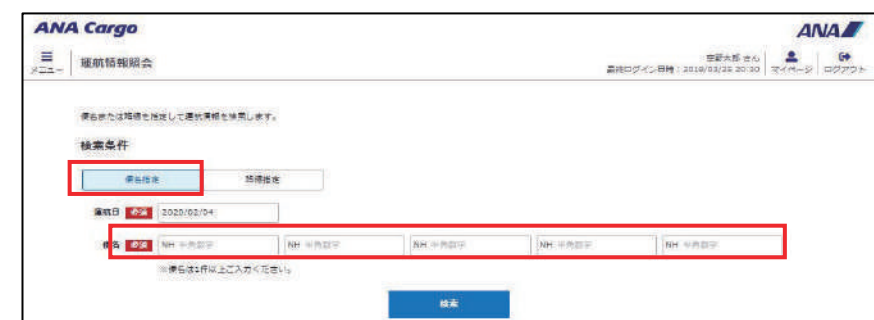
## 2-15-1 便名を指定して運航情報を照会する

本項では便名(便番号、便日付)を指定して運航情報を照会する手順を説明します。



## 1. メインメニューから「運航情報照会」を選択します

ANA FLY CARGO!にログイン後、メインメニューより「運航情報照会」を選択します。



## 2. 検索条件を入力し「検索ボタン」を押下します

前項 1.を実行すると運航情報照会の検索条件入力画面に遷移します。必須項目(「運航日」「便名」)を入力し、「検索」ボタンを押下します。



運航日は検索実施日の前月・当月・翌月まで入力できます。



便名は同時に5つまで検索することができます。

検索結果  
2020/02/04 10:03時点





ステータス	便名	機種	出発空港	到着空港	スケジュール 出発時刻	到着時刻	出発時刻	到着時刻	備考
到着	NH8557	773	HND (羽田)	OMI (大蔵橋代)	00:00	00:30	00:00	00:30	※航空貨物をお取り取りして お送りません。
到着	NH8557	773	HND (羽田)	OMI (大蔵橋代)	01:00	01:30	01:00	01:30	
到着	NH8557	773	HND (羽田)	OMI (大蔵橋代)	02:00	02:30	02:00	02:30	
到着	NH8557	773	HND (羽田)	OMI (大蔵橋代)	03:00	03:30	03:00	03:30	
到着	NH8557	773	HND (羽田)	OMI (大蔵橋代)	04:00	04:30	04:00	04:30	
到着	NH8557	773	HND (羽田)	OMI (大蔵橋代)	05:00	05:30	05:00	05:30	
到着	NH8557	773	HND (羽田)	OMI (大蔵橋代)	06:00	06:30	06:00	06:30	※航空貨物をお取り取りして お送りません。
出発	NH8557	773	HND (羽田)	OMI (大蔵橋代)	07:00	07:30	07:00	07:30	
欠航	NH8557	773	HND (羽田)	OMI (大蔵橋代)	08:00	08:30	08:00	08:30	

## 3. 検索結果が表示されます

前項 2.を実行すると検索条件に入力した便の運航情報が表示されます。

## 2-15-2 路線指定で運航情報を照会する

路線指定で運航情報を照会する際の手順を説明する。

	<p><b>1. メニューを選択します</b></p> <p>メインメニューより「<b>運航情報照会</b>」を選択します。</p>
	<p><b>2. 「路線指定」を選択します</b></p> <p>検索条件画面に必須項目(「運航日」、「出発空港」「到着空港」の両方もしくはいずれか)を入力し、「<b>検索</b>」ボタンを押下します。</p> <p> <b>運航日は検索実施日の前月・当月・翌月まで入力できます。</b></p>
	<p><b>3. 検索結果が表示されます</b></p> <p>前項 2.を実行すると検索条件に入力した便の運航情報が表示されます。</p>



第 2 章 目的別操作手順	2 - 1 6 貨物の動態情報を照会する	P. 1
---------------	----------------------	------

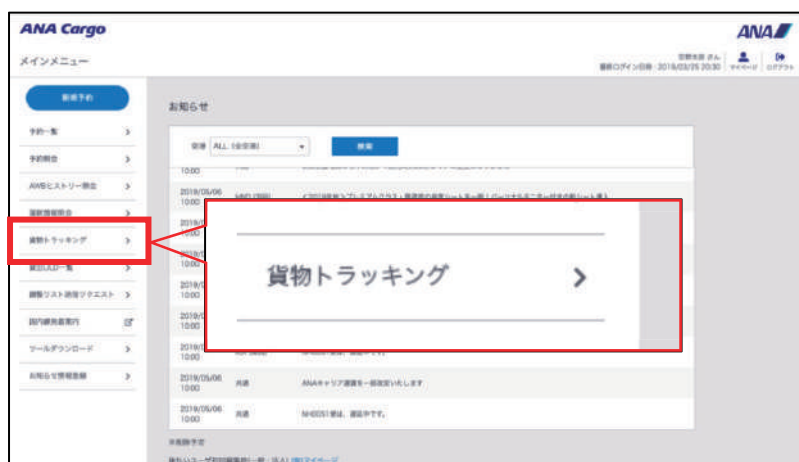
## 2 - 1 6 貨物の動態情報を照会する

本章は貨物の動態情報を照会する手順を説明します。

項番	名称	ページ
2 - 1 6 - 1	貨物の動態情報を照会する	P. 2 ~

## 2-16-1 貨物の動態情報を照会する

本項では貨物の動態情報を照会する手順を説明します。



### 1. ANACargo HP リンクもしくはメインメニューから「貨物トラッキング」を選択します

ANA FLY CARGO!にログインし、メインメニューより「貨物トラッキング」を選択します。



「貨物トラッキング」はアカウントを持たないユーザでもご利用できます。



### 2. AWB 番号を入力し「検索」ボタンを押下します

照会したAWB 番号を入力して「検索」ボタンを押下します。



選択できるAWB プリフィックスは下記のみとなります。  
「ANA」、「ADO」、「SNA」、「SFJ」、「205」、「933」、「SSS」、「SSK」



表示可能な動態情報範囲は、日本国内のANA 便運航範囲のみとなります。

ANA Cargo 貨物トラッキング

AWB番号を入力すると輸送状況も確認いただけます。

検索条件  
AWB番号: ANA 12345678

検索

検索結果

AWB番号	日付	時刻	空港	ステータス	備考
ANA-12345678	2021/03/02	07:15	千歳	受託済	NH10052
	2021/03/02	08:30	千歳	出発済	
	2021/03/02	10:05	羽田	到着済	
	2021/03/02	11:00	羽田	引渡済	

AWB番号: ANA-12345678  
出発空港: 千歳 到着空港: 羽田  
運航予定日: 2021/03/02  
予約番号: NH10052  
荷役数: 10箱  
荷重量: 25kg  
※第1画面のみ表示しております。

## 【分割券が発生している AWB の場合】

AWB番号  
ADO-12345678-0

出発空港 到着空港  
羽田 那覇

運航予定日: 2018/12/01  
予約番号: NH40147  
荷役数: 1  
荷重量: 100.0kg  
※第1画面のみ表示しております。

日付	時刻	空港	ステータス	備考
2018/11/20	15:00	羽田	受託済	

AWB番号  
ADO-12345678-1

出発空港 到着空港  
羽田 那覇

運航予定日: 2018/12/01  
予約番号: NH40147  
荷役数: 1  
荷重量: 100.0kg  
※第1画面のみ表示しております。

日付	時刻	空港	ステータス	備考
2018/11/20	15:00	羽田	受託済	
2018/12/01	20:00	羽田	出発済	附Q147

AWB番号  
ADO-12345678-2

出発空港 到着空港  
羽田 那覇

運航予定日: 2018/12/01  
予約番号: NH40147  
荷役数: 1  
荷重量: 100.0kg  
※第1画面のみ表示しております。

日付	時刻	空港	ステータス	備考
2018/11/20	15:00	羽田	受託済	
2018/12/01	20:00	羽田	出発済	附Q147
2018/12/01	21:00	那覇	到着済	

## 3. 対象 AWB の最新動態情報が表示されます

検索条件で入力した AWB の最新動態情報が画面下部に表示されます。



表示される便情報は全て搭載便が表示されます。



ステータスは以下の AWB 貨物ステータスを表示します。

- ・ 受託済
- ・ 出発済
- ・ 到着済
- ・ 引渡済



分割券が発生している場合は全ての分割券情報が表示されます。

第 2 章 目的別操作手順	2 - 1 7 予約／eAWB 情報の更新履歴を照会する	P. 1
---------------	------------------------------	------

## 2 - 1 7 予約/eAWB 情報の更新履歴を照会する

本章は「ANA FLY CARGO!!」で登録・更新を行なった予約/eAWB 情報の更新履歴を照会する手順を説明します。

項番	名称	ページ
2 - 1 7 - 1	予約/eAWB 情報の更新履歴を照会する	P. 2～

## 2-17-1 予約/eAWB 情報の更新履歴を照会する

登録・更新を行なった予約/eAWB 情報の更新履歴を照会する手順を説明します。



## 1. メインメニューから「AWB履歴照会」を選択します

ANA FLY CARGO!にログインし、メインメニューより「AWB履歴照会」を選択します。



## 2. AWB 番号を入力し「検索」ボタンを押下します

照会したいAWB 番号を入力して「検索」ボタンを押下します。



選択できる AWB プリフィックスは以下のみとなります。

ANA,ADO,SNA,SFJ,ORC,  
205,933,SSS,SSK



第 2 章 目的別操作手順	2 - 1 8 借受中の ULD 一覧を照会する	P. 1
---------------	--------------------------	------

## 2 - 1 8 借受中の ULD 一覧を照会する

本章では ANA より借受中の ULD 一覧を照会する手順を説明します。

項番	名称	ページ
2 - 1 8 - 1	借受中の ULD 一覧を照会する	P. 2 ~



## 2-18-1 借受中のULD一覧を照会する

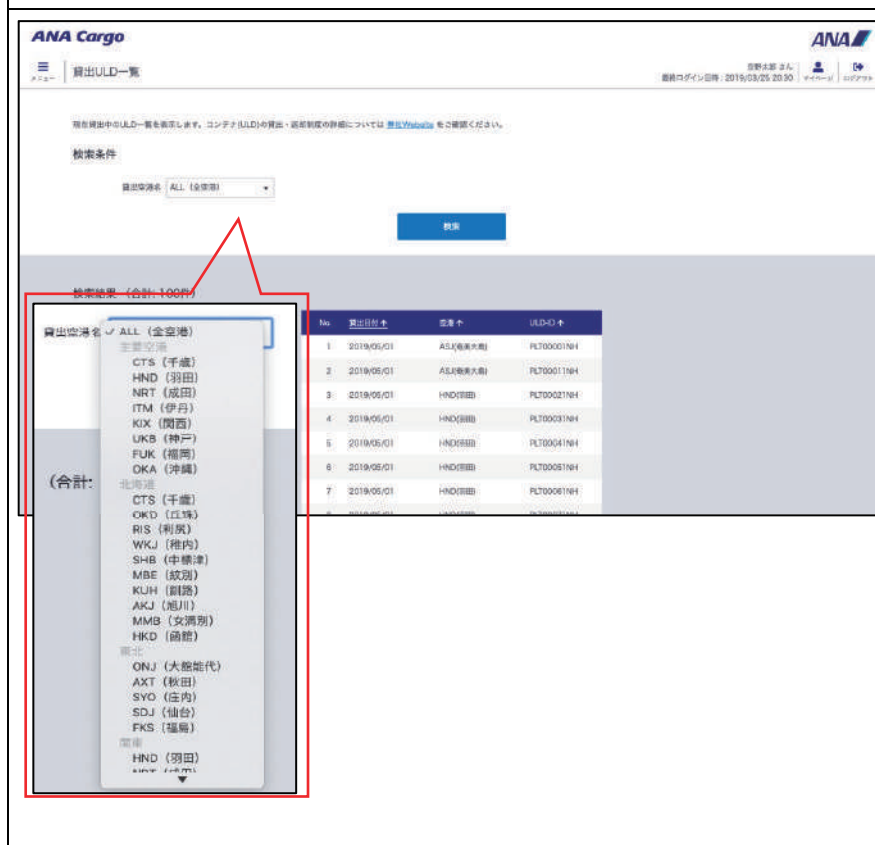
本項ではANAより借受中のULD一覧を照会する手順を説明します。

2-18-1 借受中のULD一覧を照会する



## 1. メインメニューから「貸出 ULD 一覧」を選択します

ANA FLY CARGO!にログインし、メインメニューより「貸出 ULD 一覧」を選択します。



## 2. 貸出空港名を選択し「検索」ボタンを押下します

検索条件の貸出空港名を選択し、「検索」ボタンを押下します。



基本表示は「ALL(全空港)」が選択されています。ログインユーザのアカウントに紐づく代理店が借り受けている全ての ULD が表示されます。なお、貸出日付の昇順で表示されます。



貸出日付、空港名、ULD-ID でソートを変更することが可能です。

第 2 章 目的別操作手順	2－19 調整リストの送信リクエストを行う	P. 1
---------------	-----------------------	------

**2－19 調整リストの送信リクエストを行う**

本章では調整リストの送信リクエストを行う手順を説明します。

項番	名称	ページ
2－19－1	調整リストの送信リクエストを行う	P. 2～

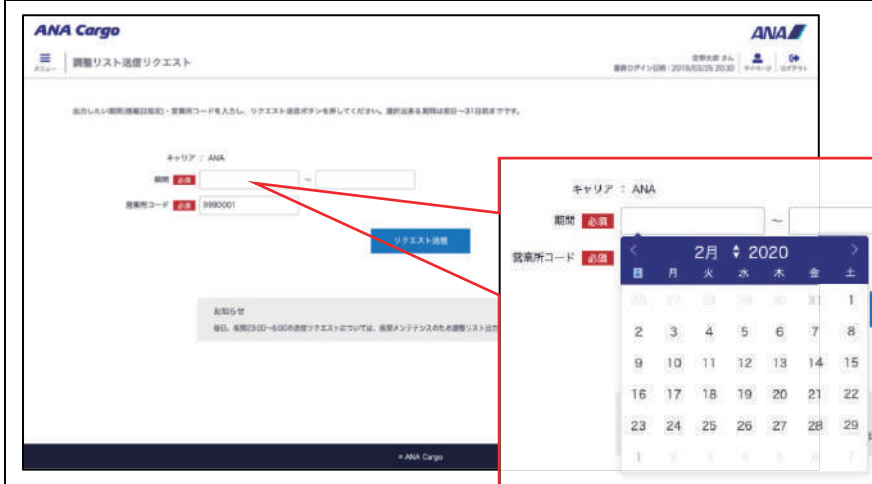
## 2-19-1 調整リストの送信リクエストを行う

本項では調整リストの送信リクエストを行う手順を説明します。



## 1. メインメニューから「調整リスト送信リクエスト」を選択します

ANA FLY CARGO!!にログインし、メインメニューより「調整リスト送信リクエスト」を選択します。

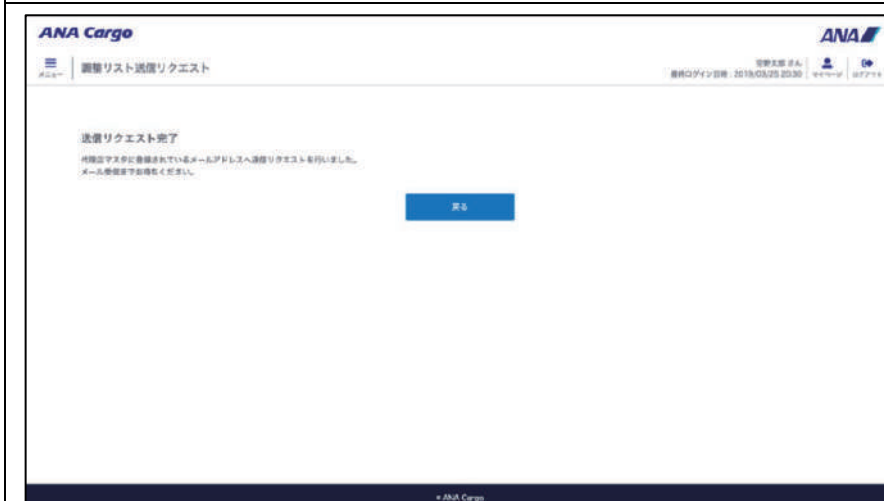


## 2. 条件を入力し「リクエスト送信」ボタンを押下します

出力する調整リクエストの対象期間、対象営業所コードを入力し「リクエスト送信」ボタンを押下します



期間は1ヶ月前から前日までの間で選択することが可能です。



## 3. 完了画面を確認します

調整リスト送信リクエスト完了の画面が表示されます。「戻る」ボタンを押下するか「メニュー」を選択します。

完了画面を確認後、リクエスト送信画面で入力した営業所コードについて、代理店マスタに登録されているメールアドレスに調整リストが送信されているかを確認します。



調整リスト送信リクエストは10分間隔でリクエストを処理しています。そのため調整リスト受信に最大10分掛かります。

第 2 章 目的別操作手順	2 - 2 0 貨物を引取済に更新する	P. 1
---------------	---------------------	------

## 2 - 2 0 貨物を引取済に更新する

本章は対面ではない貨物の引き取りを行った場合にステータスを引取済に更新する手順を説明します。

項番	名称	ページ
2 - 2 0 - 1	貨物を引取済に更新する	P. 2 ~

## 2-20-1 貨物を引取済に更新する

本項では貨物の引き取りを対面で行わなかった場合に ANA FLY CARGO! の予約一覧（到着リスト）にてステータスを引取済に更新する手順を説明します。

2-20 貨物を引取済に更新する  
2-20-1 貨物を引取済に更新する

## 1. 「予約一覧」を選択します

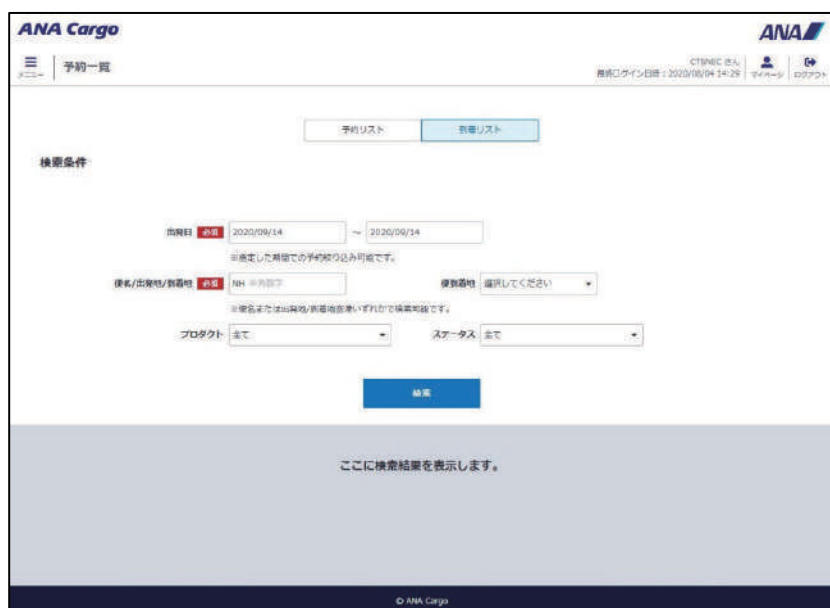
ANA FLY CARGO! にログインし、メインメニューから「予約一覧」を選択します。



## 2. 到着リストを選択して条件を入力します

前項 1. を実行すると予約一覧画面に遷移します。

「到着リスト」を選択して便名もしくは便到着地を入力し「検索」ボタンを押下します。



出発日: 2020/03/25 ~ 2020/03/25 検索条件: CTS プロダクト: 全て ステータス: 全て 検索結果: 27件 CSV出力

「搭載日/便」の末尾に“(アスタリスク)”が付いている予約は、搭載予定便の変更が生じております。今後の詳しい情報はメニューより「貨物トラッキング」をご参照下さい。

引き取り確定

引取	ステータス	AWB番号	プロダクト	搭載日/便	目的地	運送	予約形態	数量/重量	荷役人	荷役人	備考
受託済		ANA-00001591-5	FP: フリーセールプレミアム	2020/03/25 NH-0001	NRT (成田)	CTS (千歳)	バラ	999.99t / 999.99t 99.999.999.9Kg	ソラノ製薬会社	ソラノ製薬会社	荷物オプションあり 全角25文字入り す全角25文字入り す全角25文字
引渡済		ANA-00002880-2	FS: フリーセールスタンダード	2020/03/25 NH-0002	NRT (成田)	CTS (千歳)	コンテナ	99t 99.999.999.9Kg	ソラノ製薬会社	ソラノ製薬会社	
<input type="checkbox"/> 強制引渡済		ANA-00002724-7	VAL: 貴重品	2020/03/25 NH-0003	NRT (成田)	CTS (千歳)	コンテナ	1t 10.99t	ソラノ製薬会社	ソラノ製薬会社	
引渡済		ANA-00002136-8	VAL: 貴重品	2020/03/25 NH-0004	NRT (成田)	CTS (千歳)	バラ	25t / 10t 65.99t	ソラノ製薬会社	ソラノ製薬会社	荷物オプションあり
<input type="checkbox"/> 強制引渡済		ANA-00001837-8	VAL: 貴重品	2020/03/25 NH-0005	NRT (成田)	CTS (千歳)	コンテナ	1t 10.99t	ソラノ製薬会社	ソラノ製薬会社	荷物
引渡済		ANA-00002290-2	HUM: 液体運送	2020/03/25 NH-0006	NRT (成田)	CTS (千歳)	コンテナ	1t 10.99t	ソラノ製薬会社	ソラノ製薬会社	
<input type="checkbox"/> 強制引渡済		ANA-00001840-7	VAL: 貴重品	2020/03/25 NH-0007	NRT (成田)	CTS (千歳)	バラ	25t / 10t 65.99t	ソラノ製薬会社	ソラノ製薬会社	荷物オプションあり

### 3. 引取済に更新する貨物を選択します

検索結果から引取済に更新する貨物を選択し、「引取」欄に表示されているチェックボックスにチェックを入れます。



「引取」欄は到着リストにのみ表示されます。



チェックボックスはステータス欄が「強制引取済」になっている貨物にのみ表示されます。

出発日: 2020/03/25 ~ 2020/03/25 検索条件: CTS プロダクト: 全て ステータス: 全て 検索結果: 27件 CSV出力

「搭載日/便」の末尾に“(アスタリスク)”が付いている予約は、搭載予定便の変更が生じております。今後の詳しい情報はメニューより「貨物トラッキング」をご参照下さい。

引き取り確定

引取	ステータス	AWB番号	プロダクト	搭載日/便	目的地	運送	予約形態	数量/重量	荷役人	荷役人	備考
受託済		ANA-00001591-5	FP: フリーセールプレミアム	2020/03/25 NH-0001	NRT (成田)	CTS (千歳)	バラ	999.99t / 999.99t 99.999.999.9Kg	ソラノ製薬会社	ソラノ製薬会社	荷物オプションあり 全角25文字入り す全角25文字入り す全角25文字
引渡済		ANA-00002880-2	FS: フリーセールスタンダード	2020/03/25 NH-0002	NRT (成田)	CTS (千歳)	コンテナ	99t 99.999.999.9Kg	ソラノ製薬会社	ソラノ製薬会社	
<input checked="" type="checkbox"/> 強制引渡済		ANA-00002724-7	VAL: 貴重品	2020/03/25 NH-0003	NRT (成田)	CTS (千歳)	コンテナ	1t 10.99t	ソラノ製薬会社	ソラノ製薬会社	
引渡済		ANA-00002136-8	VAL: 貴重品	2020/03/25 NH-0004	NRT (成田)	CTS (千歳)	バラ	25t / 10t 65.99t	ソラノ製薬会社	ソラノ製薬会社	荷物オプションあり
<input type="checkbox"/> 強制引渡済		ANA-00001837-8	VAL: 貴重品	2020/03/25 NH-0005	NRT (成田)	CTS (千歳)	コンテナ	1t 10.99t	ソラノ製薬会社	ソラノ製薬会社	荷物
引渡済		ANA-00002290-2	HUM: 液体運送	2020/03/25 NH-0006	NRT (成田)	CTS (千歳)	コンテナ	1t 10.99t	ソラノ製薬会社	ソラノ製薬会社	
<input type="checkbox"/> 強制引渡済		ANA-00001840-7	VAL: 貴重品	2020/03/25 NH-0007	NRT (成田)	CTS (千歳)	バラ	25t / 10t 65.99t	ソラノ製薬会社	ソラノ製薬会社	荷物オプションあり

引き取り確定

引取	ステータス	AWB番号
受託済		ANA-00001591
引渡済		ANA-0000288
<input checked="" type="checkbox"/> 強制引渡済		ANA-0000272
引渡済		ANA-0000213

### 4. 引き取り確定ボタンを押下します。

「引き取り確定」ボタンを押下します。



チェックボックスにチェックが1件も入っていない場合は、「引き取り確定」ボタン押下することはできません。



## 5. 「引き取りを確定する」ボタンを押下します

チェックボックスを入れた件数が表示されたポップアップが表示されます。「引き取りを確定する」ボタンを押下します。



この操作は実施後に取り消すことはできません。



前項 4 のチェックボックスにチェックをしても、「引き取りを確定する」ボタンを押下しないと引き取り処理は確定されません。

2-20 貨物を引取済に更新する  
2-20-1 貨物を引取済に更新する

## 6. 引取が確定し引取済に更新されます

赤字で「引取を確定しました。」のメッセージが表示され、ステータスが「引取済」に更新されます。

